



Tarea 2

BISOFT-23

Portafolio Profesional

Estudiante:

María Graciela Méndez Rojas

Profesor: Francisco José Jiménez Bonilla

Febrero, 2024

Índice general

Índice general	1
Perfil profesional	2
Marca y slogan	2
Favicon web	3
Fuente web	4
Colores del portafolio web (regla 60-30-10)	5
Misión, visión y valores personales	5
Contacto	5
Espacios web digitales	5

Perfil profesional

Ingeniera de Software con experiencia en PL SQL y análisis de datos. Me caracterizo por ser empática, aprender rápido y estar siempre comprometida a dar mi máximo. Busco nuevos retos, añadir nuevas experiencias y crecer personal y profesionalmente.

Marca y slogan

Marca

En la figura 1 se observa el logotipo que será utilizado como marca personal en el portafolio web. Se define como logotipo, ya que es una representación de las iniciales del nombre “María Graciela Méndez Rojas”. La idea fue proyectar las iniciales de mi nombre de una manera disruptiva, con lo que quiero dar a entender que pienso diferente y que no me da miedo romper con los moldes y que estoy dispuesta a generar cambios. Quise darle énfasis a la letra “G” porque Graciela es el nombre con el que más personas me conocen. A continuación se detallan los colores hexadecimales del logo:

- Colores de las letras:
 - Gris claro: #b6b6b6
 - Gris intermedio: #727272
 - Gris oscuro: #605e5e
 - Violeta: #942a70

- Imagen
 - Negro #000000



Figura 1. Logotipo de la marca personal.

Slogan

El slogan debe cumplir la función de ser memorable y debe identificarse con la marca. Por tanto, en mi slogan quise destacar el liderazgo y valor que agrego a una empresa.

Slogan: Liderando con resultados contundentes.

Favicon web

En la figura 2, se muestra el favlcon que será utilizado en la página web del portafolio, el cual incluye dos iniciales de mi nombre y comparte similitud con el logotipo personal.



Figura 2. Favlcon de la marca personal.

Fuente web

En esta sección se detalla las fuentes web a utilizar y en la figura 3 se muestra un ejemplo visual.

- Títulos: familia ui-monospace (clase Tailwind font-mono)
 - h1: Clase Tailwind text-6xl
 - font-size: 3.75rem; /* 60px */
 - line-height: 1;
 - h2: Clase Tailwind text-5xl
 - font-size: 3rem; /* 48px */
 - line-height: 1;
 - h3: Clase Tailwind text-3xl
 - font-size: 1.875rem; /* 30px */
 - line-height: 2.25rem; /* 36px */
- Párrafo: familia ui-monospace (clase Tailwind font-mono)
 - p: Clase Tailwind text-base
 - font-size: 1rem; /* 16px */
 - line-height: 1.5rem; /* 24px */

Fuente para título h1
 Fuente para título h2
 Fuente para título h3
 Fuente para párrafos

Figura 3. Fuentes web para el portafolio web personal.

Colores del portafolio web (regla 60-30-10)

Se elige seguir el patrón 60-30-10 para el portafolio. A continuación se detalla la elección del color y su porcentaje respectivamente:

- Violeta: Proyecta elegancia y sabiduría.
- Celeste: Proyecta lealtad, integridad, confianza, progreso y profesionalismo.
- Gris claro: Proyecta autoridad y respeto.

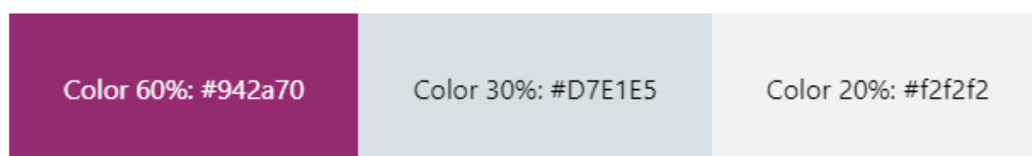


Figura 4. Composición de colores 60-30-10 para el portafolio.

Misión, visión y valores personales

Misión: Diseñar soluciones de negocio personalizadas para la obtención de información relevante y verídica de diversos procesos empresariales, con el fin de brindar informes automatizados que promuevan la mejora continua y agilidad de los procesos.

Visión: Ser una líder de equipos de profesionales a cargo del manejo de datos con soluciones tecnológicas con resultados contundentes.

Valores: Empatía, lealtad, liderazgo, integridad y perseverancia.

Contacto

Correo electrónico: gracielamendez@mgmr.co.cr

WhatsApp: Cuenta empresarial / 8445-15-47 / Graciela Méndez MGMR / descripción: Ingeniera de Software

Dirección web a futuro: gracielamendez_mgmr.co.cr

Espacios web digitales

Estos son los enlaces que serán utilizados dentro del portafolio:

- Azure DevOps
 - Enlace: <https://dev.azure.com/Proyecto-III>



Figura 5. Personalización de Azure DevOps con logotipo personal.

- LinkedIn
 - <https://www.linkedin.com/in/graciela-mendez/>

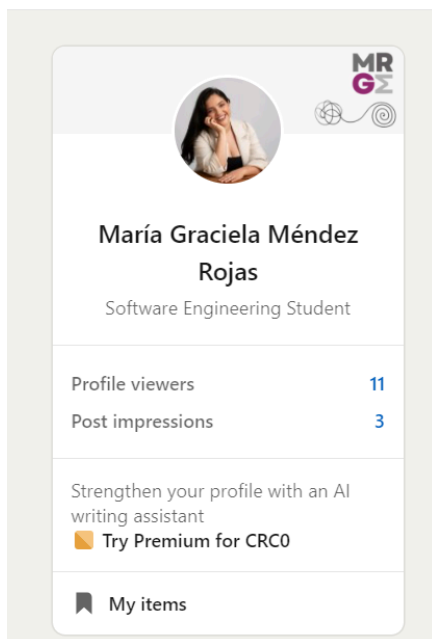


Figura 6. Personalización de LinkedIn con logotipo personal.

- Github

- <https://github.com/settings/profile>

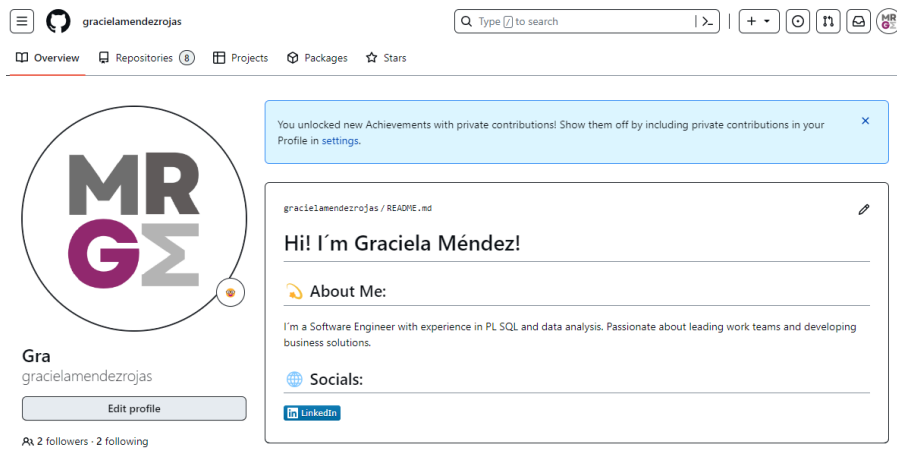


Figura 6. Personalización de GitHub con logotipo personal.