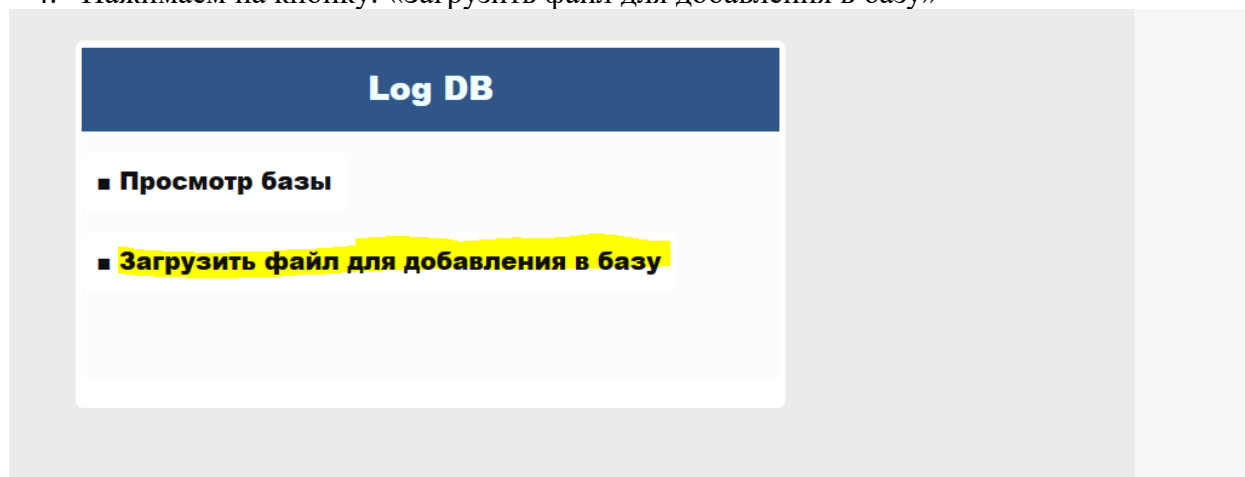


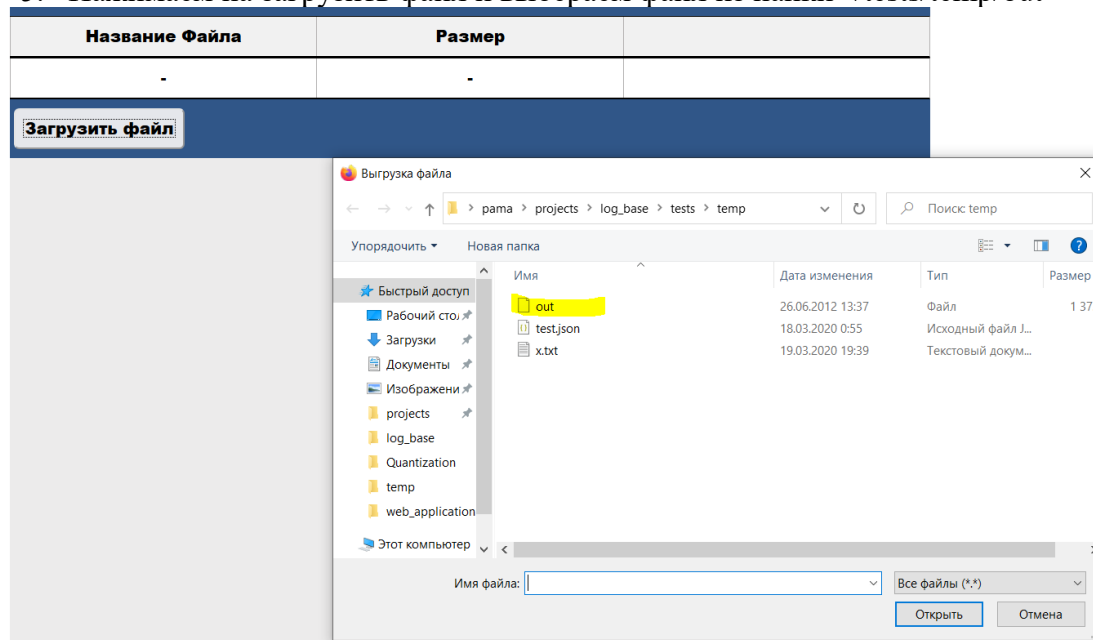
1. Разархивируем программу.
2. Запускаем файл run.bat

.git	20.03.2020 8:00	Папка с фай...
bd	17.03.2020 0:05	Папка с фай...
bin	18.03.2020 5:48	Папка с фай...
tests	17.03.2020 14:55	Папка с фай...
web_application	18.03.2020 5:24	Папка с фай...
app.pl	18.03.2020 15:27	Исходный ф...
config.pm	19.03.2020 16:43	Исходный ф...
run.bat	18.03.2020 15:06	Пакетный ф...

3. Открываем в браузере <http://localhost:8081/>
4. Нажимаем на кнопку: «Загрузить файл для добавления в базу»



5. Нажимаем на загрузить файл и выбираем файл из папки "/tests/temp/out"



6. Жмем отправить

Название Файла	Размер	
x.txt	352 Bytes	Удалить
Отправить		

7. Появится сообщение о том что записи добавлены

Обработано: 7418  
Добавлено: 7417  
Отклонено: 2584

Подробные сведения в консоли разработчика.


8. Возвращаемся на главную

Log DB		
Название Файла	Размер	
-	-	
Загрузить файл		

9. Переходим по кнопке «Просмотр базы»

Log DB	
■	Просмотр базы
■	Загрузить файл для добавления в базу

10. Поиск по записям в поле ID

Log DB		
<div>Поиск по записям</div> <div>  <input type="text" value="id"/> </div>		
int_id	created	str
1RwtJa-000 9RI-2d	2012-02-13 14:39:22	tpxmuwr@so mehost.ru H=mail.som ehost.com [84.154.13 4.45] P=es mtp S=1289 id=120213 442620.COM

Возможно записи не подгрузятся нужно будет обновить страничку