


Hướng dẫn sử dụng chi tiết

Cách chạy ứng dụng


- Đảm bảo máy của bạn đã được cài đặt *java*.
- Chạy file *run.bat* có sẵn.

Cách sử dụng chi tiết

1. Khu vực chính



- Phím *Home* (biểu tượng ) để chuyển về màn hình chính, là khu vực giải thích nghĩa của từ.

2. Khu vực phụ





- Phím *Google* (Biểu tượng ) để chuyển sang chế độ dịch từ với Google Translate.

3. Thanh tìm kiếm

Vị trí của thanh tìm kiếm ở góc trên của ứng dụng.

- *Show All Word* (Biểu tượng ): Hiện thị tất cả các từ Tiếng Anh trong từ điển.
- *Export*: Xuất dữ liệu từ điển ra file "DictionaryUpdated.txt".
- *Infomation* (Biểu tượng ): Thông tin tác giả và nguồn tham khảo khi cài đặt từ điển

4. Các thao tác

- *Phát âm* (Biểu tượng ): Phát âm theo tiếng Anh từ hiện thị trong khu vực chính. Tính năng này chỉ có thể sử dụng khi có kết nối internet.
- *Xóa* (biểu tượng ): Xóa từ đang hiển thị trong khu vực chính.
- *Thêm* (biểu tượng ): Thêm từ vào từ điển.
- *Sửa* (biểu tượng ): Sửa từ đang hiển thị trong khu vực chính


5. Hiện thị danh sách các từ gợi ý (Tra từ)

- Các từ được gợi ý hiển thị tại khu vực bên tay trái, mỗi khi nhập một ký tự trên khung tìm kiếm, danh sách sẽ thay đổi.

6. Cách thức tìm kiếm

- Nhập từ trong khung tìm kiếm, các từ gợi ý sẽ xuất hiện bên tay trái, sử dụng phím **DOWN** hoặc **UP** trên bàn phím để di chuyển ô được chọn trong danh sách. Bạn cũng có thể dùng chuột click trực tiếp vào ô từ trong danh sách, từ được chọn sẽ hiển thị nghĩa trên khu vực Chính.
-

English - Vietnamese Dictionary

- Khi đã tìm được từ cần tra, bấm **ENTER** hoặc click vào biểu tượng tìm kiếm (biểu tượng ).

Thực hiện: Invincible team.

Hoàng Bảo Long  *Nguyễn Thành Đạt*