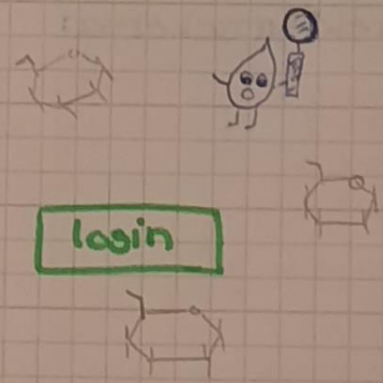


① **Glucose Tracker**

Login: user:

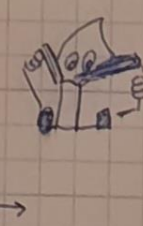
Passwort:



② **Verordnungen & Korrekturschema**

Tagebuch

Verlauf




③ **Verordnungen:**

	Name Produkt	Anz. Dosen / Tag
Basisinsulin:	<input type="text"/>	<input type="text"/>
Kurzzeitinsulin	<input type="text"/>	<input type="text"/>

Glucose-! von bis mmol/l

Richtwerte

 Bearbeiten

4

Korrekturschema:

Hypoglykämie:

Basisinsulin:

Kurzzeitinsulin:

Weitere Massnahmen:

Hyperglykämie:

Basisinsulin:

Kurzzeitinsulin:

Weitere Massnahmen:



Bearbeiten

5

Tagebuch:

Uhrzeit:

08:00

Glucose:

Wert

gemacht

Insulingabe

gemacht

Datum:

Tag / Monat / Jahr

Meldung zu Wert

Name Pr.

✓

12:00

Wert

✓

Name Pr.

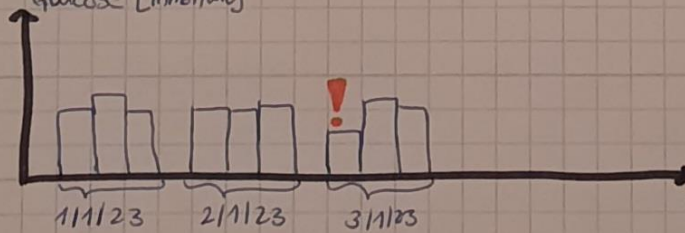
✓

Meldung zu Wert

6

Verlauf:

Glucose [mmol/l]



Übersicht von bis

Kinder Version?

