




















# Relatório de Progresso - WhatsApp Funnel

 Data: 25/01/2026

## Funcionalidades e Ajustes Realizados

-  Criação e estilização da página de planos/preços (cards START, PRO, SCALE)
-  Cards de planos com CTAs personalizadas e botões verdes (WhatsApp)
-  Espaçamento e ordem dos blocos ajustados na landing page
-  Remoção de duplicidades e seções desnecessárias na LP
-  Área de usuário no dashboard com botão de sair e botão "Assinar Plano" (com coroa )
-  Integração real Mercado Pago (checkout oficial, redirecionamento por plano)
-  Correção de erros de importação, diretiva 'use client' e SessionProvider
-  Página de pagamento dinâmica, recebendo o plano por parâmetro
-  Ajuste visual e funcional do fluxo de registro e login

## Integrações/Funções Faltantes

-  Webhook de confirmação de pagamento Mercado Pago (atualizar status do usuário após pagamento)
-  Bloqueio de funcionalidades para usuários sem assinatura ativa
-  Página de sucesso/erro de pagamento personalizada
-  Dashboard de administração para gerenciar assinaturas
-  E-mails automáticos de boas-vindas e cobrança
-  Integração com outros gateways (ex: Stripe, Pagar.me) [opcional]
-  Upload e exibição de comprovante Pix (caso queira Pix manual)
-  Página de perfil do usuário (alterar dados, plano, etc)
-  Testes automatizados de fluxo de pagamento

## Sugestões e Próximos Passos

- Implementar webhook Mercado Pago para ativar plano automaticamente após pagamento
- Criar página de sucesso/erro de pagamento com instruções claras
- Adicionar painel de administração para visualizar e gerenciar assinaturas
- Enviar e-mails automáticos para onboarding e cobrança
- Melhorar responsividade e UX mobile