

# SISTEMA DE CADASTRO DE TAREFAS (Task Manager)

Guilherme Araujo Santiago

Dezembro de 2018


# Sobre o sistema

- O Task Manager é um sistema simples e prático, para uso na organização diária de tarefas.


# Utilizando o sistema


- Inicialmente o sistema tem uma tela onde é possível fazer o login com o usuário já cadastrado, ou criar um novo usuário no link embaixo do formulário.

# Tela de login



Task Manager

 Login

 Senha

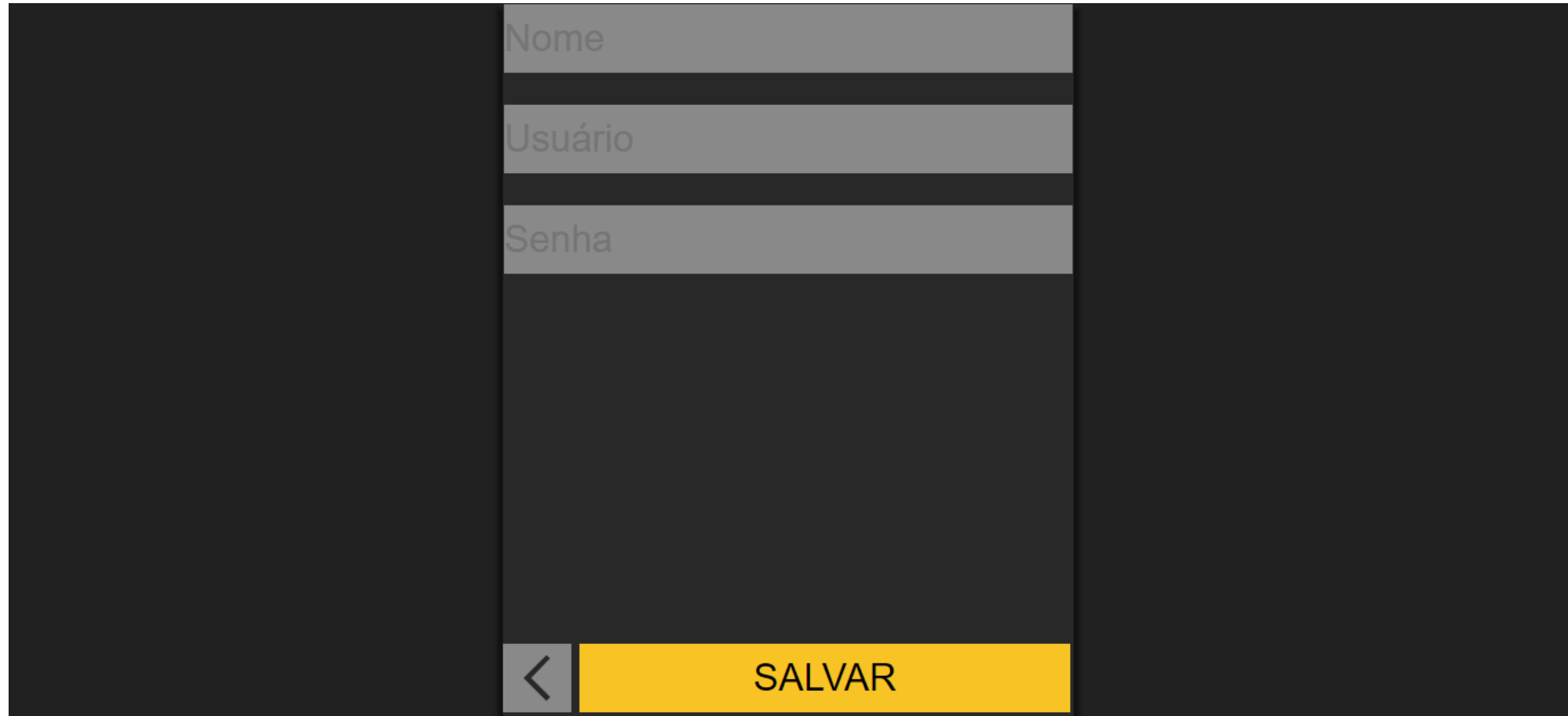
Login

[Crie uma nova conta aqui](#)

# Utilizando o sistema

- Clicando no link de nova conta, aparecerá um editor para adicionar o novo usuário que utilizará o sistema.

# Tela de cadastro de usuários



A user registration form UI mockup. The form is centered on a dark gray background. It consists of three input fields with light gray labels: 'Nome', 'Usuário', and 'Senha'. Below these fields is a large, empty dark gray rectangular area. At the bottom of the form, there is a navigation bar with a back arrow icon on the left and a yellow button labeled 'SALVAR' on the right.

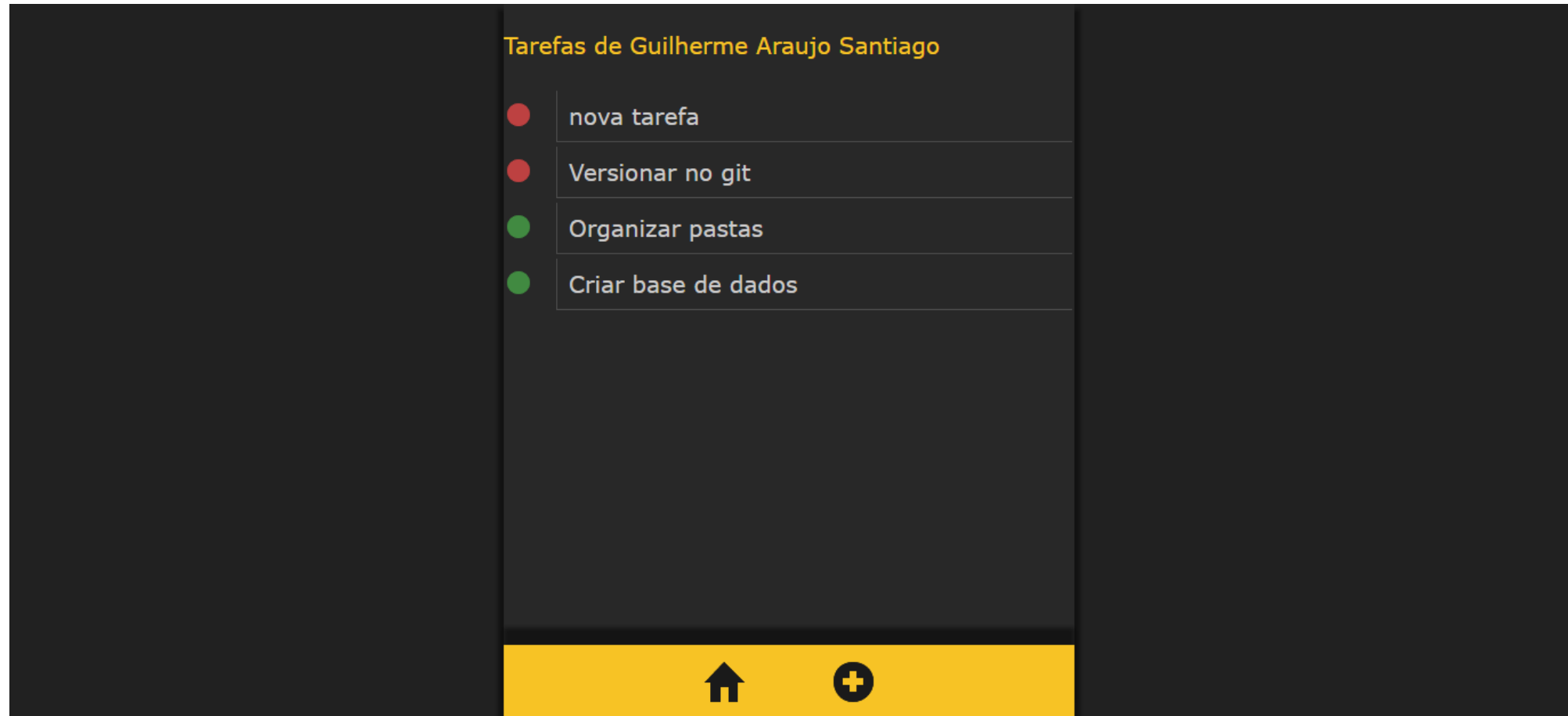
Nome
Usuário
Senha

< SALVAR

# Utilizando o sistema

- Logo após é possível logar no sistema com o novo usuário, e ver a lista de tarefas para este usuário, organizadas pela ordem pela conclusão da tarefa.
- OBS:
  - As tarefas concluídas tem o marcador verde.
  - As tarefas pendentes tem o marcador vermelho.
  - Ao clicar no marcador de status é possível mudar o status daquela tarefa.

# Tela de lista de tarefas





# Utilizando o sistema

- Clicando no botão  é possível adicionar uma nova tarefa.

# Tela de inclusão de nova tarefa



The image shows a mobile application interface for creating a new task. It features a dark gray background with a central form area. The form has a light gray header with the label 'Título' and a larger light gray body with the label 'Descrição'. At the bottom, there is a navigation bar with a back arrow icon on the left and a yellow button labeled 'SALVAR' on the right.

Título

Descrição

< SALVAR

# Utilizando o sistema

- Clicando em cima de uma tarefa já existente, é possível ver mais detalhes, trocar alguma informação ou excluir o registro.

# Tela de edição de tarefa

Criar base de dados

Criar banco de dados mysql

Concluído?  
☒


Criado em 10-12-2018 14:21:00  
Concluído em 10-12-2018 17:26:00

<

SALVAR

EXCLUIR

# Utilizando o sistema

- Clicando no botão  o usuário retornará para a página de login do sistema, e o usuário será deslogado.

# Ferramentas utilizadas

- XAMPP 7.2.12
- Apache 2.4.32
- phpMyAdmin 4.8.3
- PHP 7.2.12
- MySQL 5.0.12
- CakePHP 3.7

# Configurações do bando de dados

- Ler: README.md

# Referências

- <https://book.cakephp.org/3.0/pt/index.html>