

## Prueba - Mi Portafolio

- Lee la prueba completa antes de comenzar.
- La copia de código fuente será castigada con nota 0.
- La prueba consta de un tiempo estimado de 6 horas (2 sesiones presenciales), no se revisarán *commits* posteriores a la hora de entrega.
- Concentrarse en incluir la mayor cantidad de ítems funcionales posibles, comenzar por los más fáciles.
- Se puede utilizar: Google, StackOverflow, Blogs, materiales previos del curso, entre otros.
- Para aprobar se debe obtener al menos el 70% del puntaje total.
- Luego de terminar debes subir los cambios al repositorio remoto y añadir el link del repositorio a la sección correspondiente en la plataforma [empieza](#).

## Contexto

---

Construye un landing page, este será un portafolio web que integre todas los desafíos realizados anteriormente.

Puedes guiarte por la siguiente [maqueta](#):

## Requisitos generales

---

- El sitio web debe ser responsivo.
- Debe incluir una grilla.
- El sitio web debe estar construido usando la filosofía Mobile First.
- Se debe integrar a lo menos un servicio externo de formularios de contacto (Typeform).
- Se debe usar a lo menos 2 componentes de bootstrap que incluyan JavaScript. (Carousel, tooltips, entre otros).
- La página debe tener una barra de navegación con links que lleven a las diferentes secciones de la página web.
- Todas las páginas deben contener un footer que incluya íconos de redes sociales.
- Se deben usar 1 o 2 tipos diferentes de fuentes (En el caso de ser 1 tipo de fuente, contrastar esta con a lo menos un peso de fuente).

- Se deben usar a lo menos 3 tipos diferentes de componentes de bootstrap (excluyendo las componentes con JavaScript)
- La página debe tener titulares y subtítulos para las secciones.
- Se debe a lo menos 4 clases utilitarias de Bootstrap.

## Requisitos específicos

---

La página debe contener **6 secciones** que incluyan:

- Organización e indentado del código .
- Una barra de navegación fija en la parte superior de la pantalla, con links a diferentes secciones de tu página, haciendo un smooth scroll.
- Una sección en la que aparezca tu foto como fondo.
- Una sección el cual hagas una descripción sobre ti, que contenga un titular y dos párrafos (debe desaparecer en tamaños pequeños de pantalla).
- Una sección que incluya tu experiencia (si no tienes experiencia como desarrollador usa tus últimos dos puestos de trabajo para esta sección o en su defecto, tus estudios).
- Una sección donde aparezcan tus últimos trabajos realizados \*(Si aún no tienes alguno, utiliza los desafíos realizados en las sesiones presenciales. Las fotos se encuentran en el archivo **Assets - Prueba.zip**)\*.
- Una sección de formulario de contacto con Typeform.
- Una sección footer con links a tus redes sociales.

## Criterios de evaluación

---

- HTML (2 puntos):
  - Uso de div y sections (0.5 puntos).
  - Correcta organización del directorio del proyecto (0.25puntos).
  - Correcta carga de archivos externos de estilo y script, JavaScript, Bootstrap, Google Fonts y Font Awesome.(0.25 puntos).
  - Construcción de secciones y clases solicitadas (1 punto).
- CSS (2 puntos):
  - Uso de selectores (0.5 puntos).
  - Llamado correcto a Google Fonts y uso correcto de font-family (0.5 puntos).
  - Uso de archivo externo (0.5 puntos).
  - Uso de color y decorado (0.5 puntos).

- Bootstrap (2 puntos):
  - Correcta integración de CDN de Bootstrap (0.5puntos).
  - Uso de clases utilitarias de bootstrap (0.5 puntos).
  - Uso de grilla (0.5 puntos).
  - Uso de componentes de Bootstrap (0.5 puntos).
- JavaScript (2 puntos):
  - Llamado correcto a los CDN necesarios para Bootstrap JS (0.5 puntos).
  - Uso de archivo externo para manejo de JavaScript (0.5 puntos).
  - Presencia de 2 componentes JS de Bootstrap (Carousel, tooltips, modales, entre otros) (0.5 Punto).
  - Presencia de formulario con Typeform (0.5 puntos).
- git, GitHub, Github Pages. (2 puntos):
  - Uso de git para versionar el proyecto (5 commits como mínimo). (0.5 puntos).
  - Creación de repositorio remoto en Github.(0.5 puntos).
  - Creación de Github Pages.(1 punto).
  - Añadir dominio personalizado (Puede usar uno .tk).(Opcional).

## Mockup Mobile

---





## MI EXPERIENCIA

---



**Stormtrooper**

1980 - 2014



**Desarrolladora Rails**

2014 - 2018

---

# MIS ÚLTIMOS TRABAJOS



¿Donde nos juntamos?

## Meet&Coffe

Felis tincidunt vel risus lacus



IGUANAS

## Iguana Page

Felis tincidunt vel risus lacus



**Calderones**  
Tarta de queso con queso  
y queso de cabra con queso



**Desayunos**  
Desayuno con queso de  
cabra y queso de cabra



**Meriendas**  
Meriendas con queso de  
cabra y queso de cabra

Nombre	Apellido	Correo
<input type="text"/>	<input type="text"/>	<input type="text"/>
<input type="button" value="Enviar"/>	<input type="button" value="Enviar"/>	<input type="button" value="Enviar"/>

## Suricata

Felis tincidunt vel risus lacus

## CUPPON



## Cuppon

Felis tincidunt vel risus lacus

Ricomida

Inicio Recetas Menú Contacto



PIZZA AL ESTILO  
CHICAGO CON  
ESPINACAS Y  
CHAMPIÑONES

10 MIN / 1.5 K CALORIAS

Ver receta

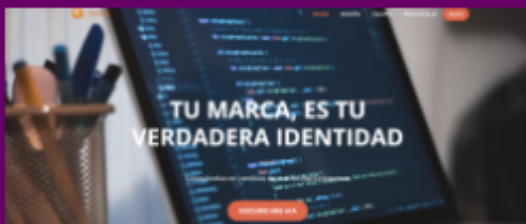
Ver receta

Ver receta



## Ricomida

Felis tincidunt vel risus lacus





DMark

Felis tincidunt vel risus lacus

## MI EXPERIENCIA

---

Escribe tu pregunta acá

Comenzar



**MAGDALENA**



## Mockup Desktop

**M**

[Sobre mi](#) [Experiencia](#) [Trabajos](#) [Contacto](#)



Lorem ipsum dolor sit amet, consectetur adipiscing elit. Donec mattis ante



Lorem ipsum dolor sit amet, consectetur adipiscing elit. Donec mattis ante nulla. Donec in neque consectetur, ultrices justo eu, hendrerit lectus.

---

Lorem ipsum dolor sit amet, consectetur adipiscing elit. Donec mattis ante nulla. Donec in neque consectetur, ultrices justo eu, hendrerit lectus. Nullam fermentum turpis et dolor euismod consequat sed sed ante. Curabitur vel lacinia nisi. Sed mollis condimentum rhoncus. Proin sed diam eu risus auctor aliquet. Sed nisi lorem, mollis sit amet gravida in, finibus ut diam. Nunc cursus lacus ex, id interdum nibh tristique ac. Maecenas in mi blandit, euismod ipsum eu, lobortis nisi. Interdum et malesuada fames ac ante ipsum primis in faucibus. Mauris ultricies sem eu massa pellentesque, id interdum nibh luctus. Nam ac orci id neque posuere aliquam.

Lorem ipsum dolor sit amet, consectetur adipiscing elit. Donec mattis ante nulla. Donec in neque consectetur, ultrices justo eu, hendrerit lectus. Nullam fermentum turpis et dolor euismod consequat sed sed ante. Curabitur vel lacinia nisi. Sed mollis condimentum rhoncus. Proin sed diam eu risus auctor aliquet. Sed nisi lorem, mollis sit amet gravida in, finibus ut diam. Nunc cursus lacus ex, id interdum nibh tristique ac. Maecenas in mi blandit, euismod ipsum eu, lobortis nisi. Interdum et malesuada fames ac ante ipsum primis in faucibus. Mauris ultricies sem eu massa pellentesque, id interdum nibh luctus. Nam ac orci id neque posuere aliquam.

## MI EXPERIENCIA

---



**Stormtrooper**  
1980 - 2014



**Desarrolladora Rails**  
2014 - 2018

## MIS ÚLTIMOS TRABAJOS

---



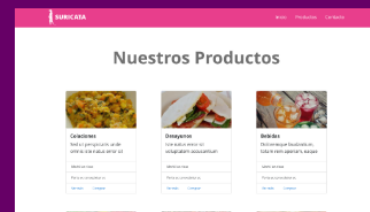
### Meet&Coffe

Felis tincidunt vel risus lacus posuere dignissim habitasse sapien,



### Iguana Page

Felis tincidunt vel risus lacus posuere dignissim habitasse sapien,



### Suricata

Felis tincidunt vel risus lacus posuere dignissim habitasse sapien,


## CUPPON



### Cuppon

Felis tincidunt vel risus lacus posuere dignissim habitasse sapien,

## Ricomida



### Ricomida

Felis tincidunt vel risus lacus posuere dignissim habitasse sapien,

TU MARCA, ES TU  
VERDADERA IDENTIDAD

### DMark

Felis tincidunt vel risus lacus posuere dignissim habitasse sapien,

# CONTACTO

¿Quieres conocer más de mí?

Comenzar

MAGDALENA

