

Sistema de Gestão de Agenda Pessoal

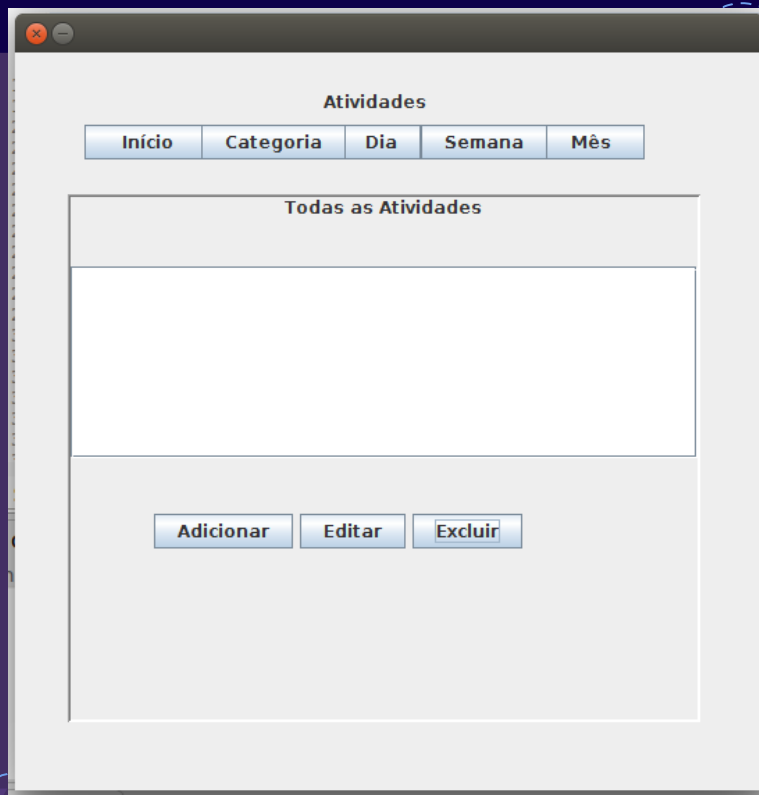
Configurar Banco de Dados



Importe o banco de dados chamado `Planner.sql` que está contido na pasta `banco` dentro do projeto na ferramenta de banco de dados que você utiliza.

Configure dentro da classe de conexão os dados do seu `mysql`.

Tela Inicial



A tela inicial exibe todas as atividades cadastradas.

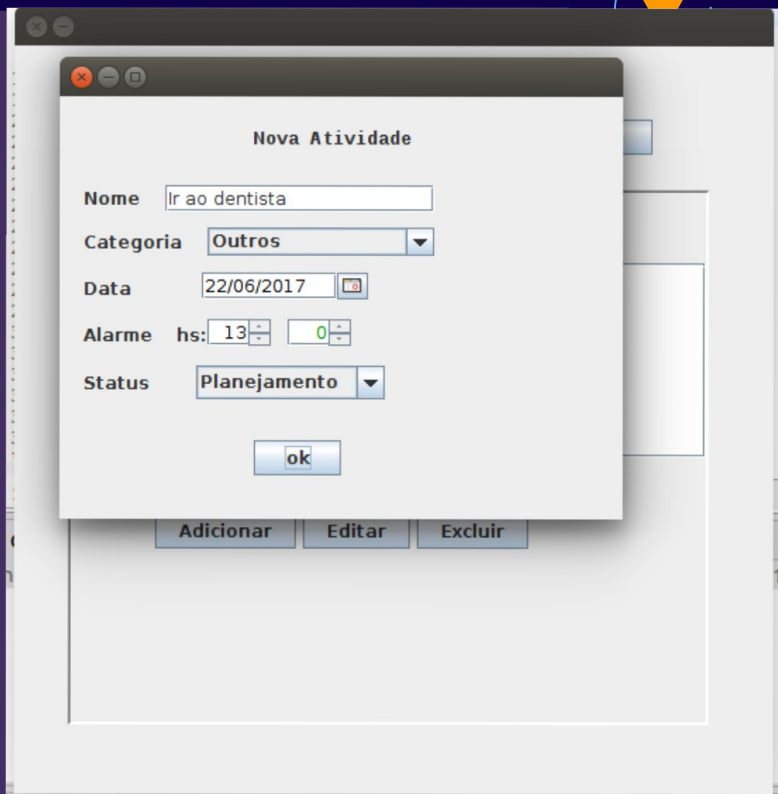
Nela há três botões:

Adicionar – insere uma nova atividade

Editar – Edita uma atividade

Excluir – Exclui uma atividade

Botão Adicionar



The image shows a software interface with a main window and a modal dialog box titled "Nova Atividade". The dialog box contains the following fields:

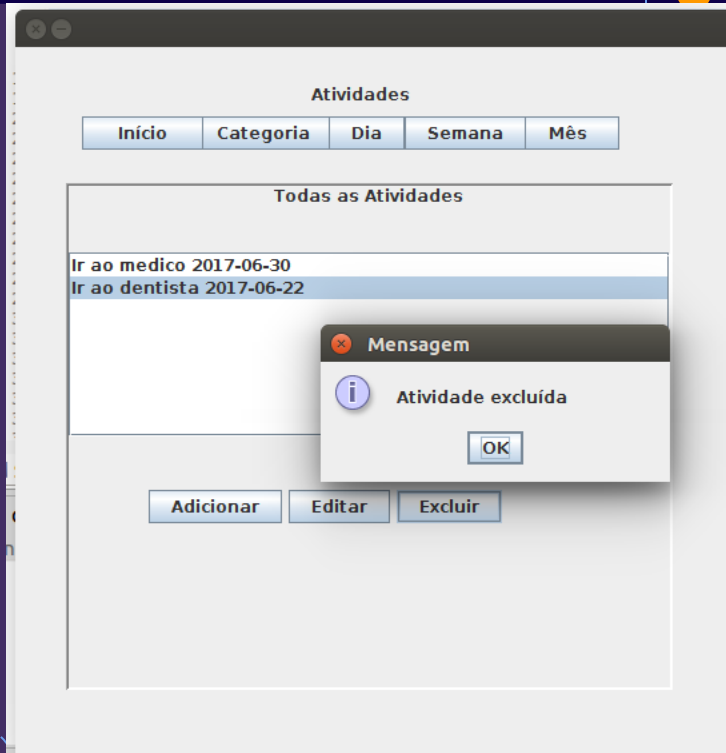
- Nome:** A text input field containing "Ir ao dentista".
- Categoria:** A dropdown menu with "Outros" selected.
- Data:** A date input field showing "22/06/2017" with a calendar icon.
- Alarme:** Two spinners for hours and minutes, showing "13" and "0" respectively.
- Status:** A dropdown menu with "Planejamento" selected.
- Buttons:** An "ok" button at the bottom of the dialog.

Below the dialog box, in the main window, are three buttons: "Adicionar", "Editar", and "Excluir".

Abre uma Frame contendo os campos que devem ser preenchidos.

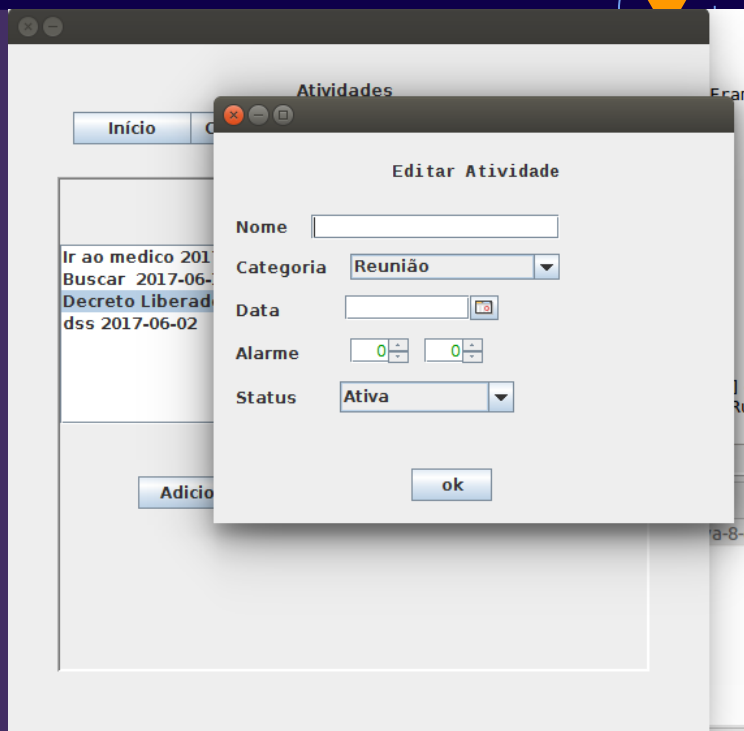
Ao clicar ok uma nova atividade é adicionada.

Botão Excluir



Um item da lista
selecionado é
excluído quando se
clica no botão
excluir.

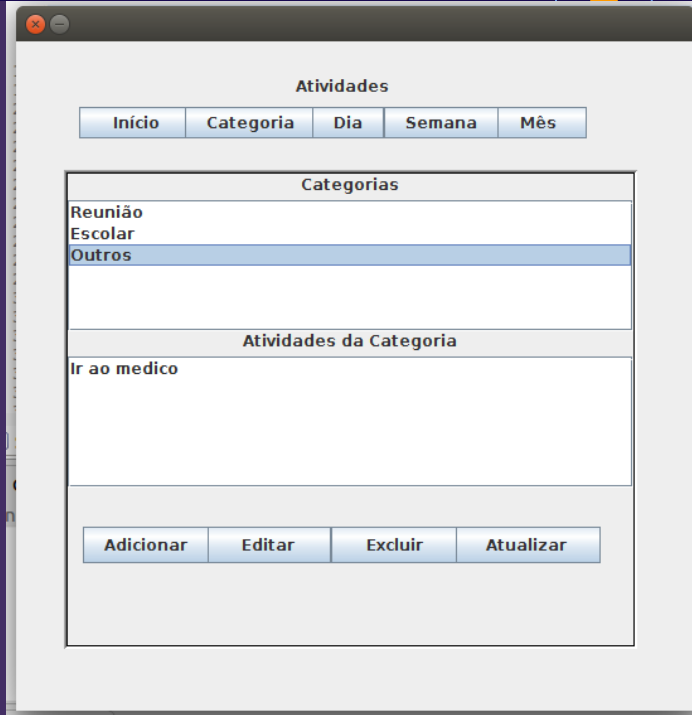
Botão Editar



Um item da lista selecionado é editado quando se clica no botão editar.

Basta preencher os campos e clicar ok para fazer a alteração.

Categoria



Atividades

Início Categoria Dia Semana Mês

Categorias

Reunião
Escolar
Outros

Atividades da Categoria

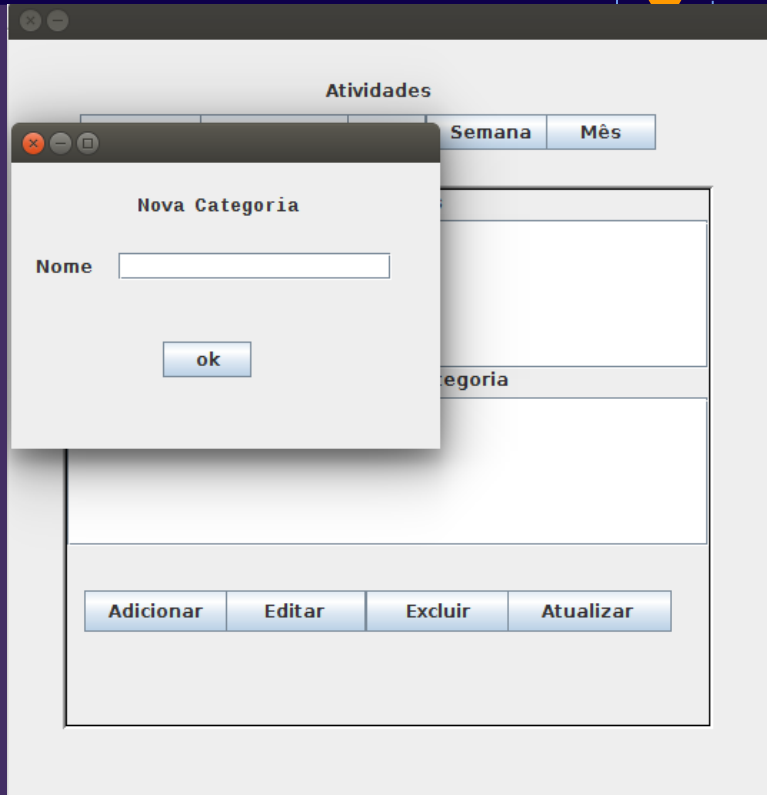
Ir ao medico

Adicionar Editar Excluir Atualizar

Na aba categoria, quando um item da lista categoria é clicado, as atividades relacionadas a esta categoria são exibidas na lista abaixo.

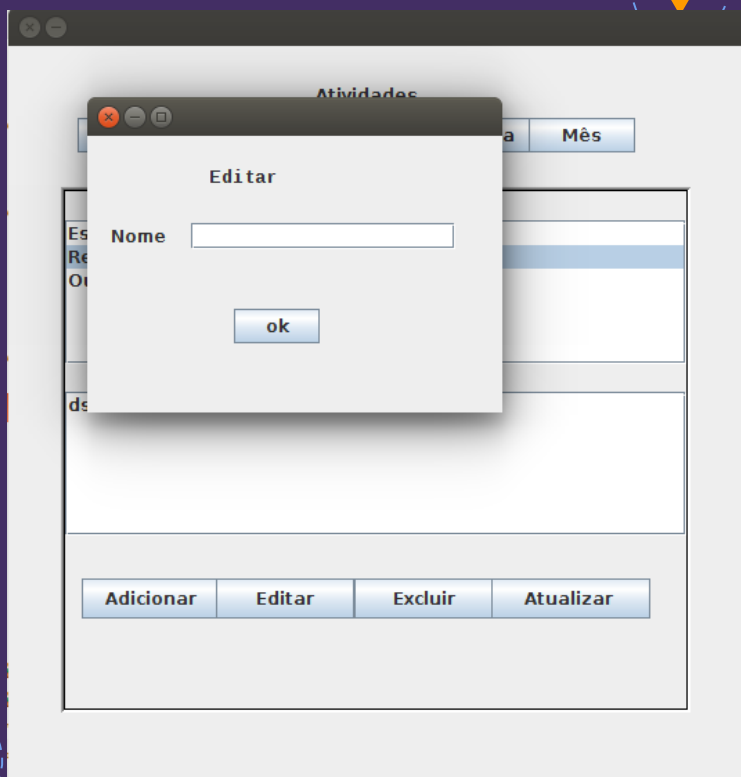
Nessa janela há 3 botões para gerenciar uma Categoria.

Botão Adicionar



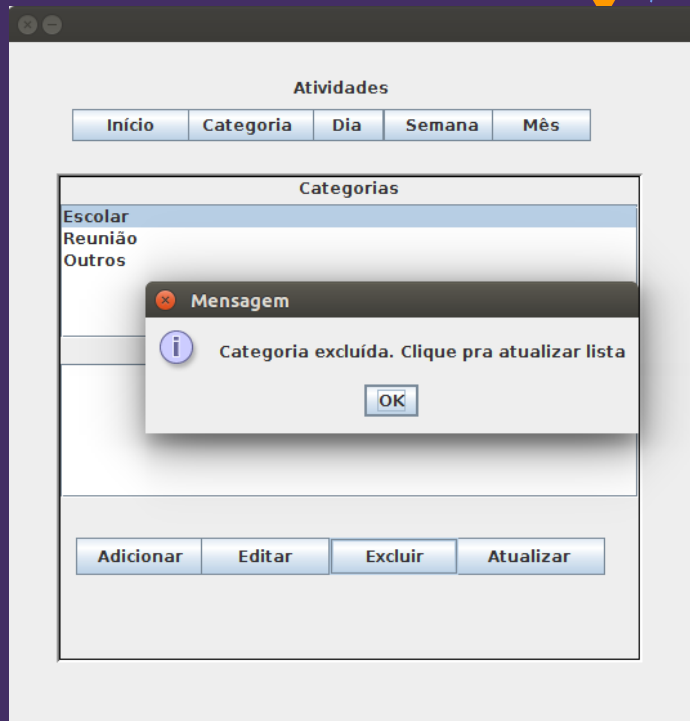
O botão adicionar quando clicado pede o novo nome da categoria. Só clicar ok para inserir uma nova categoria.

Botão Editar



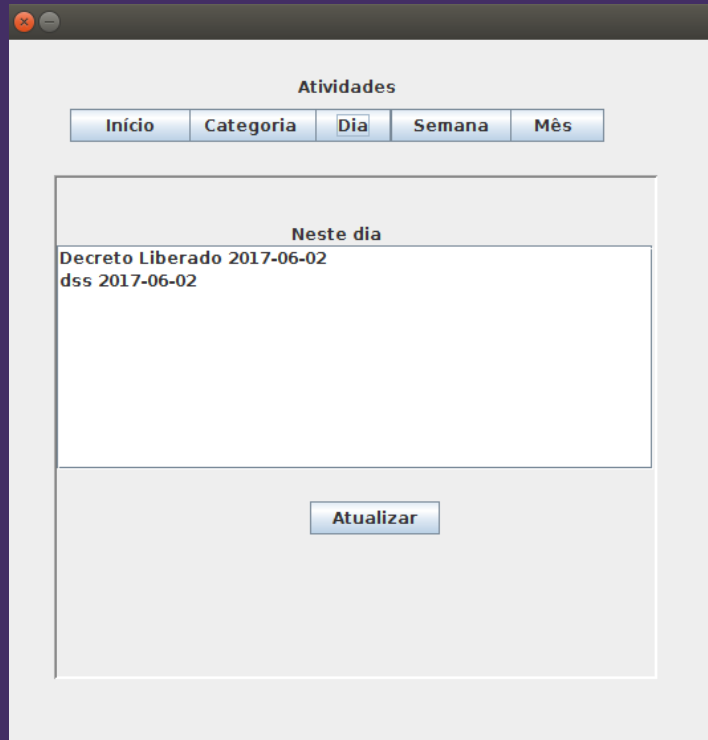
O botão editar quando clicado pede o novo nome da categoria. Só clicar ok para editar a categoria.

Botão Excluir



O botão excluir quando clicado deleta a categoria e seta as atividades relacionadas a esta categoria para Outros.

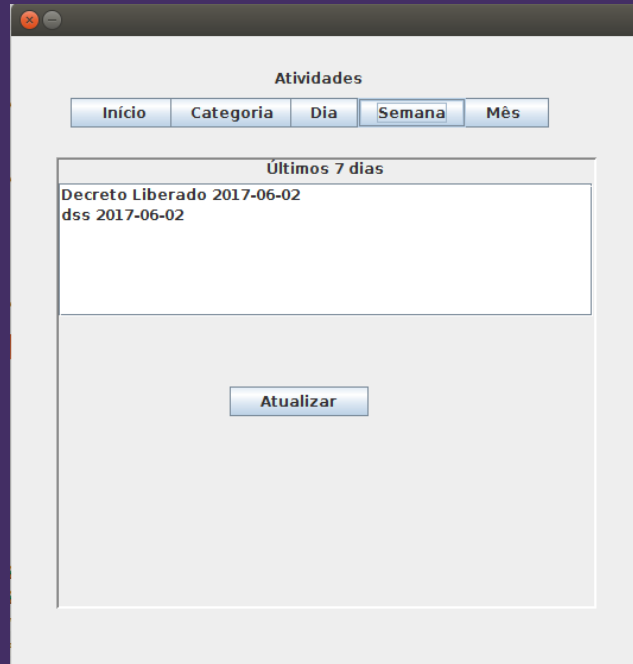
Aba Dia



Nesta aba são exibidas todas as atividades relacionadas ao dia atual.

O botão atualizar serve para atualizar a lista quando feita alguma alteração em alguma atividade.

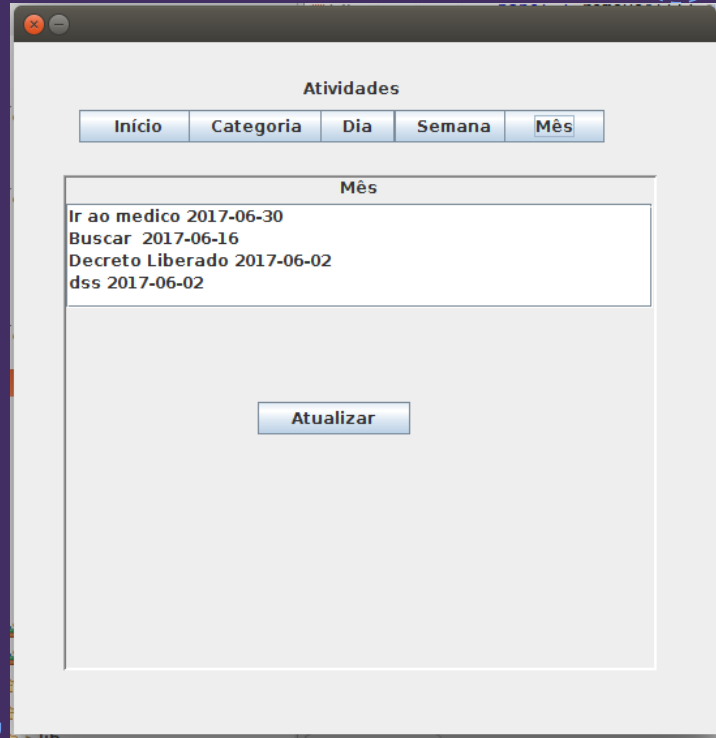
Aba Semana



Nesta aba são exibidas todas as atividades relacionadas aos últimos 7 dias da semana atual.

O botão atualizar serve para atualizar a lista quando feita alguma alteração em alguma atividade.

Aba Mês



Nesta aba são exibidas todas as atividades relacionadas ao mês atual.

O botão atualizar serve para atualizar a lista quando feita alguma alteração em alguma atividade.



Duvidas?

E-mail: gsamaral05@gmail.com

Obrigada!!!!!!

