



***{desafío}***  
***latam\_***

**Kickoff**  
***Data Science***  
***(Día 1)***





***¡Bienvenidas y bienvenidos!***

*Estamos emocionados de dar inicio a esta experiencia transformadora junto a ustedes. Aquí no solo adquirirán conocimientos técnicos, sino que también desarrollarán habilidades que impulsarán su crecimiento profesional y personal.*



# Presentación del Team



## Día 1

- **Desafío Latam**
  - Modalidad
  - Normas académicas
  - Planes estudiantiles
  - Servicios complementarios
  - Duración del programa
  - Feriados
- **Plataformas**
  - LMS
  - Zoom
  - Slack

## Día 2

- **Recordatorio Día 1**
- **Programa**
  - Perfil de egreso
  - Instalaciones previas



# ***Desafío Latam***



# Modalidad

## Cantidad de estudiantes

Características por  
semana

### Sesión "clase"

**90** estudiantes, aproximadamente. (1 grupo)

### Sesión "tutoría"

**30** estudiantes, aproximadamente. (3 grupos)

*Al finalizar cada módulo, los grupos serán redistribuidos en función de la cantidad de estudiantes. Esto quiere decir que, serán definidos nuevos grupos de tutorías al iniciar cada módulo durante la carrera.*



# Modalidad

Cantidad de estudiantes

Características por  
semana

## Sesión "clase"

**1** sesión sincrónica a la semana.  
(Docente)

## Autoaprendizaje

**Desde 6** horas de estudio asincrónico  
(Incluye revisión de material adicional y desarrollo de evaluaciones)

## Sesión "tutoría"

**1** sesión sincrónica a la semana  
(Tutor)



# Normas académicas

## Fecha límite para la entrega de evaluaciones

Criterios de aprobación

Encuestas  
(modular y final)

Certificados  
(intermedios y final)

- Escala de 0 a 10.
- Todas las semanas se tienen evaluaciones.
- **Desafíos:** entrega máxima el domingo 23:59 horas (Chile), de la misma semana, en el LMS.
- **Prueba:** entrega máxima el viernes 23:59 horas (Chile), de la misma semana, en el LMS.
- Evaluaciones no subidas se calificarán con nota 0, al momento de cerrar el módulo.
- El desarrollo de la Prueba **es obligatorio**.





# Normas académicas

Fecha límite para la  
entrega de evaluaciones

## Criterios de aprobación

Encuestas  
(modular y final)

Certificados  
(intermedios y final)

## Módulos

60% desafío + 40% prueba  $\geq$  60%

\* desafío = promedio notas desafíos

\* prueba = nota prueba



# Normas académicas

Fecha límite para la entrega de evaluaciones

Criterios de aprobación

**Encuestas  
(modular y final)**

**Certificados  
(intermedios y final)**

## **Encuesta modular → Certificación intermedia**

Al finalizar cada módulo debes responder la Encuesta Modular disponible en el LMS.

## **Encuesta global → Certificación final**

Adicionalmente, en el último módulo de la carrera debes responder la Encuesta Global que también se encuentra disponible en el LMS.

*En el caso de aprobar el módulo de acuerdo al criterio de aprobación, se habilitará en el LMS el certificado en un plazo de 10 días hábiles.*



# Planes estudiantiles

## Estudiantes PRO

- Reintegros: hasta **4** cambios de generación sin costo (mismo programa).
- Calificación de las evaluaciones: aplica en todas las evaluaciones de cada módulo.
- Retroalimentación de las evaluaciones: aplica en todas las evaluaciones de cada módulo.

## Estudiantes LIGHT

- Reintegros: costo fijo por cada cambio de generación (mismo programa).
- Calificación de las evaluaciones: aplica en todas las evaluaciones de cada módulo.
- Retroalimentación de las evaluaciones: aplica en todas las evaluaciones de cada módulo, siempre y cuando se cumpla la fecha de entrega.



# Servicios complementarios

## Estudiantes PRO

1. Cursos asincrónicos en el LMS Empieza
  - **Kickoff:** Preparación para un Bootcamp
  - **Transformación digital con IA**
  - **Empleabilidad**
2. Al finalizar la carrera, podrás acceder al servicio de **Empleabilidad**, con una duración de **6** meses.  
*Mayor información en [este enlace](#).*
3. Curso asincrónico de **Inglés laboral** en la plataforma de DigiSpeak. *(Una vez activado, puedes acceder durante 6 meses)*
4. Acceso gratuito a **Masterclass**.
5. Acceso gratuito a **Tutoriales Interactivos**.

## Estudiantes LIGHT

1. Cursos asincrónicos en el LMS Empieza
  - **Kickoff:** Preparación para un Bootcamp
  - **Transformación digital con IA**
  - **Empleabilidad**
2. Al finalizar la carrera, podrás acceder al servicio de **Empleabilidad**, con una duración de **3** meses.  
*Mayor información en [este enlace](#).*



# Duración del programa

Módulo	Sesiones (Sincrónicas)	Prueba (Asincrónico)	Receso	Total semanas
01. SQL para el análisis de datos	5	1	1	8 (*)
02. Programación con Python para el análisis de datos	7	1	1	9
03. Análisis estadístico con Python	7	1	1	9
04. Visualización y comunicación de insights	4	1	1	6
05. Machine Learning	8	1	1	10
06. Modelos avanzados y redes neuronales	7	1	0	8
Total semanas				50

*Data Analytics: Módulo 1 al 4*

//

*Data Science: Módulo 1 al 6*

**(\*)** El primer módulo de cada carrera incluye 1 semana de Kickoff

# Feriados Desafío Latam



## Día del trabajador

01 de mayo

Si alguna de tus sesiones sincrónicas cae en este día,  
se suspenderá la semana completa.

## Vacaciones de invierno

3° y 4° semana de julio

## Fiestas Patrias

3° semana de septiembre

## Vacaciones de verano

Últimas 2 semanas de diciembre



# Horarios de atención

(Chile)



## Coordinador/a de Experiencia Académica

*Seguimiento estudiantil y apoyo administrativo*

[coordinacion@desafiolatam.com](mailto:coordinacion@desafiolatam.com)

- Lunes a jueves de 10:00 a 19:30 horas
- Viernes de 9:30 a 16:30 horas

## Gestores de Registros Administrativos

*Consultas y regularización de pagos*

[administracion@desafiolatam.com](mailto:administracion@desafiolatam.com)

- Lunes a jueves de 09:30 a 19:00 horas
- Viernes de 09:30 a 16:30 horas



# ¡Momento de foto!

Sonrían y muestren su mejor energía para el recuerdo 📸 😊







# ***Plataformas***



# LMS

¡Te invitamos a revisar nuestra lista de reproducción en YouTube donde aprenderás a utilizar las principales funciones de Empieza de manera fácil y rápida! 💡

Aquí tienes el [enlace](#) para acceder a la playlist y repasar cualquier información necesaria.



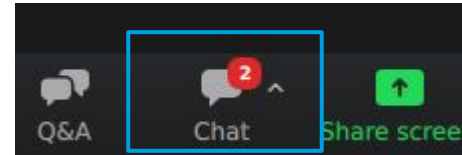
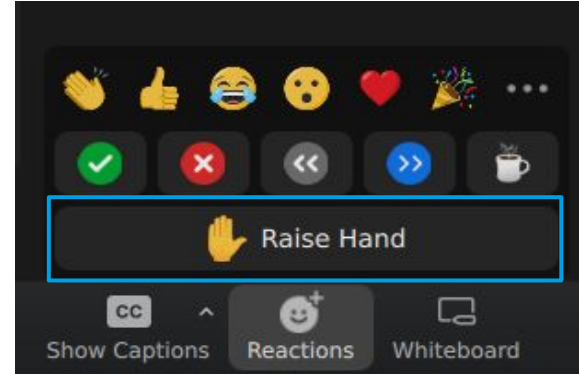
# Zoom y sesiones grabadas

Revisemos el siguiente video, donde te enseñaremos paso a paso cómo ingresar a Zoom y cómo acceder a las sesiones grabadas, para que no te pierdas ningún detalle de las clases o tutorías.



# Zoom y funcionalidades importantes



- **Levantar la mano:** los estudiantes pueden levantar la mano virtualmente usando el botón que aparece en las «Reacciones», en la parte inferior de la ventana de Zoom.
- **Chat:** permite a los usuarios agilizar las comunicaciones entre los miembros de la sala virtual.
  - Chats al grupo completo.
  - Chats a un participante específico.



# Slack

En Slack encontrarás un canal exclusivo para tu Generación, se ha organizado todo lo que necesitas para tu experiencia académica de manera eficiente:

- Enlace al Calendario Académico
- Enlace a la sala de Zoom
- Enlace a las sesiones grabadas
- Enlace a los grupos de tutorías y sus enlaces de Zoom

*Si necesitas aprender a utilizar Slack,  
dirígete al siguiente  [link](#) *



# Canales de comunicación disponibles



## Slack Comunidad

[desafiolatamcomunidad.slack.com](https://desafiolatamcomunidad.slack.com)

- **#generación:** consultas técnicas de contenido y evaluaciones del programa.
- **#dudas-y-consultas-administrativas:** para inconvenientes con el LMS, accesos a Zoom, emisión de certificados, etc.
- **#general:** se encuentra toda la comunidad de la Academia.



**{desafío}**  
**latam\_**

Equipo de Coordinación Académica

[coordinacion@desafiolatam.com](mailto:coordinacion@desafiolatam.com)

