

Индивидуальный проект

Этап 2

Мулин И.

9 марта 2023

Российский университет дружбы народов, Москва, Россия

Информация

- Мулин Иван Владимирович
- студент-первокурсник
- всё ещё по-прежнему студент
- Математический институт им. Никольского
- <https://github.com/ivmulin>

Вводная часть

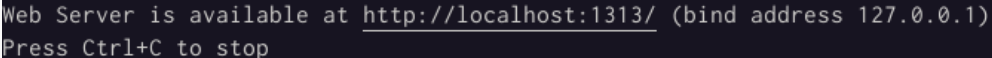
Цель данной работы - добавить на личный сайт персональную информацию и написать пробный пост.

Ход работы

Чтобы видеть изменения в реальном времени, мы, находясь в директории персонального сайта, ввели команду

```
~/bin/hugo server
```

В конце вывода она напечатала в консоль адрес запущенного локального сервера:



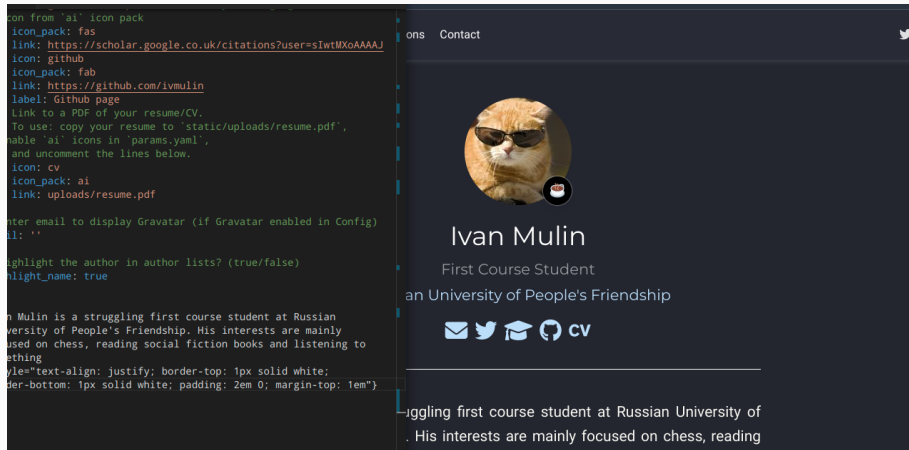
```
Web Server is available at http://localhost:1313/ (bind address 127.0.0.1)
Press Ctrl+C to stop
```

Рис. 1: Локальный сервер

Копируя его и вставляя в строку поиска браузера, мы попадаем на локальный сервер. При любом сохранённом изменении он перезагрузит своё содержимое, что крайне удобно.

Добавление информации о себе

Редактируя файл `content/authors/admin/_index.md`, мы изменили информацию о себе. Заменяя файл `content/authors/admin/avatar.jpg` на любое другое изображение с названием `avatar`, мы смогли изменить персональное фото:



Добавление первого поста

Далее мы скопировали папку `post/getting-started` с любым другим именем (в моём случае это `post/Week 0`). Далее поменяли изображение `post/Week 0/featured.jpg` на любое другое (важно, чтобы оно нзывалось *featured*) и файл `post/Week 0/_index.jpg`:

Diaries of a tired student. Week 0


It is utterly hard to publish anything somewhat original these days.
But I want to stop writing this...

Ivan Mulin

Mar 9, 2023 · 1 min read · Post



Аналогичной процедурой создали второй пост о системе контроля версий Git:



Результаты

Цель работы была достигнута: в результате выполнения данной работы была добавлена личная информация и написаны два тестовых поста.