
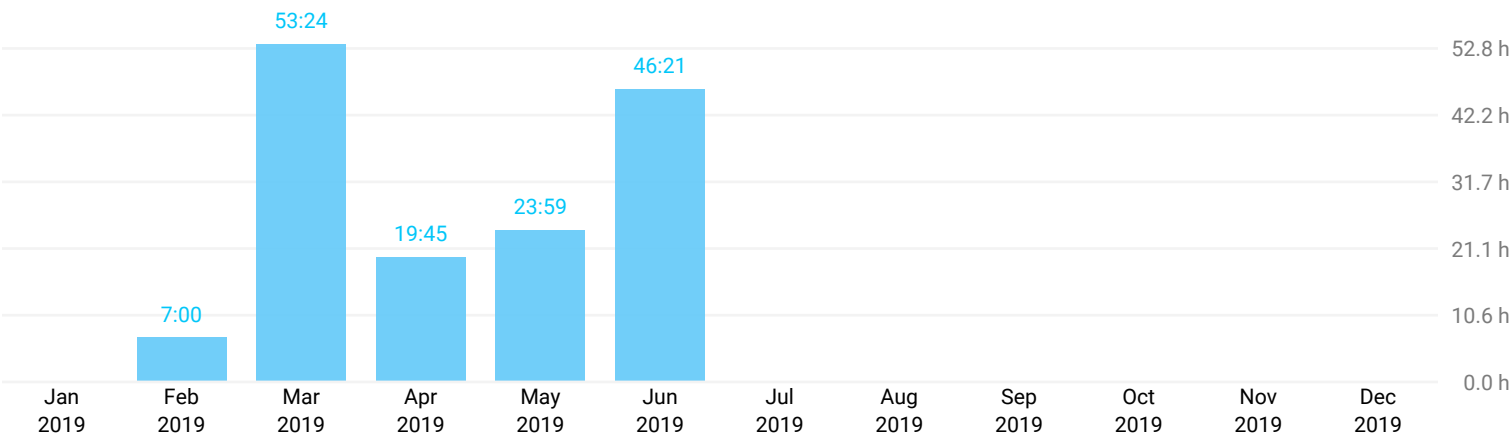
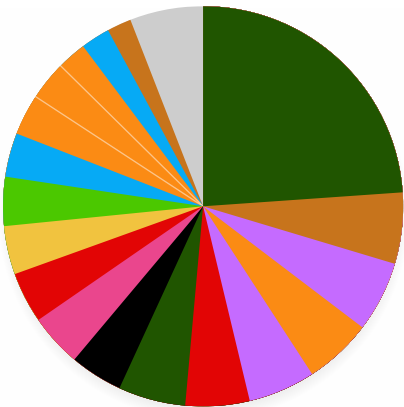


January 01, 2019 – December 31, 2019

TOTAL HOURS: 150:30:20



PROJECT	DURATION
SOS1819-11	150:30:20



TIME ENTRY	DURATION
Tiempo invertido en los distintos deadlines	35:55:40
F03 #11 Haber completado la ficha del trabajo a partir de la plantilla y asegurándose que se cumplan los siguientes requisitos	8:41:16
Entrega final	8:30:00
#12 Tener un conjunto de pruebas de postman de la API en una colección denominada SOS1819-XX-YYYYYY lista para ser lanzada	8:23:15
F07	8:00:00
F04	8:00:00
F02	8:00:00
F05	6:30:00
F08	6:25:00
#16 D03.C Integraciones:	6:06:58
F01	6:00:00
L02	6:00:00
F06	5:15:00
#17 Cada grupo debe tener un despliegue del proyecto completo en dockerhub nombrandolo como SOS1819-XX (siendo XX el nombre del grupo relleno con 0).	4:56:10
F09	4:45:00

- https://developers.google.com/chart/interactive/docs/basic_load_libs#load-settings 3:40:13
- #5 Tener un documento en Google Docs llamado SOS1819-XX-YYY y compartido con el profesor (pafmon@gmail.com) explicando la API 3:25:42
- #4 Tener dentro de la carpeta "public" un archivo "index.html" con la misma información que se introdujo en el archivo "Readme.md" del repositorio común. 3:06:56
- Other time entries 8:49:10

PROJECT - TIME ENTRY

DURATION

● SOS1819-11	150:30:20
#1 Registrar información en el repositorio común de la asignatura	0:33:32
#10 Tarea 8	1:23:04
#12 Tener un conjunto de pruebas de postman de la API en una colección denominada SOS1819-XX-YYYYYY lista para ser lanzada	8:23:15
#13 Tarea 6	3:01:27
#15 Añadir a la aplicación un vista (o un conjunto de vistas) que muestren las siguientes visualizaciones de información a partir de los datos que proporciona la API desarrollada en entregables anteriores	0:01:50
#16 D03.C Integraciones:	6:06:58
#17 Cada grupo debe tener un despliegue del proyecto completo en dockerhub nombrandolo como SOS1819-XX (siendo XX el nombre del grupo relleno con 0).	4:56:10
#2 Piazza	0:16:15
#3 Tener correctamente configurado en Toggl un proyecto llamado SOS1819-XX dentro del workspace.	0:32:30
#4 Tener dentro de la carpeta "public" un archivo "index.html" con la misma información que se introdujo en el archivo "Readme.md" del repositorio común.	3:06:56
#5 Tener un documento en Google Docs llamado SOS1819-XX-YYY y compartido con el profesor (pafmon@gmail.com) explicando la API	3:25:42
#6 Piazza	0:13:32
#7 Tarea 6	1:24:56

PROJECT - TIME ENTRY

DURATION

#8 Tarea 9	0:07:30
#9 Tarea 10	0:14:34
Entrega final	8:30:00
F01	6:00:00
F02	8:00:00
F03 #11 Haber completado la ficha del trabajo a partir de la plantilla y asegurándose que se cumplan los siguientes requisitos	8:41:16
F04	8:00:00
F05	6:30:00
F06	5:15:00
F07	8:00:00
F08	6:25:00
F09	4:45:00
https://developers.google.com/chart/interactive/docs/basic_load_libs#load-settings	3:40:13
L01	1:00:00
L02	6:00:00
Tiempo invertido en los distintos deadlines	35:55:40