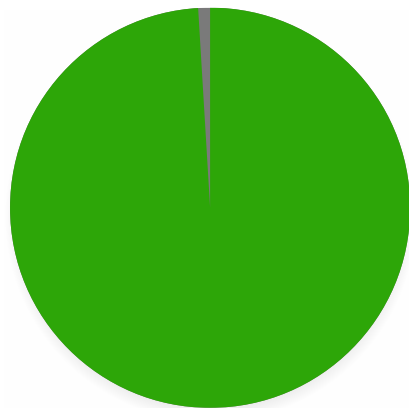
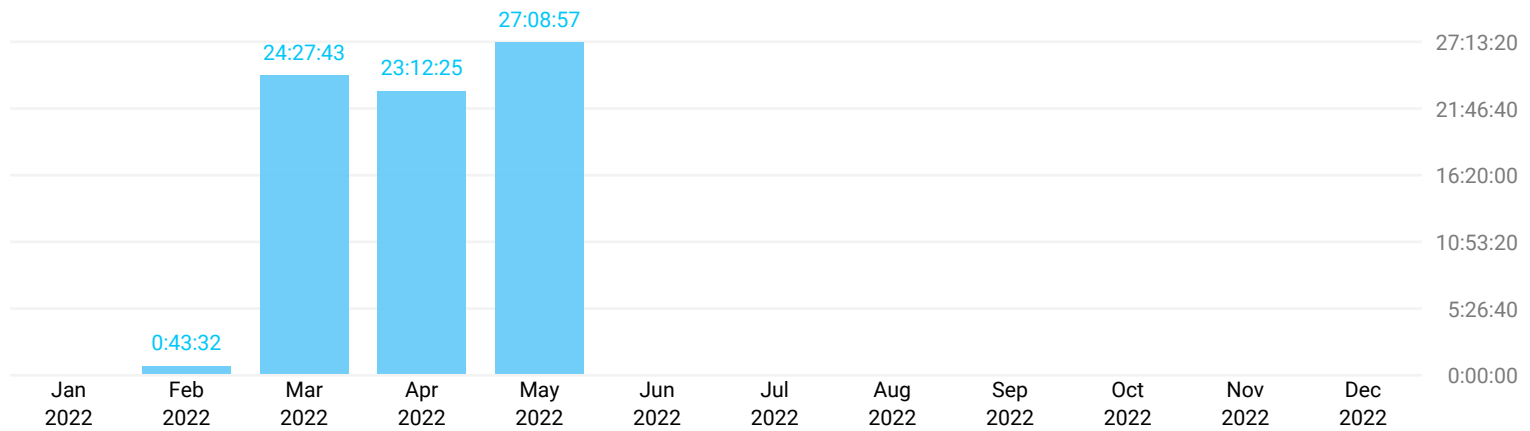


Summary Report

01/01/2022 – 12/31/2022

TOTAL HOURS: 75:32:37

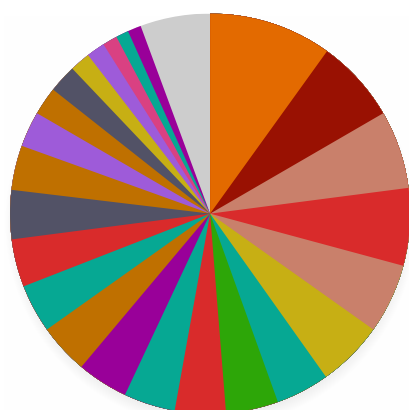


PROJECT

- SOS2122-27
- Without project

DURATION

75:32:31
0:00:06



TIME ENTRY

- #21 Creación SmiGraph
- Implementación de la API
- #20 Creación de gráfica de área
- Integraciones con compañeros
- Arreglar paginación
- #25 Uso API Externas en SMI
- Gráfica plotly
- #24 Uso API compañeros SMI
- #19 Front-end Svelte [DebtStats] / Edición de un recurso
- #9 Creación del documento en Google Docs
- #7 Creación de ruta dinámica /cool
- #11 Actualización última versión del repositorio en heroku
- Creación de métodos y errores
- #6 Despliegue de proyecto en Heroku
- Investigando Plotly
- Investigando proxys

DURATION

7:32:28
4:59:12
4:46:49
4:43:45
4:18:11
4:02:22
3:14:31
3:12:06
3:08:00
3:07:29
3:03:54
3:02:20
3:00:40
2:56:13
2:55:34
2:44:56

● Integracion del covid	2:13:37
● Modificación gráficas	1:42:25
● #16 Despligue de API en Heroku	1:39:00
● #22 Implementación gráfica Highchart	1:16:00
● #28 Uso de API externa con proxy propio	1:09:00
● #26 Integración API de compañero	0:52:11
● Especificación de las operaciones	0:47:56
● #8 Creación del proyecto	0:46:39
● Other time entries	4:17:19

PROJECT - TIME ENTRY

DURATION

● SOS2122-27	75:32:31
#11 Actualización última versión del repositorio en heroku	3:02:20
#12 Investigación para la implementación de métodos.	0:22:09
#16 Despligue de API en Heroku	1:39:00
#17 Configuración de la vista en la ruta /#/info	0:17:15
#18 Configuración de la vista en la ruta /#/info (GRUPAL)	0:14:08
#19 Front-end Svelte [DebtStats] / Edición de un recurso	3:08:00
#2 Clonar repositorio	0:23:19
#2 Tarea2	0:01:00
#20 Creación de gráfica de área	4:46:49
#21 Creación SmiGraph	7:32:28
#22 Implementación gráfica Highchart	1:16:00

PROJECT - TIME ENTRY

DURATION

#23 Integración de Debt Stats API en la gráfica conjunta	0:46:00
#24 Uso API compañeros SMI	3:12:06
#25 Uso API Externas en SMI	4:02:22
#26 Integración API de compañero	0:52:11
#27 Uso de API de compañero y proxy propio	0:45:00
#28 Uso de API externa con proxy propio	1:09:00
#29 Grabación de vídeo	0:27:04
#3 Creación Toggl Workspace	0:19:00
#4 Completar la hora de grupo	0:15:17
#5 Creación index.html grupal	0:26:54
#6 Despliegue de proyecto en Heroku	2:56:13
#7 Creación de ruta dinámica /cool	3:03:54
#8 Creación del proyecto	0:46:39
#9 Creación del documento en Google Docs	3:07:29
Arreglar paginación	4:18:11
Creación de métodos y errores	3:00:40
Especificación de las operaciones	0:47:56

PROJECT - TIME ENTRY

DURATION

Gráfica plotly	3:14:31
Implementación de la API	4:59:12
Integracion del covid	2:13:37
Integraciones con compañeros	4:43:45
Investigando Plotly	2:55:34
Investigando proxys	2:44:56
Modificación gráficas	1:42:25
Prueba	0:00:07
Without project	0:00:06
Prueba 2	0:00:06