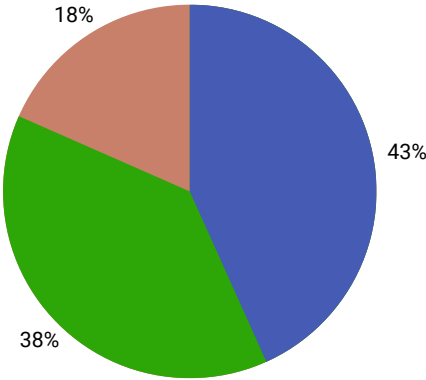
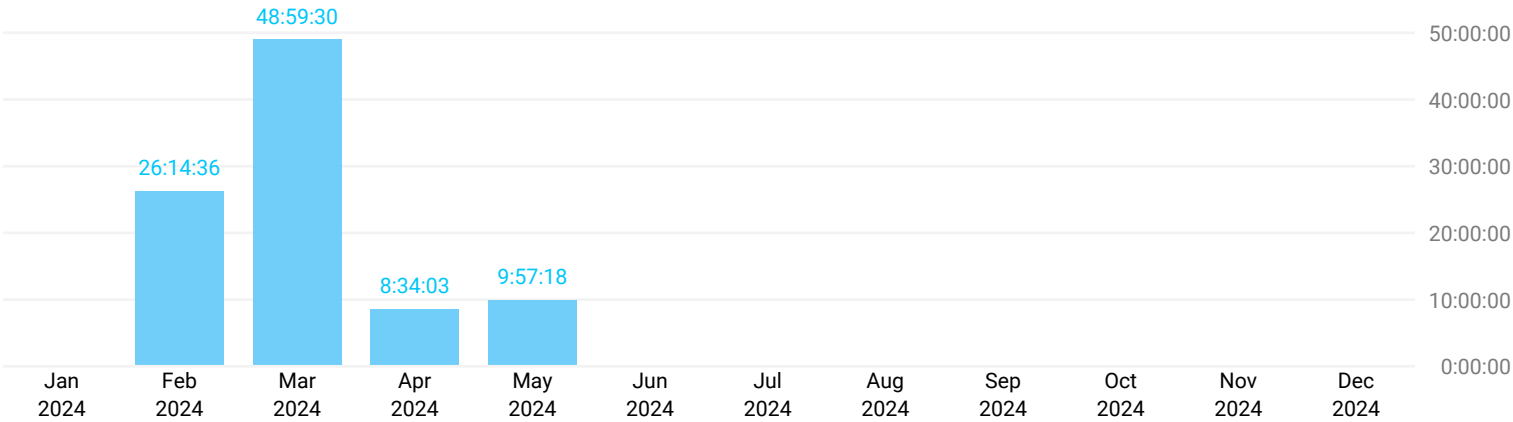


Summary Report

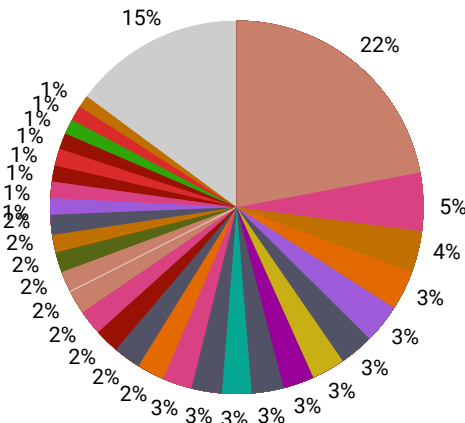


01/01/2024 – 12/31/2024

TOTAL HOURS: 93:45:27




USER		DURATION
MI	migmormar7	40:34:24
JJ	José Joaquín Garrido Vargas	35:55:29
CA	carbeario	17:15:34





TIME ENTRY		DURATION
	El recurso debe contener una ruta	20:37:06
	Tracking de las issues	4:44:46
	Algoritmo de Index.js	3:19:05
	Creación index-CBR.js	3:16:01
	Búsqueda por todos los campos	3:07:23
	Implementación de nedb	2:50:16
	Intento de gráfica Chart.js	2:35:51
	Creación /samples/CBR/index-CBR.js	2:33:49
	Cuarto uso con proxy listo	2:32:55
	Muestra en navegador de index.js	2:30:04
	Creación de Front-end	2:24:32
	Gráficos individuales	2:24:13
	API REST en GCloud	2:13:15
	Colección de llamadas de POSTMAN	2:11:54
	Archivo index-MMM.js	2:01:26
	Comprobar funcionamiento api	2:00:00

● Desplegar F04 en Google cloud	2:00:00
● Búsqueda de recursos y paginacion	1:39:00
● Creación de la documentación de la API en POSTMAN	1:35:00
● Tests de POSTMAN	1:33:00
● Adiciones de funcionalidad	1:31:00
● Gráficos grupales	1:23:54
● Crear 3 issues	1:20:56
● 3 horas en Toggle	1:19:04
● Implementacion de newman	1:19:00
● Creación de tests	1:17:00
● Gráfica de Chart.js lista	1:16:23
● Registrar información en el repositorio común de la asignatura	1:08:58
● Crear load inicial de los datos	1:00:00
● Other time entries	13:59:36

USER - TIME ENTRY

	DURATION	PERCENTAGE
 carbeario	17:15:34	18.41%
Búsqueda por todos los campos	3:07:23	3.33%
Comprobar cambios del repositorio común de la asignatura	0:17:46	0.32%
Comprobar funcionamiento api	2:00:00	2.13%
Creación /samples/CBR/index-CBR.js	2:33:49	2.73%
Creación de la documentación de la API en POSTMAN	1:35:00	1.69%
Creación index-CBR.js	3:16:01	3.48%
Crear cuenta POSTMAN	0:16:05	0.29%
Crear load inicial de los datos	1:00:00	1.07%
Desplegar F04 en Google cloud	2:00:00	2.13%

USER - TIME ENTRY	DURATION	PERCENTAGE
Implementar paginación	0:37:58	0.67%
Requisitos F06	0:00:03	
Tener al menos 3 horas dedicadas en Toggle dentro de la F03.	0:15:00	0.27%
Verificar datos de la hoja de grupos	0:16:29	0.29%
 José Joaquín Garrido Vargas	35:55:29	38.32%
3 horas en Toggle	1:19:04	1.41%
Algoritmo de Index.js	3:19:05	3.54%
API REST en GCloud	2:13:15	2.37%
Crear 3 issues	1:20:56	1.44%
Debe desarrollarse una colección de llamadas en POSTMAN	0:52:47	0.94%
El recurso debe contener una ruta	20:37:06	21.99%
Issues Cerradas	0:19:32	0.35%
Registrar información en el repositorio común de la asignatura	1:08:58	1.23%
Tracking de las issues	4:44:46	5.06%
 migmormar7	40:34:24	43.27%
Adiciones de funcionalidad	1:31:00	1.62%
Archivo index-MMM.js	2:01:26	2.16%

USER - TIME ENTRY	DURATION	PERCENTAGE
Busqueda de recursos y paginacion	1:39:00	1.76%
Colección de llamadas de POSTMAN	2:11:54	2.34%
Comprobación de corrección de los repositorios	0:16:02	0.29%
Comprobación de corrección del proyecto	0:16:48	0.3%
Configuración del proyecto SOS2324-18 en local	0:44:26	0.79%
Creación de cuenta de POSTMAN	0:15:30	0.28%
Creación de Front-end	2:24:32	2.57%
Creación de las issues	0:16:16	0.29%
Creación de loadInitialData	0:46:12	0.82%
Creación de tests	1:17:00	1.37%
Cuarto uso con proxy listo	2:32:55	2.72%
Desarrollo de código para la API	0:46:33	0.83%
Especificación de errores	0:55:20	0.98%
Gráfica de Chart.js lista	1:16:23	1.36%
Gráficos grupales	1:23:54	1.49%
Gráficos individuales	2:24:13	2.56%
Implementacion de newman	1:19:00	1.4%

USER - TIME ENTRY	DURATION	PERCENTAGE
Implementación de nedb	2:50:16	3.03%
Implementación de paginación	0:38:22	0.68%
Intento de cuarto uso con proxy	0:46:25	0.83%
Intento de gráfica Chart.js	2:35:51	2.77%
Muestra en navegador de index.js	2:30:04	2.67%
Parte en grupo	0:49:58	0.89%
Parte grupal	0:51:00	0.91%
Primer uso	0:32:14	0.57%
Revisión de entregas anteriores	0:18:56	0.34%
Ruta para redirección a documentación	0:36:24	0.65%
Segundo intento gráfica chart.js	0:48:32	0.86%
Segundo uso	0:45:42	0.81%
Tercer uso	0:39:16	0.7%
Tests de POSTMAN	1:33:00	1.65%