



Mockups de Interfaz – MVP PepsiCo

Pantalla de Inicio de Sesión

- **Objetivo:** Permitir el acceso al sistema de manera segura mediante usuario corporativo y contraseña.
- **Elementos:**
 - Campo de usuario con formato de correo corporativo.
 - Campo de contraseña con ocultación de caracteres.
 - Botón de inicio de sesión.
 - Enlace para recuperar contraseña.



 **PEPSICO**

Usuario

nombre@pepsico.com

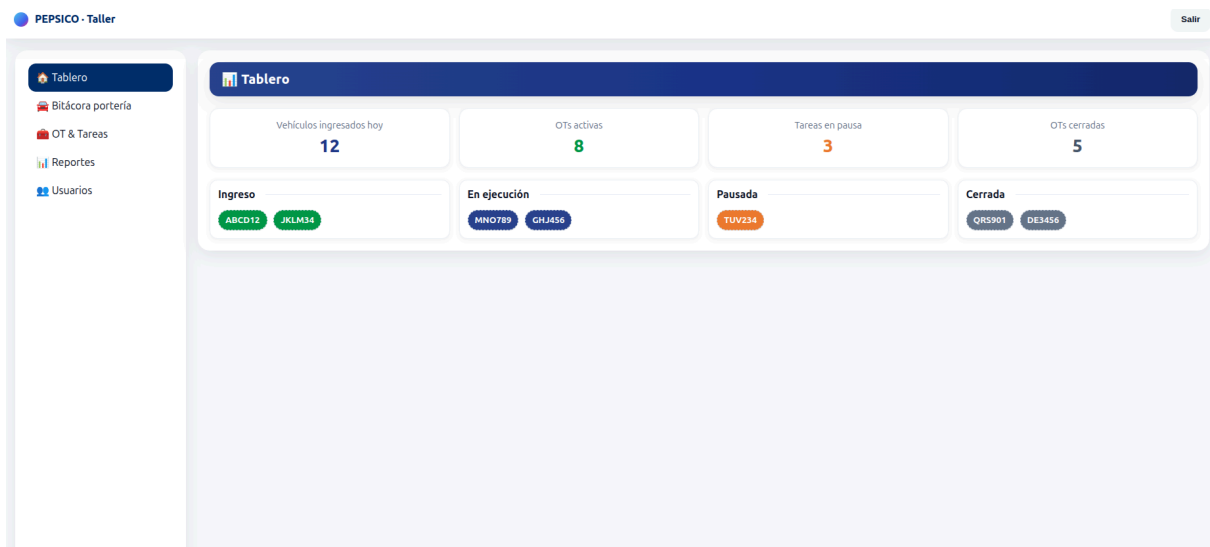
Contraseña

Iniciar sesión [¿Olvidaste tu contraseña?](#)

Versión 1.0.0 - Mockup

Dashboard – Tablero Principal

- **Objetivo:** Mostrar una visión general del estado del taller y las operaciones actuales.
- **Elementos:**
 - KPIs con métricas clave (vehículos ingresados, OTs activas, tareas en pausa, OTs cerradas).
 - Vista tipo Kanban para visualizar rápidamente el estado de las órdenes de trabajo.
 - Navegación lateral hacia las demás secciones.



Bitácora de Portería

- **Objetivo:** Registrar y controlar entradas y salidas de vehículos en el taller.
- **Elementos:**
 - Formulario de registro por patente, fecha, hora y usuario.
 - Acciones rápidas: registrar entrada/salida, exportar CSV, imprimir, limpiar.
 - Tabla de movimientos con filtros por patente, usuario y fecha.
 - Indicadores de entradas, salidas y total de movimientos.

PEPSICO - Taller

Salir

Tablero

Bitácora portería

OT & Tareas

Reportes

Usuarios

Bitácora de portería

07:17 p. m.

Exportar CSV

Imprimir

Limpiar todo

Patente: ABCD12

Fecha: 03/09/2025

Hora: 19:17

Usuario / Guardia: Juan

Se normaliza a MAYÚSCULAS - Formatos típicos: ABCD12 / ABC12D

Registrar entrada

o presiona E / S

Observación (opcional)

Motivo, comentario, etc.

Buscar por patente / usuario / obs

Todos

dd/mm/aaaa

dd/mm/aaaa

Entradas: 1

Salidas: 1

OTs: 3

#	PATENTE	MOVIMIENTO	FECHA	HORA	USUARIO	OBSERVACIÓN	ACCIONES
1	ABCD12	Entrada	2025-09-03	08:10	Juan	—	<div>Eliminar</div>
2	JKLM34	Salida	2025-09-03	09:05	Ana	Visita proveedor	<div>Eliminar</div>
3	MNO789	Entrada	2025-09-03	10:15	Juan	—	<div>Eliminar</div>

OT & Tareas

- **Objetivo:** Gestionar órdenes de trabajo asignadas a vehículos y sus tareas asociadas.
- **Elementos:**
 - Información de la OT: patente, número, supervisor, prioridad, estado.
 - Listado de tareas con acciones (pausar, reanudar, cerrar).
 - Posibilidad de subir evidencias (fotos) asociadas a cada tarea.
 - Clasificación visual de estados (En ejecución, Pausada, Cerrada).

PEPSICO - Taller

Salir

Tablero

Bitácora portería

OT & Tareas

Reportes

Usuarios

OT & Tareas

Patente: ABCD12

OT#: 000245

Supervisor: A. Torres

Prioridad: Media

En ejecución

Orden de Trabajo

Vehículo (Patente)

ABCD12

Estado

En ejecución

Prioridad

Media

Descripción

Síntomas, pedido del cliente, observaciones...

Guardar

Cerrar OT

Tareas

Revisión de frenos

En ejecución

Pausar

Reanudar

Cerrar

Foto 1

Foto 2

Subir evidencias

Cambio de aceite

Pausada

Reanudar

Cerrar

Subir evidencias

Diagnóstico eléctrico

Cerrada

Foto

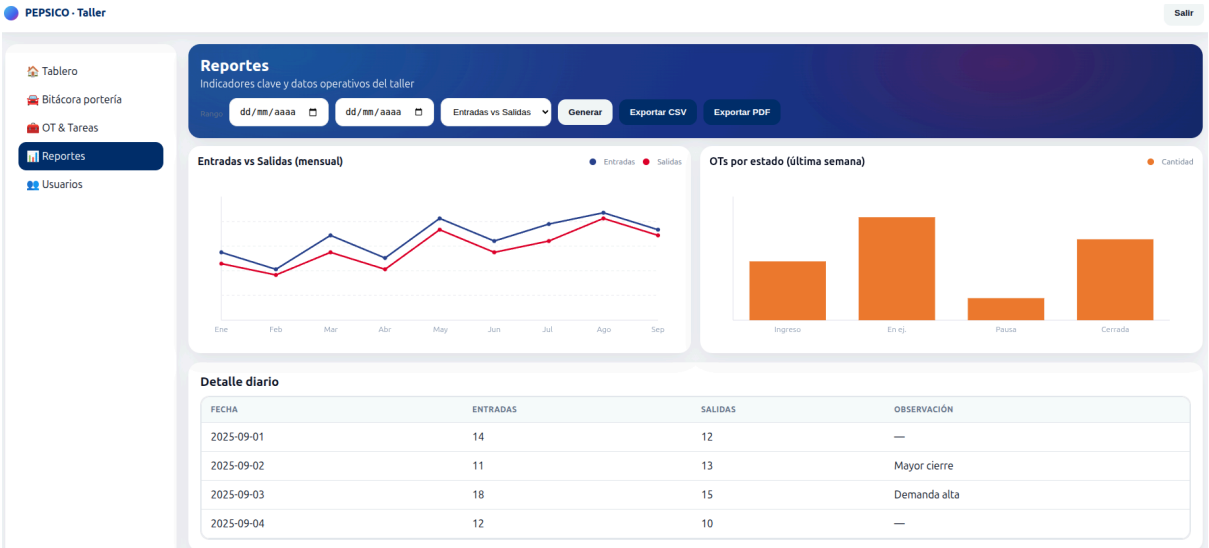
Subir evidencias

Agregar tarea

Plantillas

Reportes

- **Objetivo:** Entregar indicadores clave y datos operativos del taller.
- **Elementos:**
 - Filtros por rango de fecha y tipo de reporte.
 - Gráfico de líneas comparando entradas y salidas.
 - Gráfico de barras mostrando OTs por estado.
 - Tabla de detalle diario con observaciones.
 - Opciones de exportar en CSV y PDF.



Administración de Usuarios

- **Objetivo:** Controlar los accesos al sistema mediante usuarios, roles y estados.
- **Elementos:**
 - Tabla de usuarios con nombre, correo, rol y estado.
 - Botones de acción: bloquear/desbloquear, editar, resetear clave, eliminar.
 - Filtros por rol y estado, búsqueda por nombre o correo.
 - Indicadores de usuarios activos y bloqueados.
 - Modal de creación/edición de usuarios.

