

fastweb介绍

The background of the slide is a photograph of a vast ocean with white-capped waves under a bright sky. The text is centered within a light orange rounded rectangle.

一. 简 介

二. 功 能 讲 解

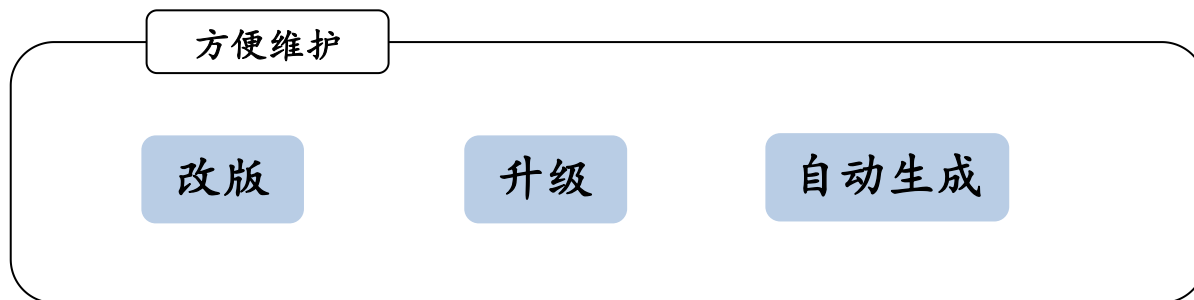
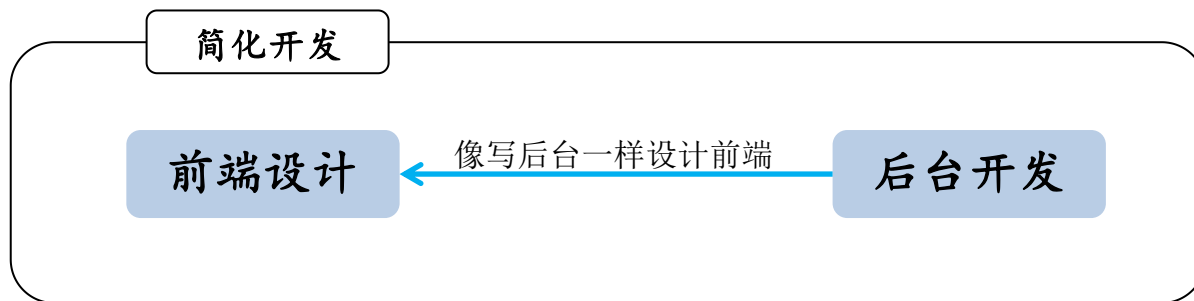
三. 代码及演示

简介-设计目标

- 像写后台一样设计前端网页

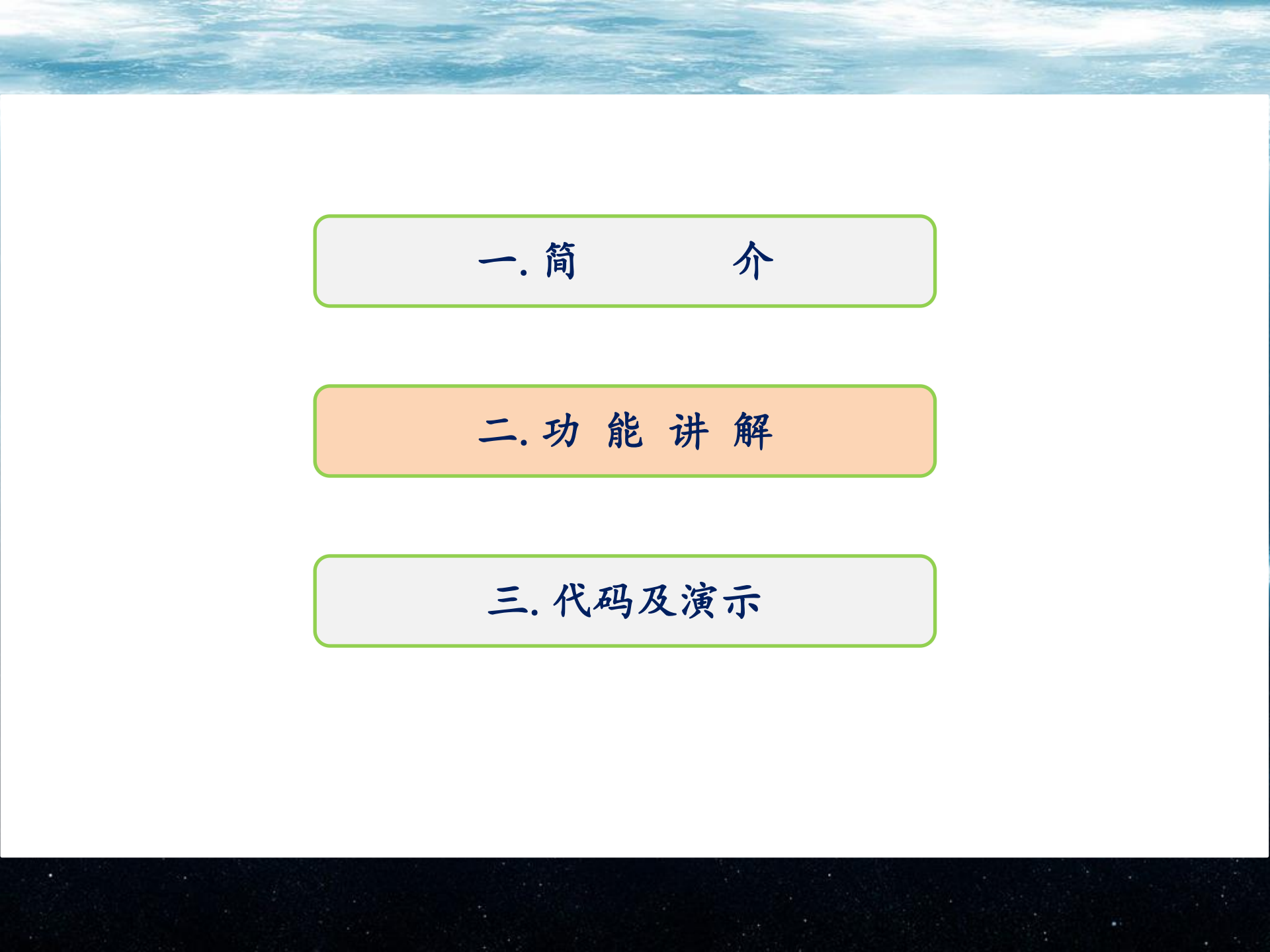
简介-目标用户

- 中小型网站/个人网站的开发人员



简介-技能要求

- 懂得php基本信息
- 懂得基本的网页设计知识
- 了解基本的css知识

The background of the slide is a photograph of a vast ocean with white-capped waves under a bright sky. The text is presented in three horizontal, rounded rectangular boxes with green borders. The middle box is orange, while the top and bottom boxes are light gray.

一. 简 介

二. 功 能 讲 解

三. 代码及演示

功能讲解-div布局

- `StartDiv(array("style" => "width:30%;float:left;"));`
- 用于布局的div, 指定宽度和浮动方式
- `StartDiv(array("class" => "fastweb_div_middle"));`
- `fastweb_div_middle`为页面主要内容宽度, `css`可修改`width`进行调整
- 说明: 每个小模块的内容, 最好被一个单独的div包含, 这样便于自定义样式

功能讲解-CDocument

- **AddTitle:** 指定文字和自定义样式，添加标题
- **AddAuthor:** 指定文字和自定义样式，添加作者栏
- **StartParagraph, EndParagraph:** 段落开始结束

功能讲解-CTree

- 功能：生成一颗树形列表
- StartBranch：添加一个子栏目
- EndBranch：子栏目结束
- AddLeaf：添加一个叶子节点

- 范例

```
$tree = new CTree("tree2_");
$tree->StartBranch("树枝");
    $tree->StartBranch("树枝");
        $tree->StartBranch("树枝");
            $tree->AddLeaf("#", "树叶");
            $tree->AddLeaf("#", "树叶");
        $tree->EndBranch();
    $tree->EndBranch();
    $tree->AddLeaf("#", "树叶");
$tree->EndBranch();
$tree->StartBranch("树枝");
    $tree->AddLeaf("#", "树叶");
$tree->EndBranch();
```

- 说明：一个页面包含多个CTree时，需要在构造函数中指定不同的标识

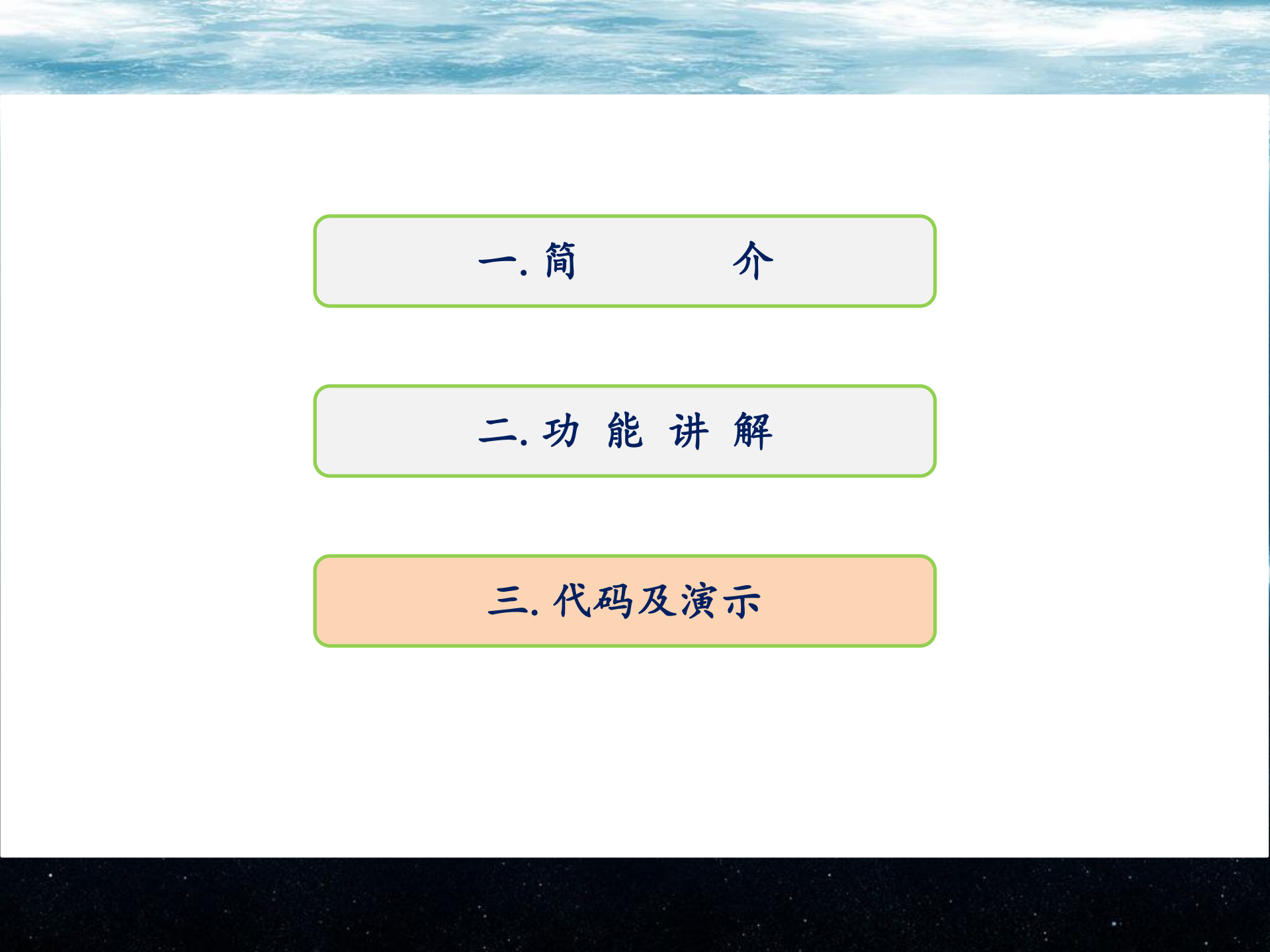
功能讲解-CTab

- 功能：生成tab样式页面
- `__construct($arr, $iHeight = "", $sTabPrefix = "fastweb_tab_box_tab")`
 \$arr为每个tab的名称，\$sTabPrefix为非默认值时，需要在css中添加对应的样式
- 说明：tab的高度需要根据实际使用情况，在css中进行调整，保证tab的高度与所包含内容的高度一致

功能讲解-CTable

- 功能：生成表格
- SetTdColor：指定一个颜色类的数据，用于给每一行数据显示不同的颜色
- SetTrMouse：设置鼠标滑过/离开每一行数据时，数据行的颜色
- SetWidthArr：设置一个数据，指定每一列的宽度
- 范例：

```
$table = new CTable();  
    $table->SetTdColor(array("fastweb_bgcolor_fcf", "fastweb_bgcolor_ffc",  
"fastweb_bgcolor_cff"));  
    $table->AddTh("标题");  
    $table->AddTh("标题");  
    $table->AddTh("标题");  
    $table->AddTd("内容");  
    $table->AddTd("内容");  
    $table->StartTd();  
    $table->EndTd();  
unset($table);
```

The background of the slide is a photograph of a vast ocean with white-capped waves under a bright sky. The text is centered within a light gray rounded rectangle.

一. 简 介

二. 功 能 讲 解

三. 代码及演示

代码及演示

git : <https://github.com/guangtoufangyang/fastweb/>

演示: <http://www.100pian.com/fastweb/>



小改进，小创新，带来新体验，谢谢！