

## 长三角商品交易所

### 终端客户工商银行签约、解约、出入金流程指引

签、解约时间：交易日 8:30——23:30

出入金时间：交易日 8:30——23:30

#### 一、工商银行签约流程指引：

第一步：首先办理工行卡，开通网上银行业务并办理 U 盾：

第二步：插入 U 盾，登录工商银行官网，选择个人网上银行登录：




第三步：点击个人网上银行登录，第一次登录时会出现网银助手，请按照提示安装。安装成功后，出现下图：

**个人网上银行登录**

版本：10.2

卡（账）号/用户名：6222 [REDACTED] [找回用户名](#)

登录密码：[REDACTED]

验证码：6d8f 

风格选择：☒ 标准版 ☐ 个性版

为了保证正常使用个人网上银行，请您使用**网银助手**进行必要的安全设置。

您使用网上银行，须阅读并遵守《中国工商银行电子银行章程》、《中国工商银行电子银行个人客户服务协议》和《中国工商银行个人网上银行交易规则》，如您使用贵宾版个人网上银行还须阅读并遵守《中国工商银行贵宾版个人网上银行服务须知》。

第四步：输入卡号和密码后，点击登录。出现下图：

我的账户	定期存款	通知存款	超值积分购物	转账汇款	私人银行	网上贷款	银医服务	养老金	公益捐款
网上基金	账户原油	账户外汇	网上贵金属	网上债券	结售汇	银证业务	网上期货	网上保险	银商银权转账
缴费站	信用卡服务	网上汇市	工银·支付	工银信使	电子银行注册	银行卡服务	安全中心	客户服务	分行特色

第五步：点击银商银权转账，出现下图，点击“交易市场产品”，然后输入“长三角商品交易所”，出现下图：

交易市场产品 [>>体验评价](#) [>>查看栏目信息](#)

交易所：  交易市场名称：

序号	交易市场代码	交易市场名称	是否托管	交易市场账号	操作
1	00001177	长三角商品交易所有限公司		1103020929200844458	<a href="#">注册</a>

第六步：点击“注册”，并且同意银商转账协议，点击“提交”：

注册 [>>体验评价](#) [>>查看栏目信息](#)

请阅读并签署以下服务协议：

甲方：

乙方：中国工商银行股份有限公司

**中国工商银行电子银行集中式银商转账协议**

甲方(交易商)与乙方(中国工商银行股份有限公司)双方依据《中华人民共和国合同法》、《中华人民共和国商业银行法》、《人民币银行结算账户管理办法》等法律法规和规章、大宗商品交易市场交易规则、结算规则的规定以及乙方现行有关业务管理的规定，就乙方为甲方提供参与**长三角商品交易所有限公司**的资金转账服务(下称银商转账服务)，及其他相关事达成如下协议，供双方共同遵守。

**第一条 甲方声明如下：**

(一) 甲方具有合法的大宗商品交易资格，不存在法律、法规、规章和大宗商品交易市场交易规则禁止或限制的情形。

(二) 甲方保证其向乙方提供的所有证件、资料均合法、真实、准确、完整和有效。甲方资料发生变化时，甲方必须按照约定的要求，及时提供新资料给乙方。

(三) 甲方保证其资金来源合法。

(四) 甲方同意遵守有关的法律、法规及大宗商品交易市场交易规则。

(五) 甲方已详细阅读本协议所有条款，准确理解其含义，特别是其中有关乙方的责任条款，并同意本协议所有条款。

**第二条 乙方声明如下：**

(一) 乙方是依法设立的金融机构，具有开展大宗商品交易资金划转的必要条件，能够为甲方提供相关服务。

(二) 乙方在严格遵循国家有关法律、法规以及规章的前提下，为甲方办理银商转账业务。

注：如无特别说明，**长三角商品交易所有限公司**在本协议以下条款均称为“交易市场”。

**第三条** 乙方为甲方提供电子银行银商转账业务服务。甲方应首先在交易市场开立会员资金账户，经该交易市场备案后，并通过乙方电子银行建立银商转账关系后，方可办理银商转账业务。

**第四条** 甲方(单位交易商)申请通过乙方电子银行自助建立银商转账关系的银行结算账户在乙方开户时使用的营业执照、法人组织机构代码证信息，须与在交易市场开户时使用的证件信息一致。

**第五条** 甲方(个人交易商)通过乙方电子银行申请建立银商转账关系的银行结算账户在乙方开户时使用的身份证件信息须与在交易市场开户时使用的证件信息一致。

注册 [>>体验评价](#) [>>查看栏目信息](#)

交易市场代码：00001177

交易市场名称：长三角商品交易所有限公司

\*请录入会员交易资金账号：

\*请选择结算账户：

您注册银商银权转账，如果是经我行营销柜员推荐，请配合我们登记该柜员的营销代码(例如：0200666666)。柜员营销代码：  (可选输入项)

**注：会员交易资金帐号为客户在交易所开设的 15 位的实盘交易帐号**

第七步：点击“确认”“完成”即注册成功。

>> 银商银权转账 > 交易市场产品

注册 >> 体验评价 >> 查看社

交易市场代码：00001177


交易市场名称：长三角商品交易所有限公司

会员交易资金账号：[REDACTED]

结算账户：[REDACTED] 理财金账户卡

请按下“工银电子密码器”的“确认”键获取动态密码。  
为保证动态密码有效，请尽快完成交易。

动态密码：[REDACTED]

验证码：[REDACTED]  [刷新验证码](#)

**确认** **返回**

>> 银商银权转账 > 交易市场产品

注册 >> 体验评价 >> 查看栏目

您已成功注册长三角商品交易所有限公司银商转账。  
如需定制银商转账日终余额变动提醒，请点击[工行信使](#)以定制。

**完成**

## 二、工商银行解约流程指引：

第一步：插入 U 盾，登录工商银行官网，选择个人网上银行登录，输入银行卡号和密码后，点击“银商银权转账”，然后选择“我的交易市场”，点击右侧“注销”（若未完全显示，可先点击“更多”）：

我的账户	定期存款	通知存款	超值积分购物	转账汇款	私人银行	网上贷款	银医服务	养老金	公益捐款
网上基金	账户原油	账户外汇	网上贵金属	网上债券	结售汇	银证业务	网上期货	网上保险	银商银权转账
缴费站	信用卡服务	网上汇市	工银e支付	工银信使	电子银行注册	银行卡服务	安全中心	客户服务	本行特色

银商银权转账 >> 体验评价 >> 查看栏

我的交易市场

序号	交易市场名称	会员交易资金账号	会员银行账户	操作
1	长三角商品交易所有限公司	[REDACTED]	[REDACTED]	<a href="#">入金</a> <a href="#">出金</a> <a href="#">查询余额</a> <a href="#">变更</a>

>> 银商银权转账 > 我的交易市场

我的交易市场 >> 体验评价 >> 查看栏目信息

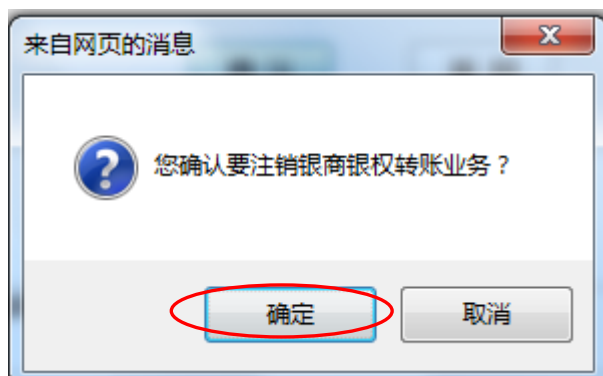
序号	交易市场名称	会员交易资金账号	会员银行账户	操作
1	长三角商品交易所有限公司	[REDACTED]	[REDACTED]	<a href="#">入金</a> <a href="#">出金</a> <a href="#">查询余额</a> <a href="#">查询明细</a> <a href="#">变更账户</a> <a href="#">定制短信</a> <a href="#">查询转账明细</a> <a href="#">注销</a>

第二步：点击“确定”，输入U盾密码，点击“完成”即可：

>> 银商银权转账 > 我的交易市场

注销 [>>体验评价](#) [>>查看](#)

交易市场代码：00001177	交易市场名称：长三角商品交易所有限公司
交易市场账号：1103020929200844458	会员交易资金账号：[REDACTED]
银行结算账户：[REDACTED]	



>> 银商银权转账 > 我的交易市场

注销 [>>体验评价](#) [>>查看](#)

交易市场代码：00001177	交易市场名称：长三角商品交易所有限公司
交易市场账号：1103020929200844458	会员交易资金账号：[REDACTED]
银行结算账户：[REDACTED]	

请按下“工银电子密码器”的“确认”键获取动态密码。  
为保证动态密码有效，请尽快完成交易。

动态密码：[REDACTED]

验证码：[REDACTED] **4638** [刷新验证码](#)

>> 银商银权转账 > 我的交易市场

注销 [>>体验评价](#) [>>查看](#)

银商银权转账业务已经注销成功！

### 三、工商银行入金流程指引：

#### (1) 工商银行网银入金流程指引：

第一步：网上银行签约成功后，进行网上银行入金。插入 U 盾，登录工商银行官网，选择个人网上银行登录，输入银行卡号和密码后，点击“银商银权转账”，然后选择“我的交易市场”，点击右侧“入金”。



银商银权转账 >> 银商银权转账 > 我的交易市场

我的交易市场

序号	交易市场名称	会员交易资金账号	会员银行账户	操作
1	长三角商品交易所有限公司			入金 出金 查询余额 更多

第二步：点击入金后，出现下图，点击“提交”“确定”：



>> 银商银权转账 > 我的交易市场

入金

银行结算账户： [ ] 户名： [ ]

银行结算账户余额： [ ]

交易市场名称： 长三角商品交易所有限公司 会员交易资金账号： [ ]

币种： 人民币 钞汇标志： 钞

\*请输入金额： 1.00 元 大写： 壹元整

费用支付方： 不收费

\*摘要： 手动输入 手工录入摘要： 入金

提交 取消



>> 银商银权转账 > 我的交易市场

入金

银行结算账户： [ ] 户名： [ ]

银行结算账户余额： [ ]

交易市场名称： 长三角商品交易所有限公司 会员交易资金账号： [ ]

币种： 人民币 钞汇标志： 钞

入金金额： 1.00元 大写： 壹元整

手续费： 0.00元 费用支付方： 不收费

确认 返回

第三步：点击完成即可，入金成功。



>> 银商银权转账 > 我的交易市场

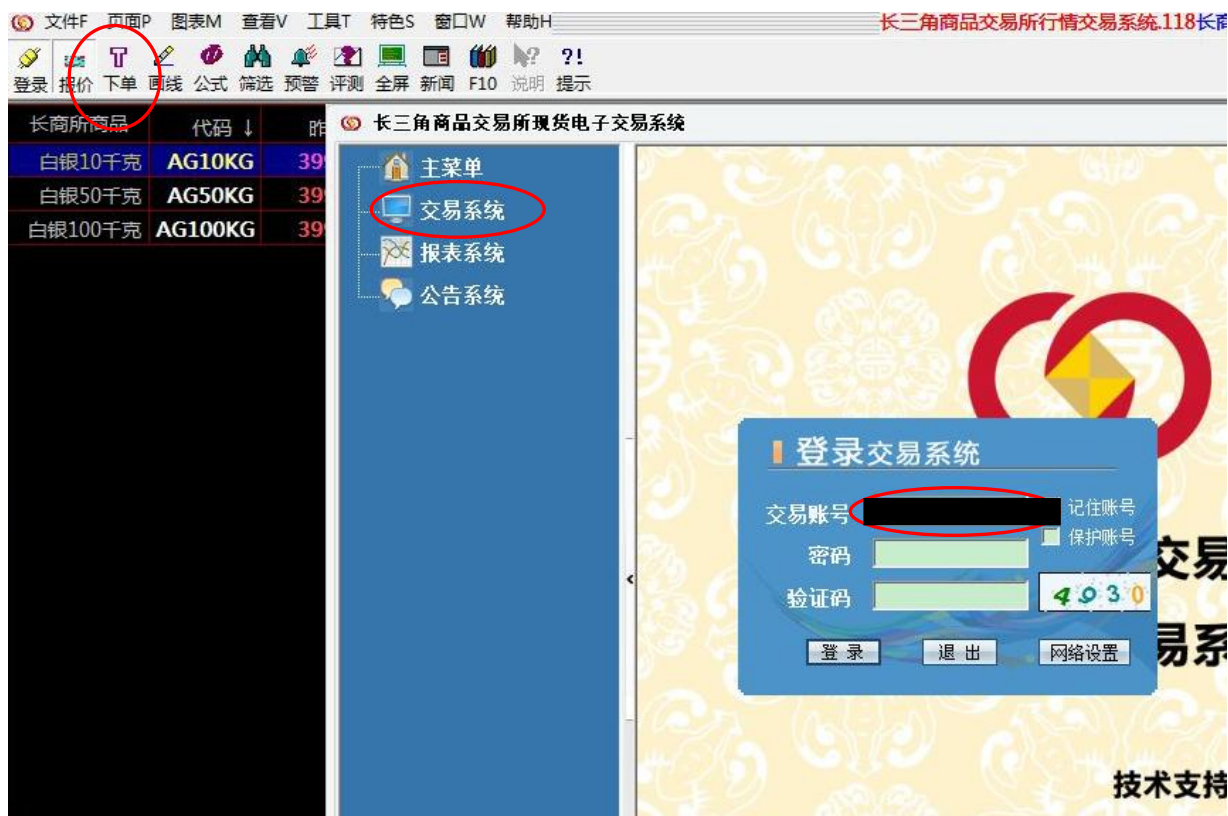
入金

成功将 1.00元 从银行结算账户转入到会员交易资金账号！

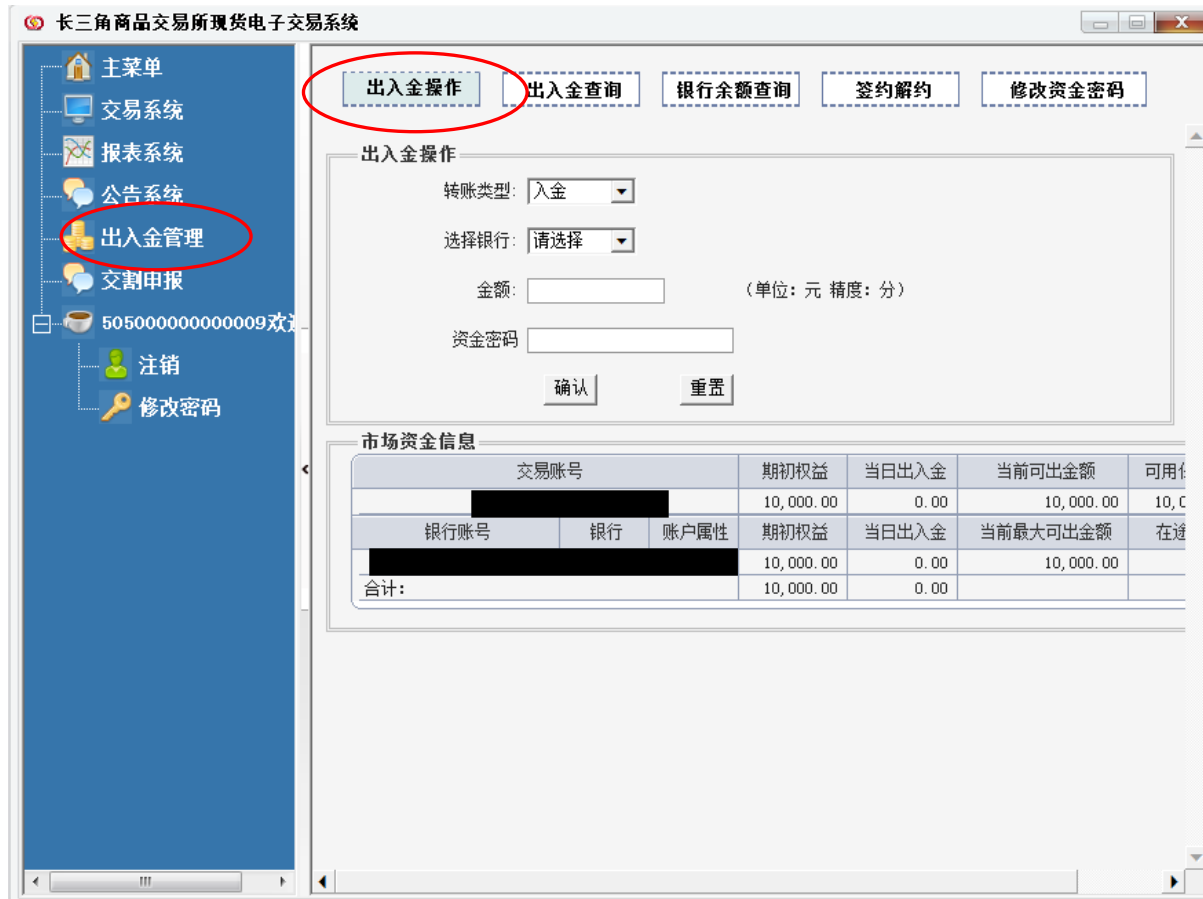
完成

## (2) 工商银行交易系统入金流程指引:

第一步: 1、登陆长三角商品交易所现货电子交易系统, 如下图所示:



2、选择“出入金管理”选项卡, 然后点击“出入金操作”选项, 如下图所示:





3、在出入金操作对话框中，选择转账类型 “入金”，选择“工行”，手动输入“金额”以及“资金密码”，最后点击“确认”，如下图所示：

**出入金操作**

转账类型: 入金

选择银行: 工商银行

金额:  (单位: 元 精度: 分)

资金密码:

确认 重置

**市场资金信息**

交易账号			期初权益	当日出入金	当前可出金额	可用信
			0.00		0.00	5,7
银行账号	银行	账户属性	期初权益	当日出入金	当前最大可出金额	在途
	农业银行	主账户	0.00		0.00	
	工商银行	次账户	0.00		0.00	
合计:			0.00			

4、点击确定，入金完成。



#### 四、工商银行出金流程指引：

##### (1) 工商银行网银出金流程指引：

第一步：插入 U 盾，登录工商银行官网，选择个人网上银行登录，输入银行卡号和密码后，点击“银商银权转账”，然后选择“我的交易市场”，点击右侧“出金”。



第二步：点击出金后，出现下图，点击“提交”“确定”：



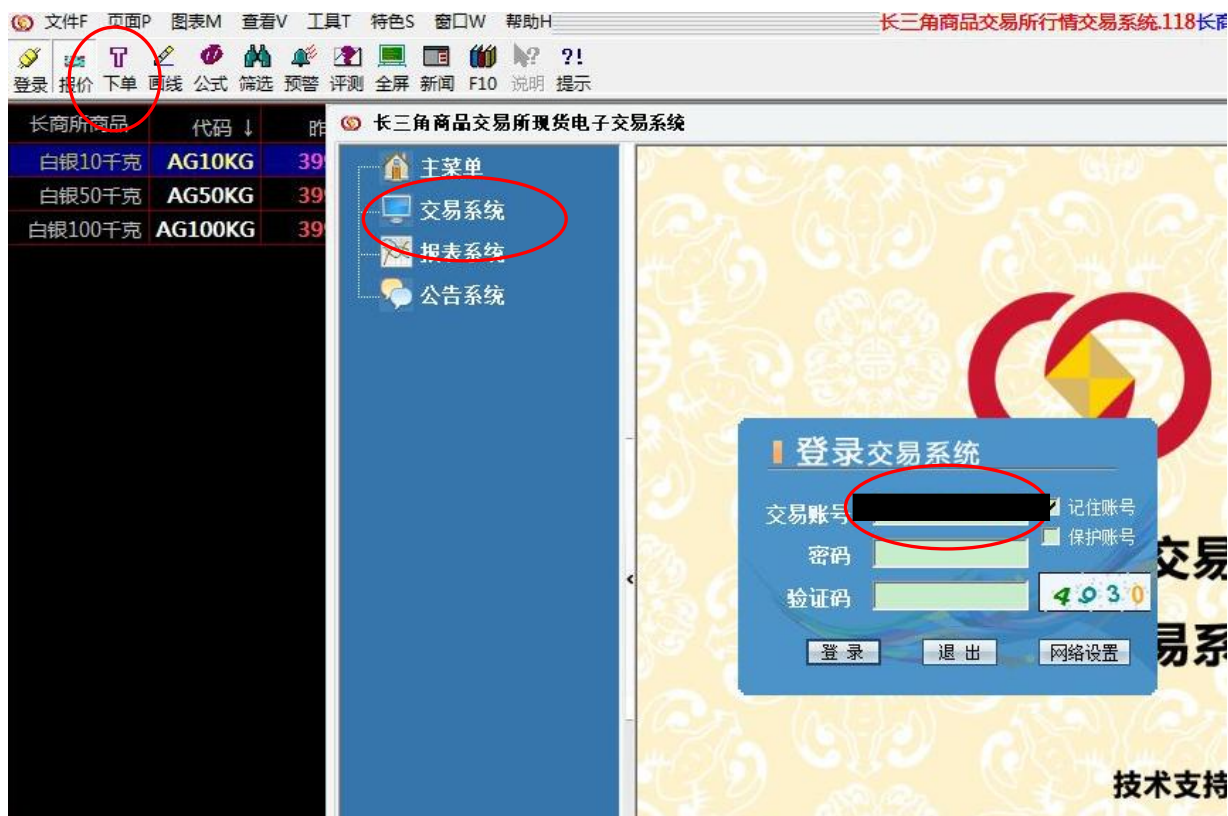
第三步：点击完成即可，出金成功。



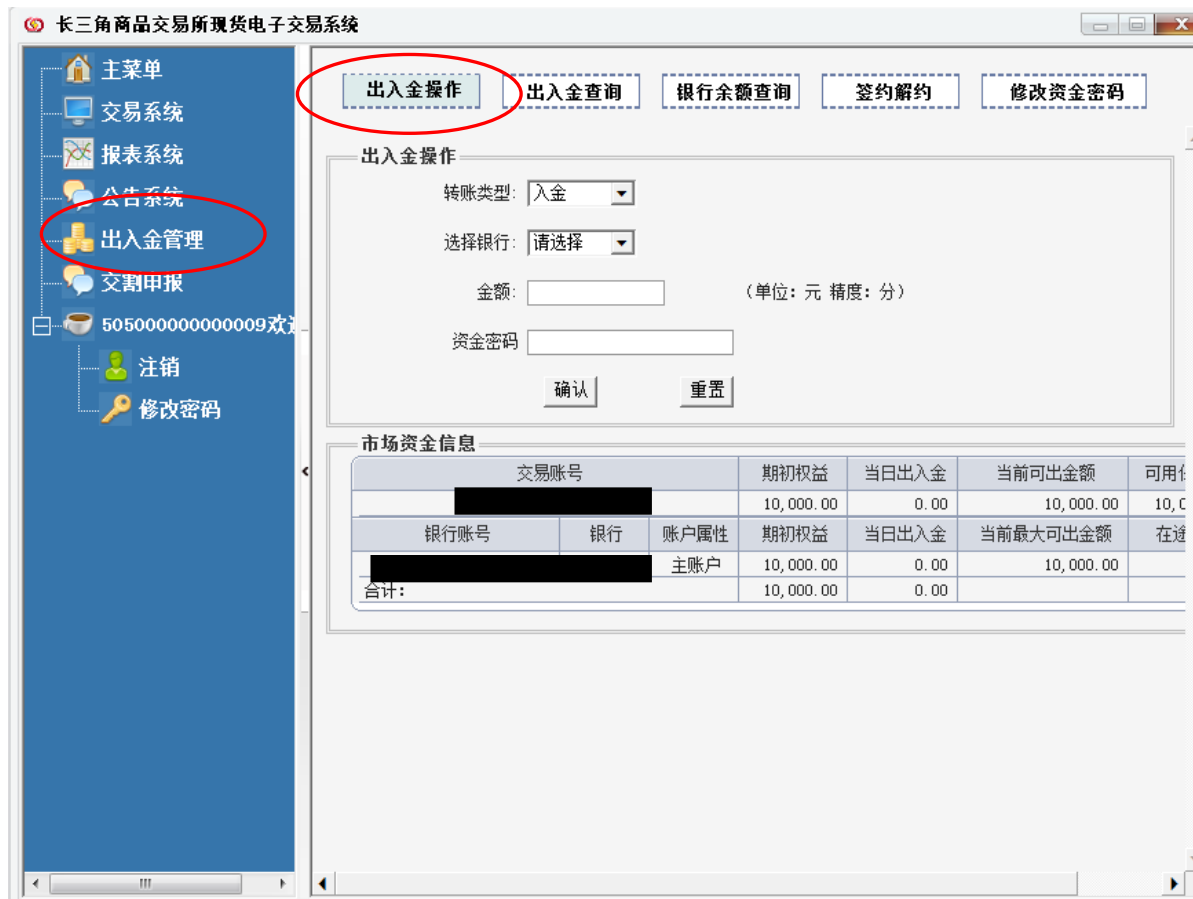


## (2) 工商银行交易系统出金流程指引:

第一步: 1、登陆长三角商品交易所现货电子交易系统, 如下图所示:



2、选择“出入金管理”选项卡, 然后点击“出入金操作”选项, 如下图所示:



3、在出入金操作对话框中，选择转账类型“出金”，选择“工行”，手动输入“金额”以及“资金密码”，最后点击“确认”，如下图所示：

### 出入金操作

转账类型: 出金  
 选择银行: 工商银行  
 金额:  (单位: 元 精度: 分)  
 资金密码:   
确认 重置

### 市场资金信息

交易账号			期初权益	当日出入金	当前可出金额	可用信
			5,913.07	-1.00	4,732.07	4,7
银行账号	银行	账户属性	期初权益	当日出入金	当前最大可出金额	在途
	农业银行	主账户	5,909.07	0.00	4,732.07	
	工商银行	次账户	4.00	-1.00	3.00	
合计:			5,913.07	-1.00		

4、点击确定，出金完成。

