



Trabajo Practico De Diseño



Alumnas: Navahho Guadalupe y Padilla Guadalupe

Profesor: Exequiel Niedermann

Curso: bto Iena



Introducción:

La falta de concentración y disposición en los estudiantes al momento de sentarse a estudiar, es un hecho que nos afecta a todos, sea en menor o mayor medida, todos pasamos alguna vez por esa sensación de no poder enfocarnos en nuestros deberes. Es por esto que con POMI, buscamos lograr que la hora de estudio, sea un poco más amena y llevadera, incentivando a que los alumnos aprendan a planificar tareas, y organizar sus horarios.

Nicho de usuario:

“Studyng with POMI” o “POMI” es una aplicación de manejo de tiempo que se basa en el modelo de gestión de tiempo “Pomodoro” creada por el Italiano Francesco Cirillo, que padecía la improductividad a la hora de estudiar.

Esta aplicación dividirá una hora en 4 módulos de 25 minutos con un intervalo de 5min entre cada uno (para descansar). Una vez terminada la hora, se le otorgara al estudiante un tiempo de descanso más largo de 30 minutos.

Ademas, ofrecerá opciones como la de poder bloquear aplicaciones como instagram o whatsapp. Tambien, el alumno tendrá la posibilidad de anotar sus tareas en un calendario para no olvidarse de ninguna.

De esta manera, ayudara a estudiantes de todas las edades a poder concentrarse y organizarse al momento de estudiar, sin importar el nivel de estudio en el que se encuentra.

DISEÑO DE LA INTERFAZ:

Paleta de colores:

Gracias a la psicología del color, decidimos utilizar una paleta de colores cálida, para generar en el usuario una sensación de concentración y relajación. Nuestra paleta de colores también incluirá colores pasteles, que se complementen entre si.

Sistema Operativo:

Se podrá utilizar en android, ya que no contamos con el presupuesto para mantener la cuota de la Apple store.

Estilo:

A pesar de que la aplicación está orientada a todas las edades, quisimos enfocarnos a tener un diseño moderno, utilizando estilos y recursos que están de “moda”, como lo es el tipo de tipografía que aplicamos, el diseño de un personaje amigable (diseñado por nosotras), e

intentado imitar el estilo minimalista pero sin privarnos de usar decorativos para que sea agradable al verlo.

Tipografía:


Para la tipografía, proponemos una letra que ha estado en tendencia estos últimos años, que son las letras onduladas y distorsionadas, con el propósito de darle a la app, un aspecto más actual.

¿Porque POMI?

Necesitábamos un nombre corto, fácil de recordar, y que tenga que ver con nuestra aplicación. Para esto, decidimos acortar la palabra POMODORO, ya que era muy larga y poco estética visualmente, por lo que decidimos ir por POMI, un nombre mucho más amigable.

DISEÑO DE LA INFORMACION:





TAREAS: El botón tareas nos llevara a otra interfaz donde se podrá visualizar la pantalla tareas. En ella podremos encontrar un botón llamado “nueva tarea”, que al apretarlo, nos dará la opción de añadir una nueva tarea con su respectiva fecha de entrega. También, habrá un calendario con el mes y los días que correspondan, y unos lápices que marcaran los días donde hemos asignado una tarea. Al apretar los lápices, se abrirá un pop up del día con las tareas.



CRONOMETRO: El cronometro, lo integramos en pomi, y para iniciarlo, solo debemos apretar sobre nuestro carismático tomate. Al apretarlo, sus anteojos se convertirán en un contador de 25min para estudiar. Pasado este tiempo, serán 5 los minutos que tendrá el alumno para descansar (También se mostrara este tiempo sobre sus anteojos)

BLOQUEAR APPS: Al apretar el botón de bloquear, que se encuentra abajo a la izquierda, se abrirá un pop up que le pedirá permisos al usuario para poder acceder a la API de su

celular, y así, impedir que este reciba notificaciones o pueda entrar a aplicaciones de entrenamiento mientras se encuentra en el módulo de estudio.

PAUSA: Al apretar el botón de abajo en el medio, podremos pausar el cronometro.

SALIR: al apretar este botón, saldremos de la aplicación, dándose por finalizado el módulo de trabajo. Cabe aclarar que el trabajo solo se dará por finalizado al apretar este botón; si minimizamos con los botones que trae el CELULAR, entonces, la app seguirá contando los minutos

Por ahora, estas son las funcionalidades que proponemos para POMI. Aun así, dejamos las puertas abiertas a futuro en caso de que necesitemos hacer cambios o agregar actualizaciones con nuevas funciones.

ARQUITECTURA DE LA INFORMACION:

