



Fecha de creacion: 7/10/2024, 17:36:50

Sector Acetabular


- Proximal
- Intermedial
- Ecuatorial



Medicion Izquierdo Derecho		
AASA	108°	107
PASA	113°	119
HASA	221°	226



Medicion Izquierdo Derecho		
AASA	89°	77
PASA	105°	105
HASA	194°	182



Medicion Izquierdo Derecho		
AASA	70°	56
PASA	95°	89
HASA	165°	145

Centro Borde Lateral


- View



Medicion Izquierdo Derecho		
CBL	31°	27

Centro Borde Anterior Izquierdo


- Izquierdo



Medicion Izquierdo	
CBA_IZQ	73°

Centro Borde Anterior Derecho

- Derecho



Medicion Izquierdo	
CBA_DER	69°

Pendiente Sacra


- Sacral Slope



**Medicion Izquierdo**  
SACRAL SLOPE 68°


**Inclinacion Pelvica**

- Pelvic Tilt

  
**Medicion Izquierdo**  
PELVIC TILT 5°


**Incidencia Pelvica**

- Pelvic Incidence

  
**Medicion Izquierdo**  
PELVIC INCIDENCE 72°


**Version Acetabular Izquierdo**

- Izquierdo

  
**Medicion Izquierdo**  
VA\_IZQ 78°

**Version Acetabular Derecho**

- Derecho

  
**Medicion Izquierdo**  
VA\_DER 73°