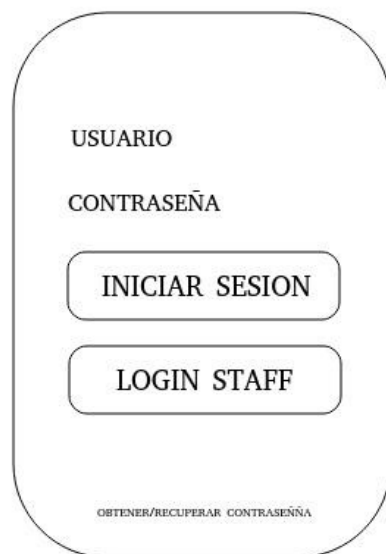


## PANTALLA INICIAL (LOGIN INGRESO STAFF REGISTRO)



COLOR DE BOTONES Y LETRAS A  
ELECCIÓN DEL CLIENTE

LOGO PUEDE SER SUPERIOR  
INFERIOR O IMAGEN COMPLETA  
CON LOGO INFERIOR EJ:



>Clientes: ver promociones (se propone configuración de scrolling donde al tocar cada una permita apertura de comunicación de Whatsapp para proceder al pedido), generar reclamos, enviar alerta “alarma dejó de funcionar”, recibir notificaciones. -

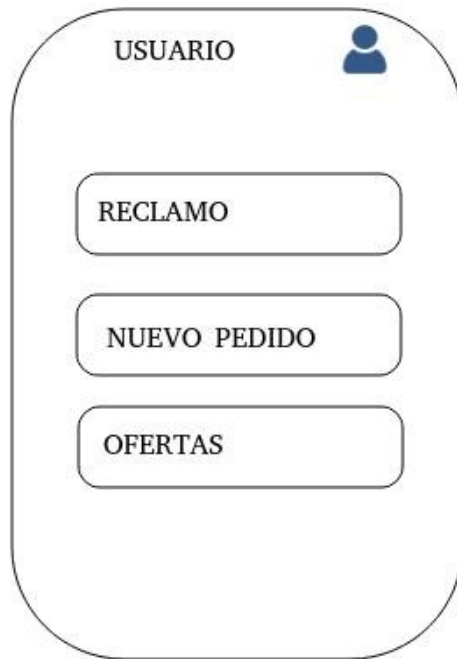
## PANTALLA 1

BOTON RECLAMO

BOTON NUEVO PEDIDO

BOTON OFERTAS

LOGO SUPERIOR CON VENTANA SUMERGIDA DE CIERRE SESION Y MI CUENTA



LOGO PUEDE SER SUPERIOR  
INFERIOR O IMAGEN COMPLETA  
CON LOGO INFERIOR

COLOR DE BOTONES Y LETRAS A  
ELECCIÓN DEL CLIENTE

## **PANTALLA 2 RECLAMO**

SELECCION DE DOMICILIO DEL RECLAMO

AREA PARA EL RECLAMO (ATENCION AL CLIENTE, FACTURACION, SERVICIO  
TECNICO)

FORM PARA INGRESAR EL COMENTARIO DEL RECLAMO

BOTON ENVIO

USUARIO

DOMICILIO

AREA DESTINO

RECLAMO

ENVIAR

LOGO PUEDE SER SUPERIOR  
INFERIOR O IMAGEN COMPLETA  
CON LOGO INFERIOR

COLOR DE BOTONES Y LETRAS A  
ELECCIÓN DEL CLIENTE

### **PANTALLA 3 NUEVO PEDIDO**

SELECCION DEL DOMICILIO  
AREA PARA EL NUEVO PEDIDO  
FORM CON EL COMENTARIO DE LO PEDIDO

BOTON ENVIO

A wireframe of a mobile application screen with rounded corners. At the top, the word "USUARIO" is on the left and a blue person icon is on the right. Below this, there are four rounded rectangular buttons stacked vertically, each containing text: "DOMICILIO", "AREA DESTINO", "RECLAMO", and "ENVIAR".

LOGO PUEDE SER SUPERIOR  
INFERIOR O IMAGEN COMPLETA  
CON LOGO INFERIOR

COLOR DE BOTONES Y LETRAS A  
ELECCIÓN DEL CLIENTE

#### **PANTALLA 4 OFERTAS**

SCROLLING DE OFERTAS CON POSIBILIDAD DE APERTURA DE WSP PARA PEDIR O  
APERTURA DE PANTALLA 3 NUEVO PEDIDO AL HACER CLICK EN LA OFERTA



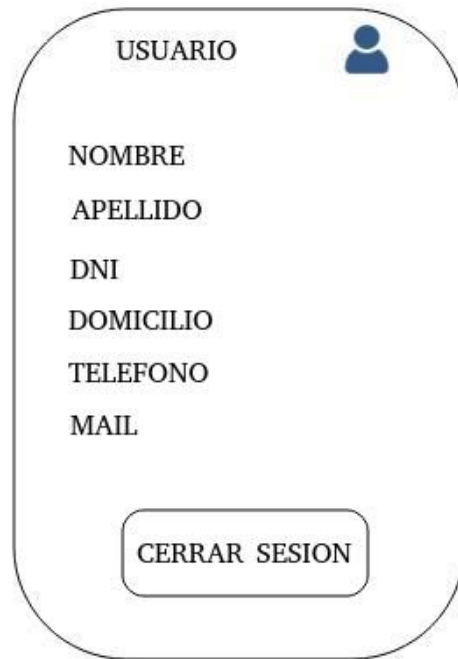
LOGO PUEDE SER SUPERIOR  
INFERIOR O IMAGEN COMPLETA  
CON LOGO INFERIOR

COLOR DE BOTONES Y LETRAS A  
ELECCIÓN DEL CLIENTE

### **PANTALLA 5 MI CUENTA**

EL CLIENTE PUEDE VER NOMBRE APELLIDO DNI/CUIT Y LOS DOMICILIOS ACTIVOS  
BOTON DE CIERRE DE SESION

LOS CLIENTES RECIBEN OFERTAS DE FORMA POPUP CON APLICACION SUSPENDIDA  
O CUANDO SE REALIZA LA APERTURA DE LA MISMA



A vertical rounded rectangle representing a user profile card. At the top left is the text 'USUARIO'. At the top right is a blue circular icon with a white person silhouette. Below these are the labels 'NOMBRE', 'APELLIDO', 'DNI', 'DOMICILIO', 'TELEFONO', and 'MAIL' stacked vertically. At the bottom is a rounded rectangular button containing the text 'CERRAR SESION'.

LOGO PUEDE SER SUPERIOR  
INFERIOR O IMAGEN COMPLETA  
CON LOGO INFERIOR

COLOR DE BOTONES Y LETRAS A  
ELECCIÓN DEL CLIENTE

>Empleados: solicitar adelantos, checklist tarea, recibir notificaciones. -

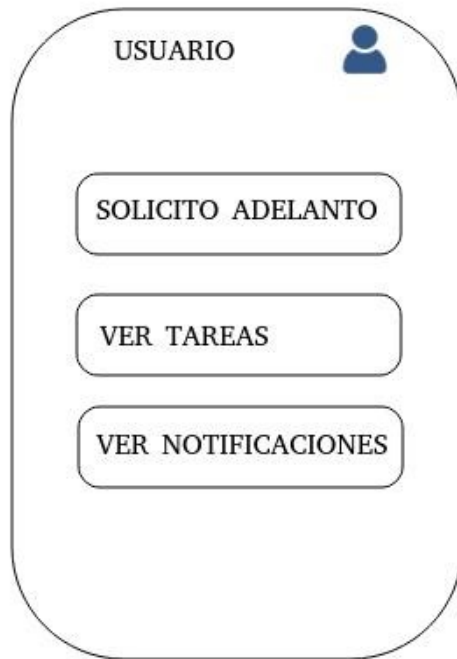
## PANTALLA 1

BOTON SOLICITAR ADELANTO

BOTON VER TAREAS

BOTON VER NOTIFICACIONES

LOGO SUPERIOR CON VENTANA SUMERGIDA DE CIERRE SESION Y MI CUENTA



LOGO PUEDE SER SUPERIOR  
INFERIOR O IMAGEN COMPLETA  
CON LOGO INFERIOR

COLOR DE BOTONES Y LETRAS A  
ELECCIÓN DEL CLIENTE

## **PANTALLA 2 SOLICITAR ADELANTO**

AREA PARA EL NUEVO PEDIDO  
FORM CON EL COMENTARIO DE LO PEDIDO

BOTON ENVIO

A wireframe of a mobile application screen. At the top, the word "USUARIO" is on the left and a blue person icon is on the right. Below this, there are three rounded rectangular buttons stacked vertically, labeled "AREA DESTINO", "SOLICITO ADELANTO", and "ENVIAR".

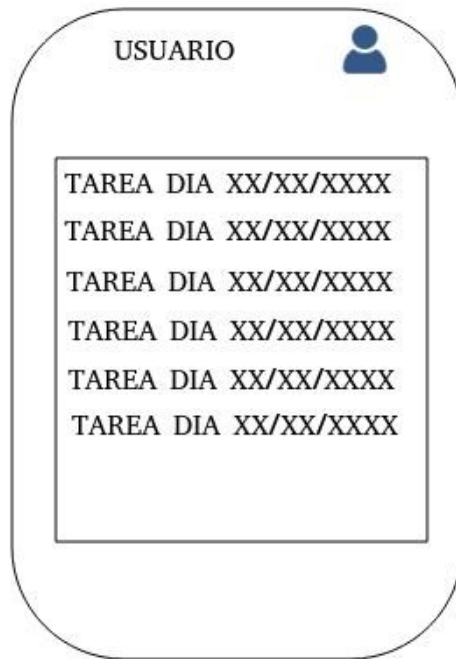
LOGO PUEDE SER SUPERIOR  
INFERIOR O IMAGEN COMPLETA  
CON LOGO INFERIOR

COLOR DE BOTONES Y LETRAS A  
ELECCIÓN DEL CLIENTE

### **PANTALLA 3 VER TAREAS**

SCROLL CON LOS DIAS Y LAS TAREAS QUE TIENE CARGADAS EL EMPLEADO, PUEDE  
INGRESAR A LA TAREA Y MARCAR OK SI REALIZO LA MISMA O NO





LOGO PUEDE SER SUPERIOR  
INFERIOR O IMAGEN COMPLETA  
CON LOGO INFERIOR

COLOR DE BOTONES Y LETRAS A  
ELECCIÓN DEL CLIENTE

#### **PANTALLA 4 NOTIFICACIONES**

SCROLL DE NOTIFICACIONES VARIAS (QUEDA VERIFICAR CON CLIENTE SI ESTAS NOTIFICACIONES DEBEN POSIBILITAR AL EMPLEADO INGRESO DE COMENTARIO O NO)

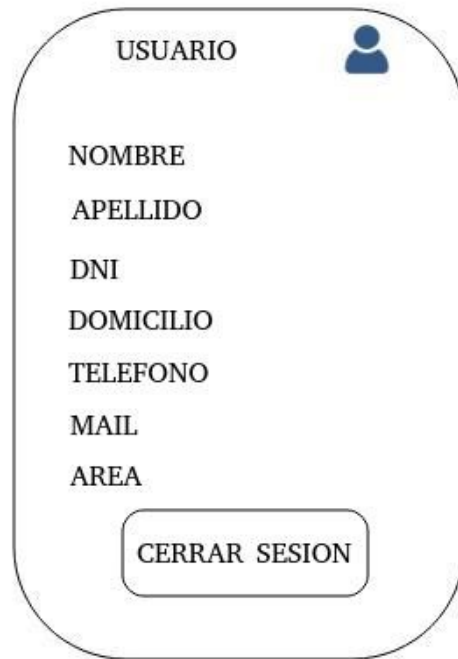


LOGO PUEDE SER SUPERIOR  
INFERIOR O IMAGEN COMPLETA  
CON LOGO INFERIOR

COLOR DE BOTONES Y LETRAS A  
ELECCIÓN DEL CLIENTE

### **PANTALLA 5 MI CUENTA**

EL EMPLEADO PUEDE VER NOMBRE APELLIDO DNI/CUIT Y AREA A LA CUAL  
PERTENECE BOTON DE CIERRE DE SESION



A vertical rounded rectangle representing a user profile card. At the top left is the text 'USUARIO'. At the top right is a blue circular icon with a white person silhouette. Below these are seven text labels stacked vertically: 'NOMBRE', 'APELLIDO', 'DNI', 'DOMICILIO', 'TELEFONO', 'MAIL', and 'AREA'. At the bottom center is a rounded rectangular button containing the text 'CERRAR SESION'.

LOGO PUEDE SER SUPERIOR  
INFERIOR O IMAGEN COMPLETA  
CON LOGO INFERIOR

COLOR DE BOTONES Y LETRAS A  
ELECCIÓN DEL CLIENTE

>Administrador: registrar empleados, crear tareas para empleado, gestionar reclamos clientes, subir promociones, enviar notificaciones para clientes y para empleados.

#### PANTALLA 1 ADMIN

BOTON REGISTRAR EMPLEADO  
BOTON REGISTRAR CLIENTE  
BOTON SUBIR TAREA  
BOTON SUBIR PROMOCIONES  
BOTON SUBIR NOTIFICACIONES PARA EMPLEADOS  
BOTON SUBIR NOTIFICACIONES PARA CLIENTES  
BOTON VER RECLAMO EMPLEADO  
BOTON VER RECLAMO CLIENTE



LOGO PUEDE SER SUPERIOR  
INFERIOR O IMAGEN COMPLETA  
CON LOGO INFERIOR

COLOR DE BOTONES Y LETRAS A  
ELECCIÓN DEL CLIENTE

## **PANTALLA 2 REGISTRAR CLIENTE**

NOMBRE APELLIDO DNI/CUIT DOMICILIO (PUEDE TENER VARIOS, SE DEBERIA DE  
HACER UPDATE E IR AGREGANDO DOMICILIOS) MAIL

USUARIO 

NOMBRE

APELLIDO

DNI

DOMICILIO

TELEFONO

MAIL

CREAR

LOGO PUEDE SER SUPERIOR  
INFERIOR O IMAGEN COMPLETA  
CON LOGO INFERIOR

COLOR DE BOTONES Y LETRAS A  
ELECCIÓN DEL CLIENTE

### PANTALLA 3 REGISTRAR EMPLEADO

NOMBRE APELLIDO DNI/CUIT DOMICILIO MAIL AREA



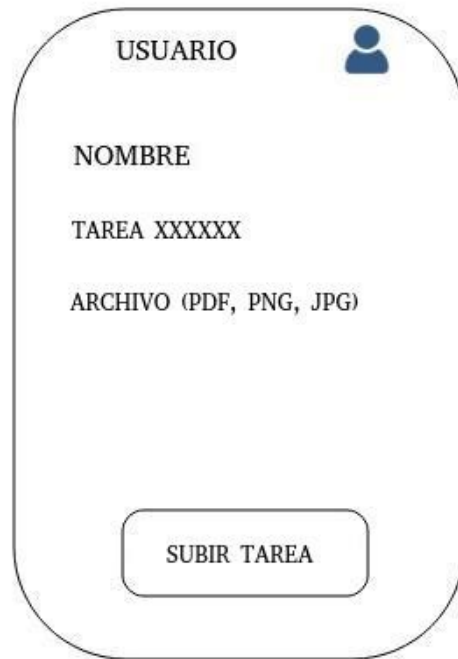
A wireframe of a user registration form. The form is contained within a rounded rectangle. At the top left is the label 'USUARIO'. At the top right is a blue circular icon with a white person silhouette. Below these are six text input fields, each with a label: 'NOMBRE', 'APELLIDO', 'DNI', 'DOMICILIO', 'TELEFONO', and 'MAIL'. At the bottom of the form is a rounded rectangular button labeled 'CREAR'.

LOGO PUEDE SER SUPERIOR  
INFERIOR O IMAGEN COMPLETA  
CON LOGO INFERIOR

COLOR DE BOTONES Y LETRAS A  
ELECCIÓN DEL CLIENTE

#### **PANTALLA 4 SUBIR TAREA**

SELECCION DE EMPLEADO  
SUBIR TAREA (PUEDE SER CON CUADRO DE TEXTO O IMAGEN PDF)



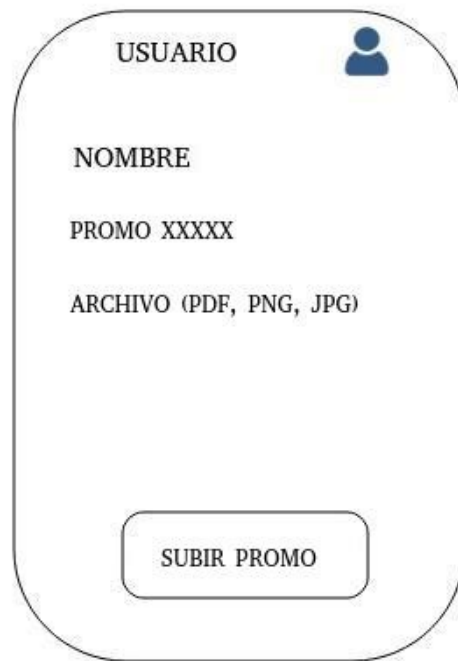
A vertical rounded rectangle representing a user profile card. At the top left is the text 'USUARIO'. At the top right is a blue silhouette icon of a person. Below 'USUARIO' are three lines of text: 'NOMBRE', 'TAREA XXXXXX', and 'ARCHIVO (PDF, PNG, JPG)'. At the bottom center is a rounded rectangular button containing the text 'SUBIR TAREA'.

LOGO PUEDE SER SUPERIOR  
INFERIOR O IMAGEN COMPLETA  
CON LOGO INFERIOR

COLOR DE BOTONES Y LETRAS A  
ELECCIÓN DEL CLIENTE

## PANTALLA 5 PROMOCIONES

SUBIR IMAGEN CON PROMOCION Y AREA QUE VA A RESPONDE LA PROMO  
(OPCIONAL SELECCION UN TIPO DE CLIENTE QUE VA A RECIBIR LA PROMO Y NO  
TODOS)



A user profile form with a rounded rectangular border. At the top left is the label 'USUARIO'. At the top right is a blue circular icon with a white person silhouette. Below these are three text input fields: 'NOMBRE', 'PROMO XXXXX', and 'ARCHIVO (PDF, PNG, JPG)'. At the bottom center is a rounded rectangular button labeled 'SUBIR PROMO'.


LOGO PUEDE SER SUPERIOR  
INFERIOR O IMAGEN COMPLETA  
CON LOGO INFERIOR

COLOR DE BOTONES Y LETRAS A  
ELECCIÓN DEL CLIENTE

## PANTALLA 6 NOTIFICACION EMPLEADOS

SUBIR IMAGEN CON NOTIFICACION O TEXTO



USUARIO 

NOMBRE

PROMO XXXXX

ARCHIVO (PDF, PNG, JPG)

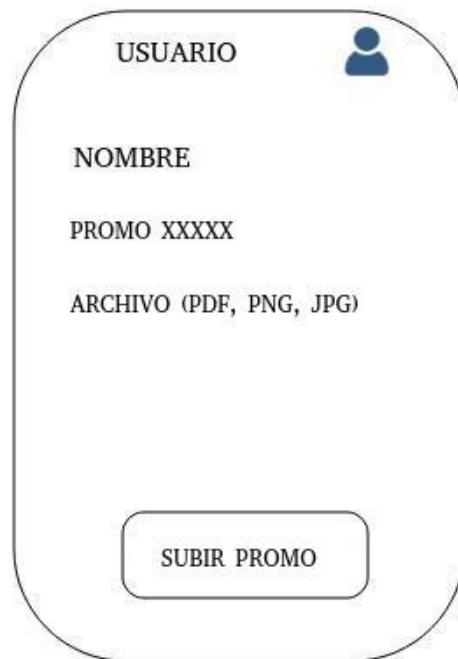
SUBIR PROMO

LOGO PUEDE SER SUPERIOR  
INFERIOR O IMAGEN COMPLETA  
CON LOGO INFERIOR

COLOR DE BOTONES Y LETRAS A  
ELECCIÓN DEL CLIENTE

## PANTALLA 7 NOTIFICACION CLIENTE

SUBIR IMAGEN CON NOTIFICACION O TEXTO



A user profile form with a rounded rectangular border. At the top left is the label 'USUARIO'. At the top right is a blue person icon. Below these are three text input fields: 'NOMBRE', 'PROMO XXXXX', and 'ARCHIVO (PDF, PNG, JPG)'. At the bottom center is a button labeled 'SUBIR PROMO'.

LOGO PUEDE SER SUPERIOR  
INFERIOR O IMAGEN COMPLETA  
CON LOGO INFERIOR

COLOR DE BOTONES Y LETRAS A  
ELECCIÓN DEL CLIENTE

## PANTALLA 8 RECLAMO EMPLEADO

POR EMPLEADO Y FECHA RECLAMO CON ESTADO ABIERTO O CERRADO (PERMITE  
COMUNICACION POR WSP O VIA MAIL)

DESEAN UN INGRESO WEB PARA VER TIPO TICKET TAMBIEN

USUARIO

NOMBRE

FECHA

RECLAMO

ESTADO RECLAMO

CONTACTO

CERRAR

ACTUALIZAR

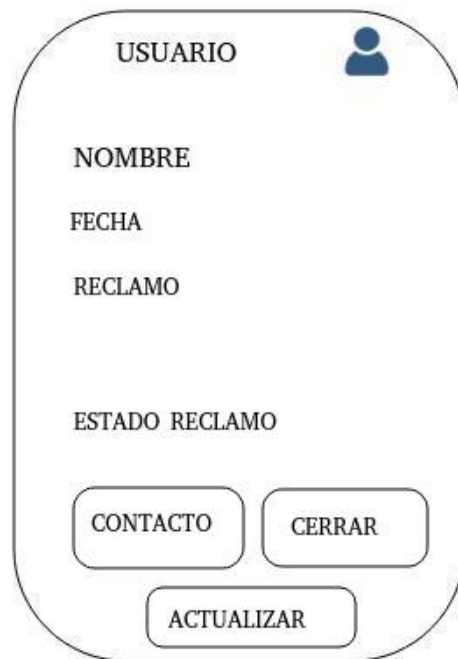
LOGO PUEDE SER SUPERIOR  
INFERIOR O IMAGEN COMPLETA  
CON LOGO INFERIOR

COLOR DE BOTONES Y LETRAS A  
ELECCIÓN DEL CLIENTE

### PANTALLA 9 RECLAMO CLIENTE

POR CLIENTE Y FECHA RECLAMO CON ESTADO ABIERTO O CERRADO (PERMITE  
COMUNICACION POR WSP O VIA MAIL)

DESEAN UN INGRESO WEB PARA VER TIPO TICKET TAMBIEN



A wireframe of a user profile form. At the top, the word 'USUARIO' is on the left and a blue person icon is on the right. Below this, the labels 'NOMBRE', 'FECHA', and 'RECLAMO' are stacked vertically. Further down is the label 'ESTADO RECLAMO'. At the bottom, there are three buttons: 'CONTACTO' and 'CERRAR' side-by-side, and 'ACTUALIZAR' centered below them.

LOGO PUEDE SER SUPERIOR  
INFERIOR O IMAGEN COMPLETA  
CON LOGO INFERIOR

COLOR DE BOTONES Y LETRAS A  
ELECCIÓN DEL CLIENTE

#### ACLARACIONES:

ADMIN Y EMPLEADOS TIENEN USUARIOS CON PERMISOS:

ADMIN PERMISO TOTAL

RECURSOS HUMANOS PERMISO DE SOLO BOTONES DE EMPLEADOS Y VER  
RECLAMO EMPLEADOS

SERVICIO TECNICO PERMISO PARA VER LOS RECLAMOS DE LOS CLIENTES

ATENCION AL CLIENTE PERMISO PARA VER LOS RECLAMOS DE LOS CLIENTES

CREAR CLIENTES Y ENVIAR NOTIFICACIONES Y PROMOS

MARKETING PERMISO PARA ENVIAR PROMOS Y NOTIFICACIONES

IT PERMISO TOTAL