

SENAI
SANTO PASCHOAL CREPALDI
TÉCNICO DE INFORMÁTICA PARA INTERNET

NoBudget - Games

PRESIDENTE PRUDENTE – SP
2022

GUILHERME PASCOAL

NoBudget – Games

Projeto Integrador Realizado no Curso de
Técnico de Informática para Internet - SENAI

Professor: Welinton

Tutor: Sóstenes

PRESIDENTE PRUDENTE – SP

2022

SUMÁRIO

1. Logo do projeto.....	pg 1
2. Briefing.....	pg 2
3. Manual de Design.....	pg 3
4. Diagrama de Caso de uso.....	pg 4
5. Modelo Lógico.....	pg 5
6. Diagrama de Classes.....	pg 6
7. Link e Imagens do Projeto.....	pg 7
7.1. Link do GitHub.....	pg 7
7.2. Imagens do Projeto.....	pg 7

Logo do Projeto

The logo consists of the text "NoBudget" in a bold, black, monospace-style font. The letters are thick and have a slightly irregular, hand-drawn appearance. The "N" and "B" are particularly prominent due to their size and weight.

A logo da marca é o símbolo principal do projeto, já que permite uma leitura e identificação rápida por parte do usuário.

A fonte utilizada para sua criação se chama “Syne Mono”.

Briefing

Quem é a empresa?

No Budgets. Um site que realiza a divulgação de jogos em promoção.

Objetivo do projeto

O projeto foi criado com o objetivo de gerar alternativas de compra de jogos digitais sobre múltiplas plataformas. Com o principal intuito do público economizar.

O que será vendido ou ofertado?

Jogos eletrônicos de diversas plataformas.

Como o site será utilizado?

O site será utilizado por aqueles que querem economizar de algum jeito na compra de jogos. No site estará disponível jogos das plataformas presentes atualmente (Playstation, Xbox e PC) e, será possível realizar a compra dos mesmos através de sites oficiais ou sites parceiros. E também verificar mais informações sobre o jogo. Ter uma conta vinculada ao site o usuário poderá adicionar qualquer jogo como favorito; indicar seu gênero/categoria preferido e personalizar o conteúdo que lhe é mostrado. Além de muitas outras funcionalidades.

Para quem será feito o site?

Qualquer um que se sentir interessado em jogos eletrônicos. Única restrição, é que para realizarem transações deverá ser maior de 18.

Quem são as principais concorrentes da empresa?

O app/site Promobit, Zoom, Buscapé. São nichos parecidos, porém ainda diferem do projeto. Mas exatamente igual não tenho visto parecido.

Qual é a missão do site?

Muitos deixam de comprar seu jogo favorito por justamente o seu valor de compra estar em alta. O nosso site terá a missão de apresentar ao nosso público quando, onde e por qual valor o game em interesse está sendo vendido num preço mais acessível.

Qual estilo adotado ao projeto?

Algo mais clean e modesto. Algo com aparência mais dark.

Manual de Design – Cores de tipografias do projeto



Barra de navegação

RGB Background: #307959

Fonte: Syne Mono

RGB fonte: #ffffff



Barra de navegação 2

RGB Background page: #363b41

RGBA Background: (0, 0, 0, 0.6)

Tamanho logo: 50px

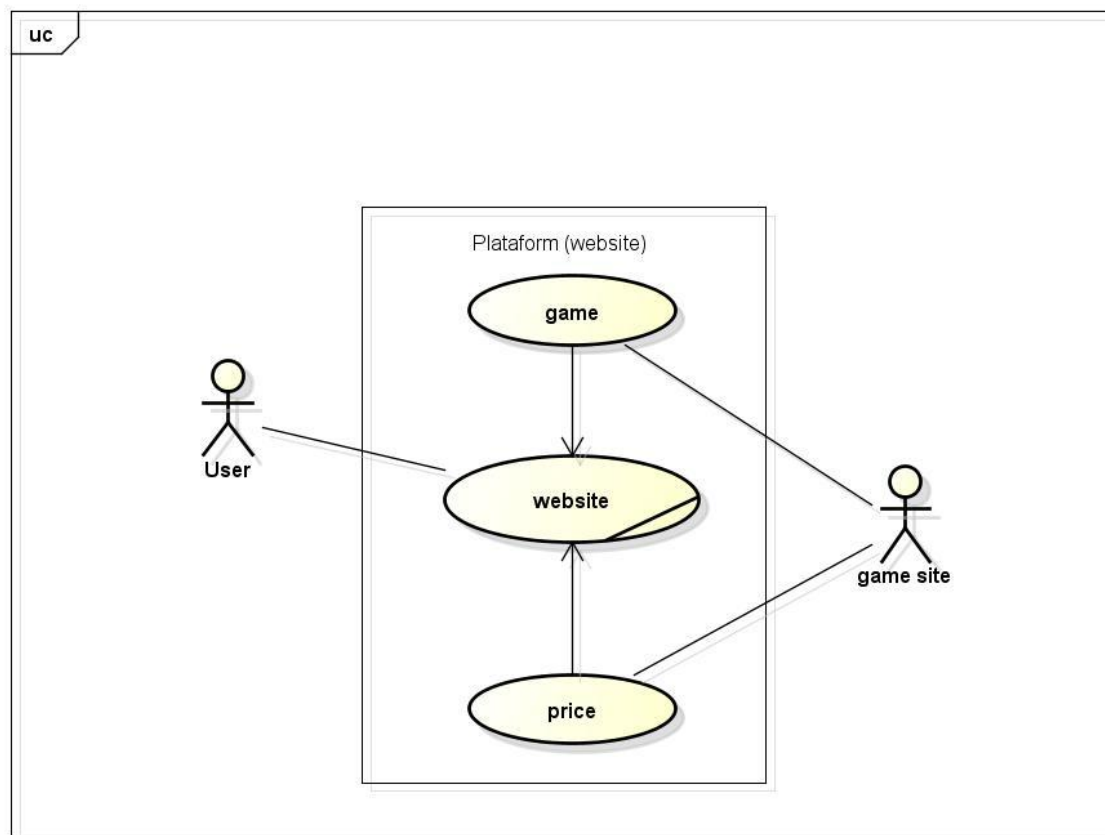
Fontes utilizadas no projeto:

- Syne Mono

(https://fonts.google.com/specimen/Syne+Mono?query=syne&preview.text=NoBudget&preview.text_type=custom)

- Calibri

Diagrama de Caso de Uso



Modelo Lógico

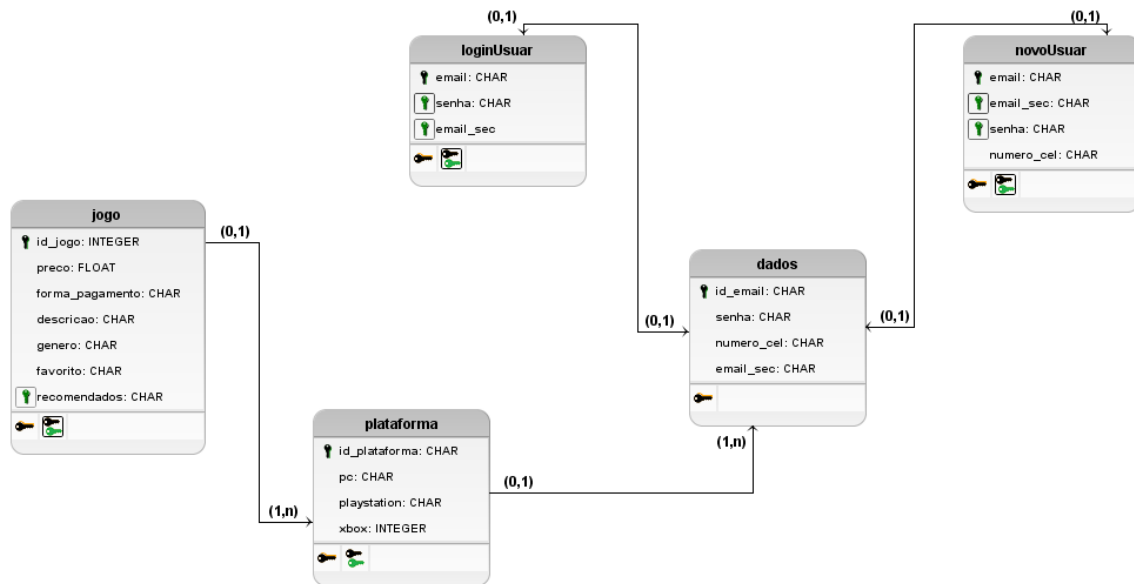
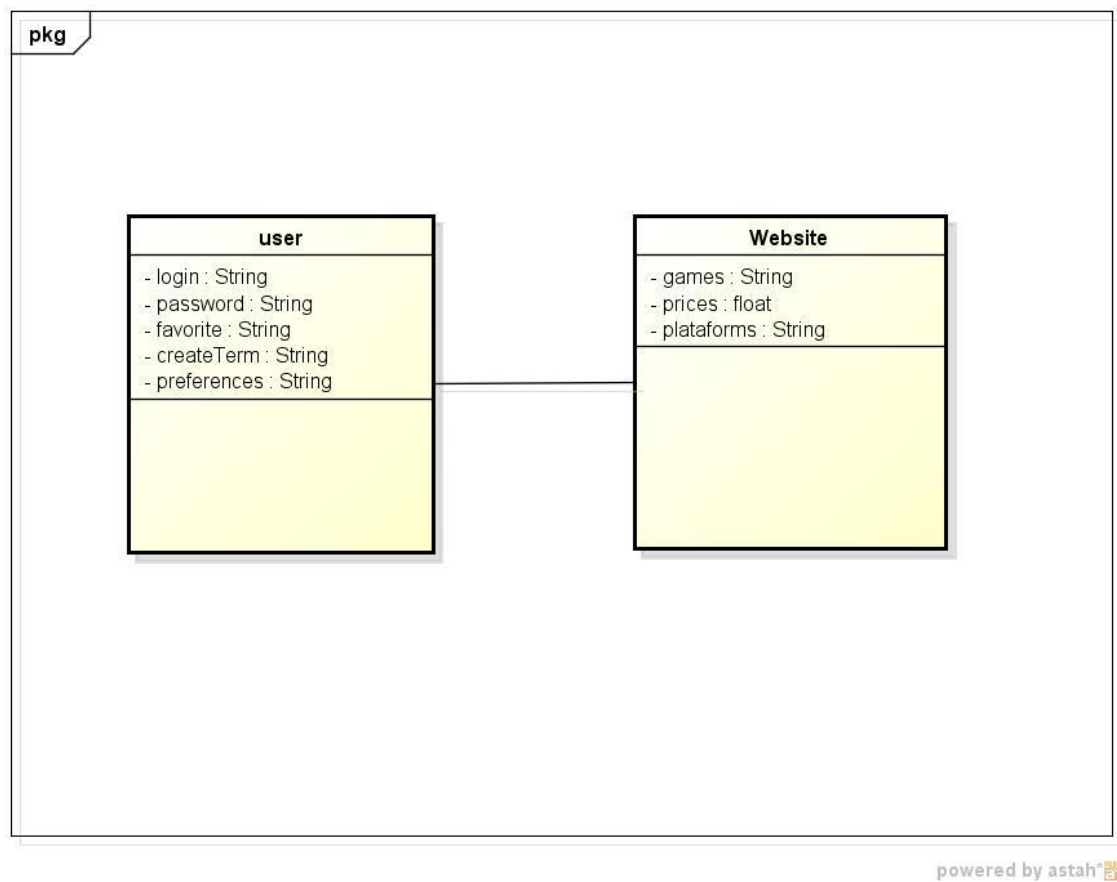


Diagrama de Classes

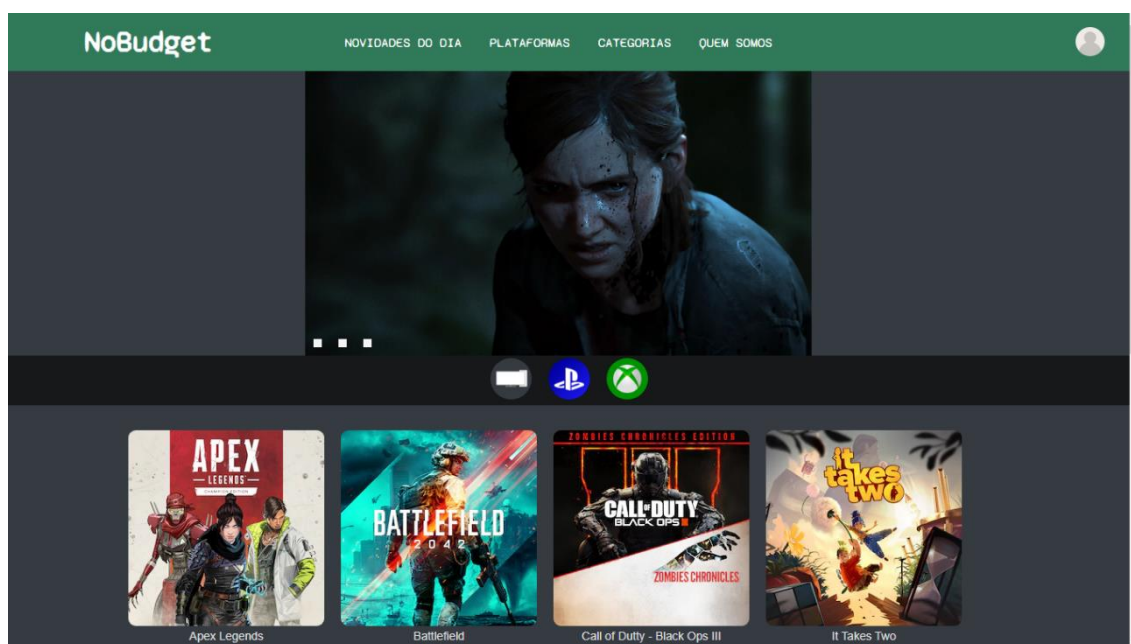


Link e Imagens do Projeto

Link do github: <https://github.com/guilherme-pascoal/projeto-integrador>

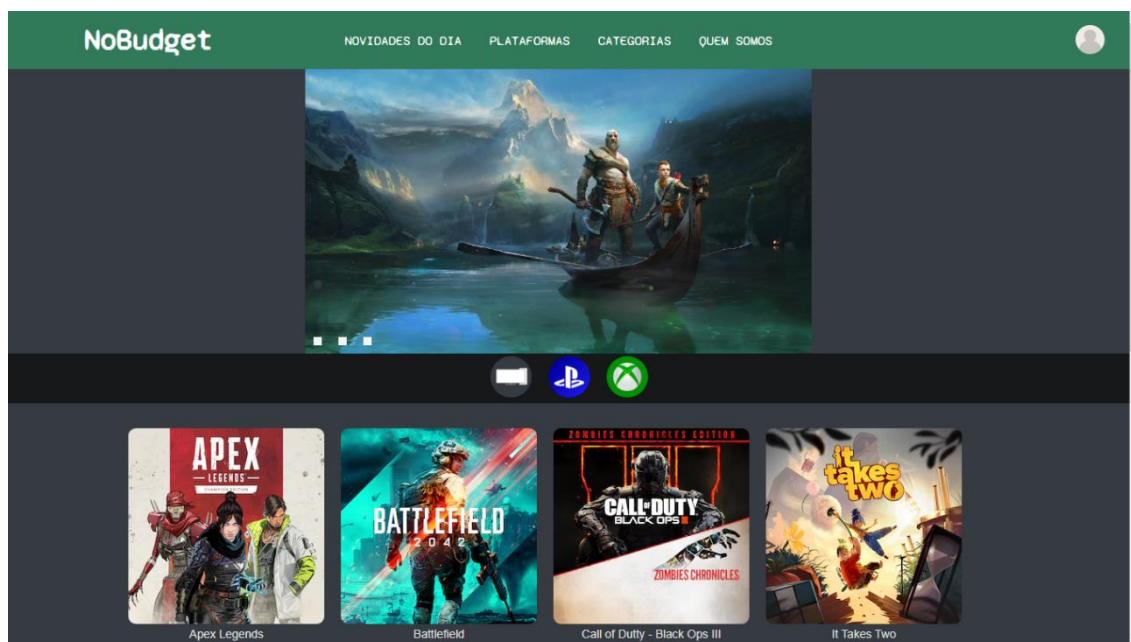
Imagens do Projeto:

Página Inicial



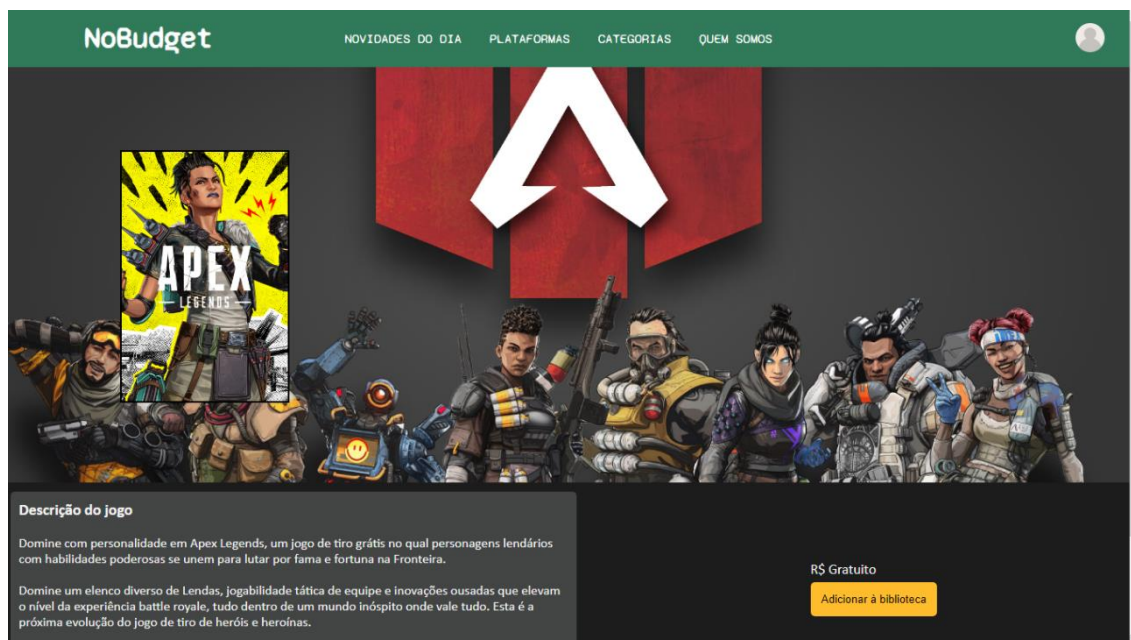
Página inicial - O que será apresentado ao usuário assim que ele acessar o domínio da página web.

Página Inicial



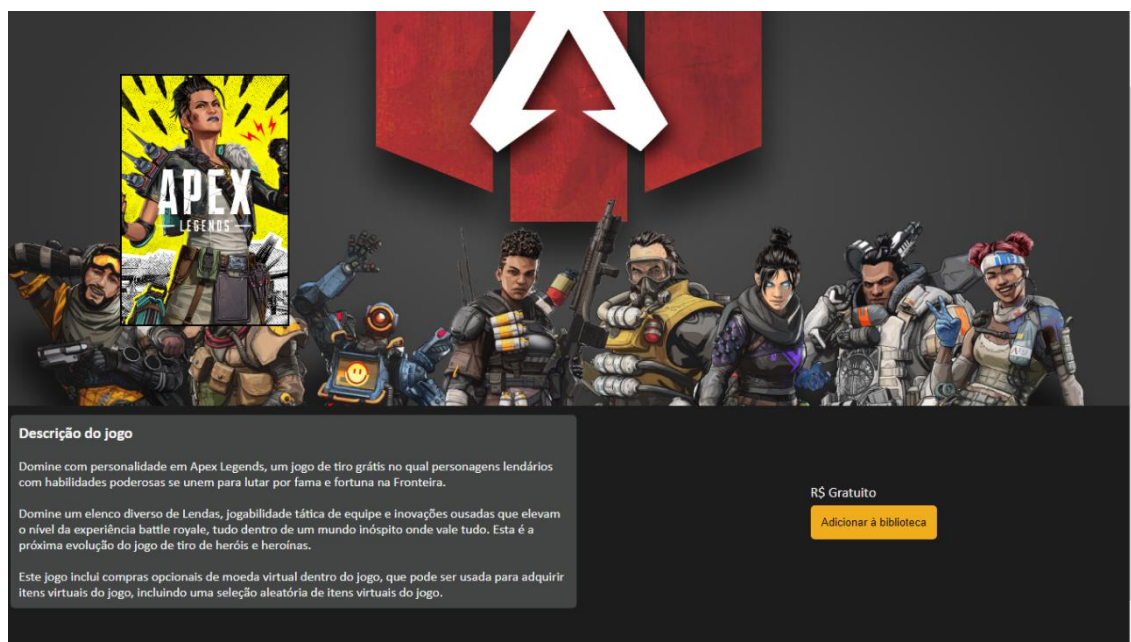
Página Inicial - Na mesma página contém um carrossel e um catálogo de jogos a disposição do usuário.

Página do Jogo

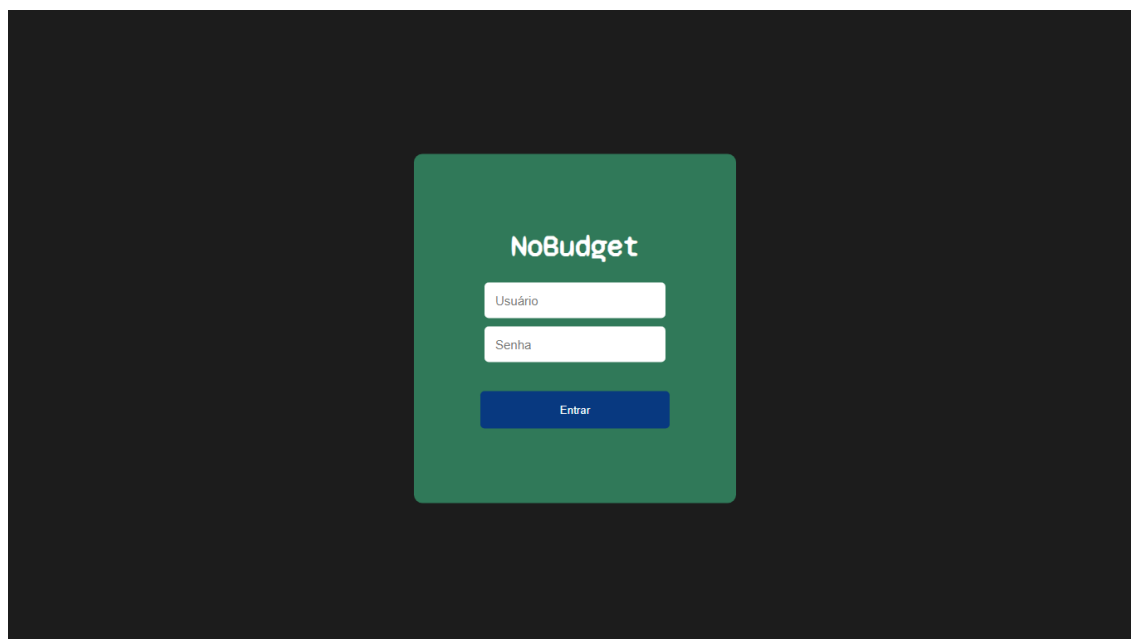


Página do Jogo - Isso que o cliente verá ao querer visualizar um jogo. Uma página contendo informações referente ao jogo em específico (como preço, descrição e opção de compra).

Página do Jogo



Cadastro/Login



Cadastro/Login – Tela de visualização ao tentar logar numa conta existente.