

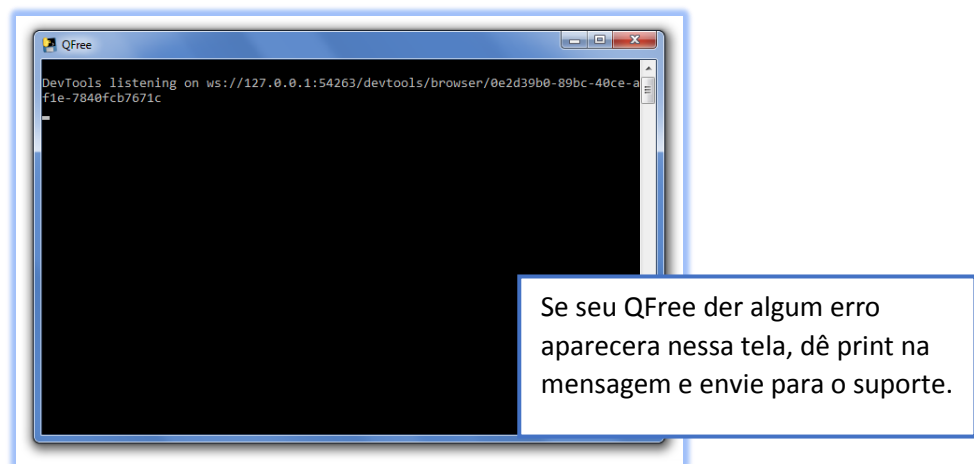
Manual

Bem-vindo concurseiro! este programa tem o objetivo de ajuda-lo com as resoluções de exercícios no Qconcursos.

Primeiramente saiba que não estamos fazendo **nada ilegal ou imoral**, apenas estamos analisando as estatísticas das questões e automatizando para saber se a questão está correta ou incorreta, nada que você não possa fazer mesmo sem o programa, porém mais trabalhoso.

Sem enrolação vamos aos passos para utilizar este programa maravilhoso que visa sua aprovação.

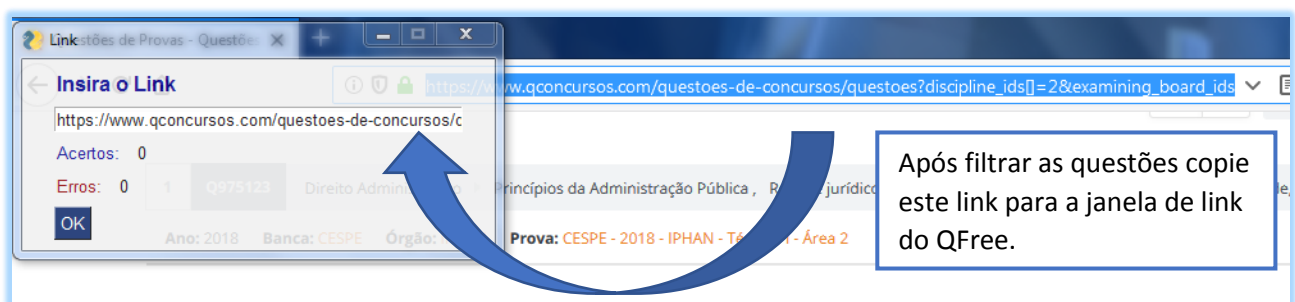
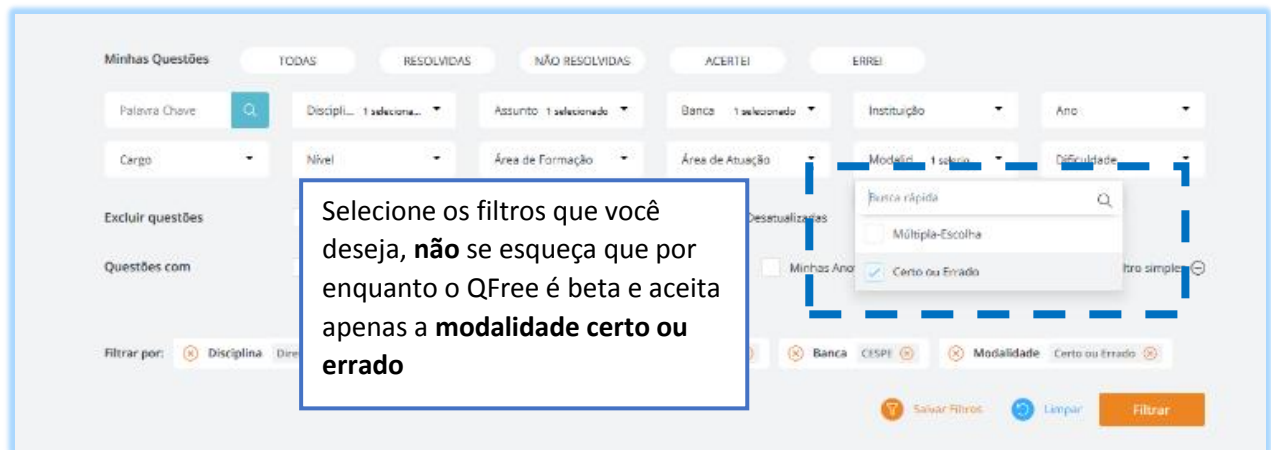
- 1- Instale o setup QFree (será rápido !!!)
- 2- Clique no arquivo criado em seu desktop, irá carregar uma tela preta, **NÃO A FECHÉ**, pois ela é importante para o funcionamento do programa e em casos de erro a mensagem que aparecer nela será importante para o suporte poder lhe ajudar.



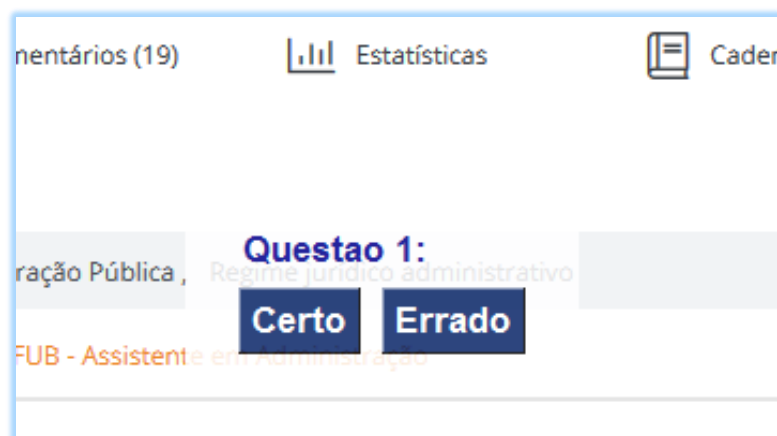
- 3- Faça o seu login com as credenciais do Qconcursos, porém realize com as credenciais que não sejam do Entrar com o Google (deixe um e-mail exclusivo para o Qconcursos).



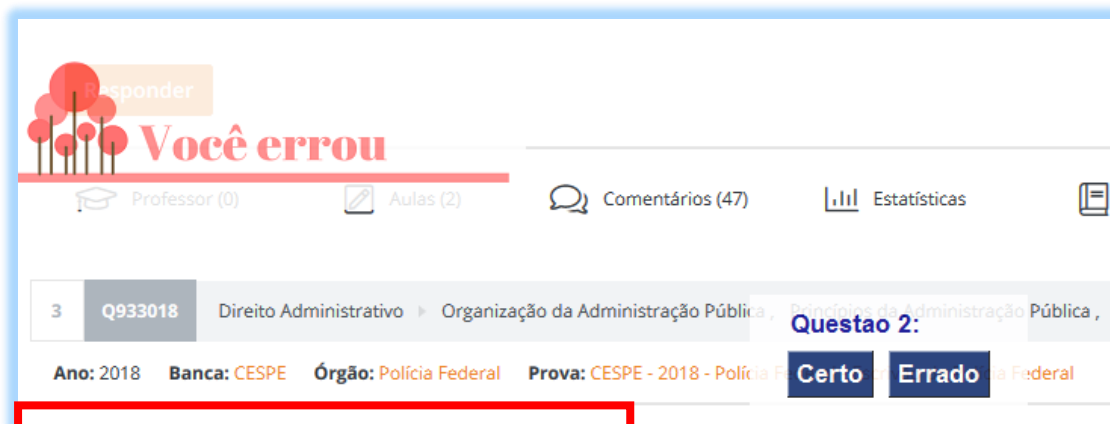
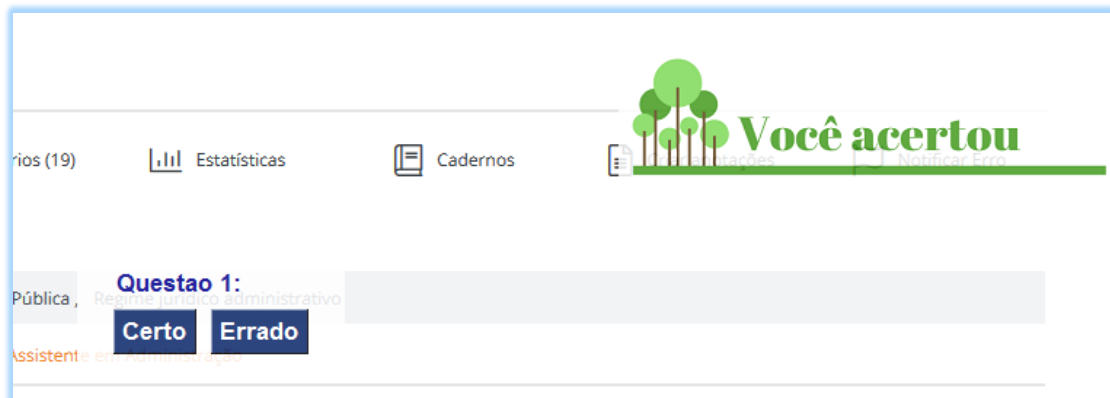
- 4- Pronto login realizado.
- 5- Agora será pedido o link da página de questões que você deseja realizar, não se esqueça de mudar a modalidade para **certo ou errado** e escolher as matérias e assuntos antes de copiar o link (FILTRAR AS QUESTÕES).



- 6- PRONTO agora aguarde aparecer o menu para você iniciar a resolução de questões



7- Se você acertar ou errar:



Atenção após 5 itens você deverá ir para próxima página do Qconcursos, e o QFree ira pedir o link da nova página, **NÃO SE ASSUSTE!**

ATENÇÃO!!!

Ainda estamos em versão beta por tanto haverá erros não se assuste, porém ainda são mínimos comparado com os benefícios do QFree.