

Dashboard para Análise de Gastos de Operadoras de Plano de Saúde

Idade

Todos

Região

Todos

Sexo

Todos

Gasto Total da Operadora

17,68 Mi

Idade Média dos Usuários

39,19

Média Geral IMC

30,64

Média de IMC por Sexo

Média de imc sexo

30,93 masculino

30,35 feminino

Gasto Médio por Região

Média de valor_seguro_saude regioao

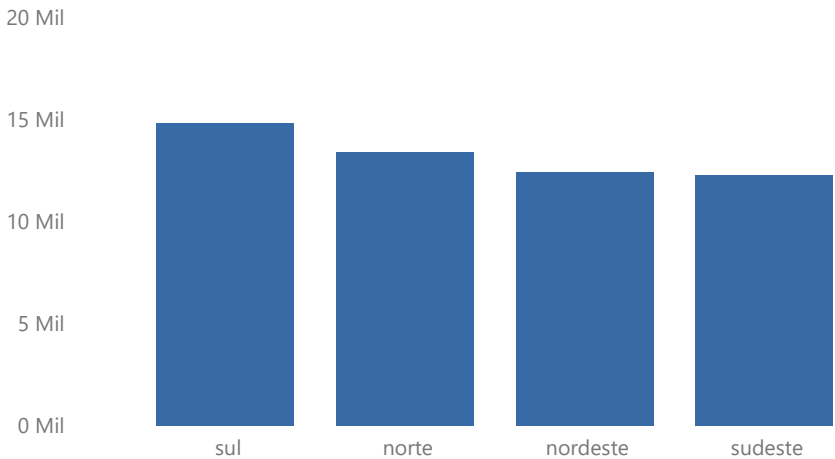
14.810,70 sul

13.408,21 norte

12.417,58 nordeste

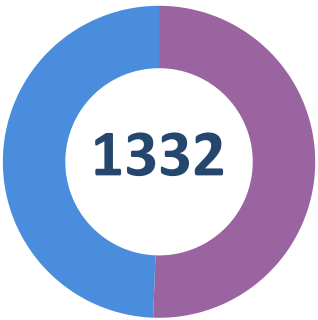
12.268,34 sudeste

Gasto Médio por Região

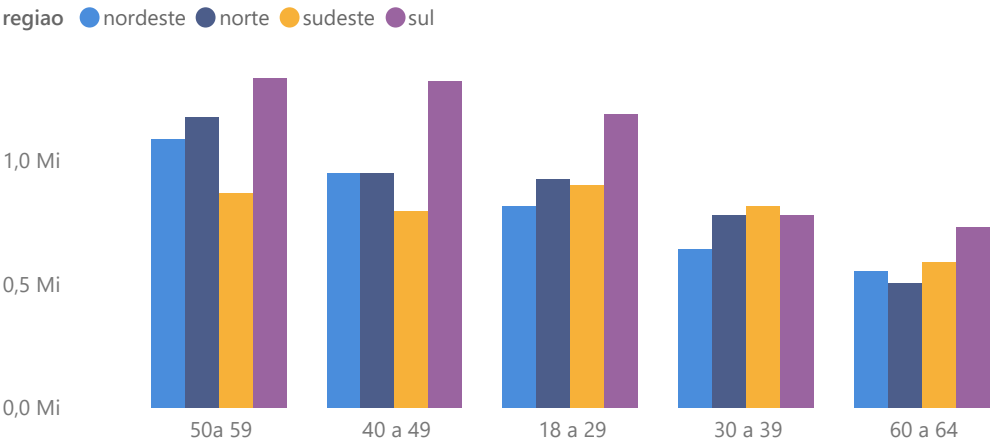


Gasto total por Sexo

sexo masculino feminino



Gasto Total por Faixa Etária e Região



Idade x IMC

