




Desenvolvimento de Aplicações Distribuídas



Um repositório de conhecimento



class
overflow



Ana Enock



Daniel Braz



Guilherme
Augusto



Isabella
Pimenta



Marcelo
Maximiano



Maria
Fernandes



Pedro
Henrique



Rafael
Siqueira



Vinicius Arlei

Conceitos

01

Problema

Dificuldade em tirar dúvidas

03



Justificativa

Reduzir distanciamento entre alunos, causado pela pandemia

02



Objetivo

Facilitar o compartilhamento de conhecimento entre os alunos



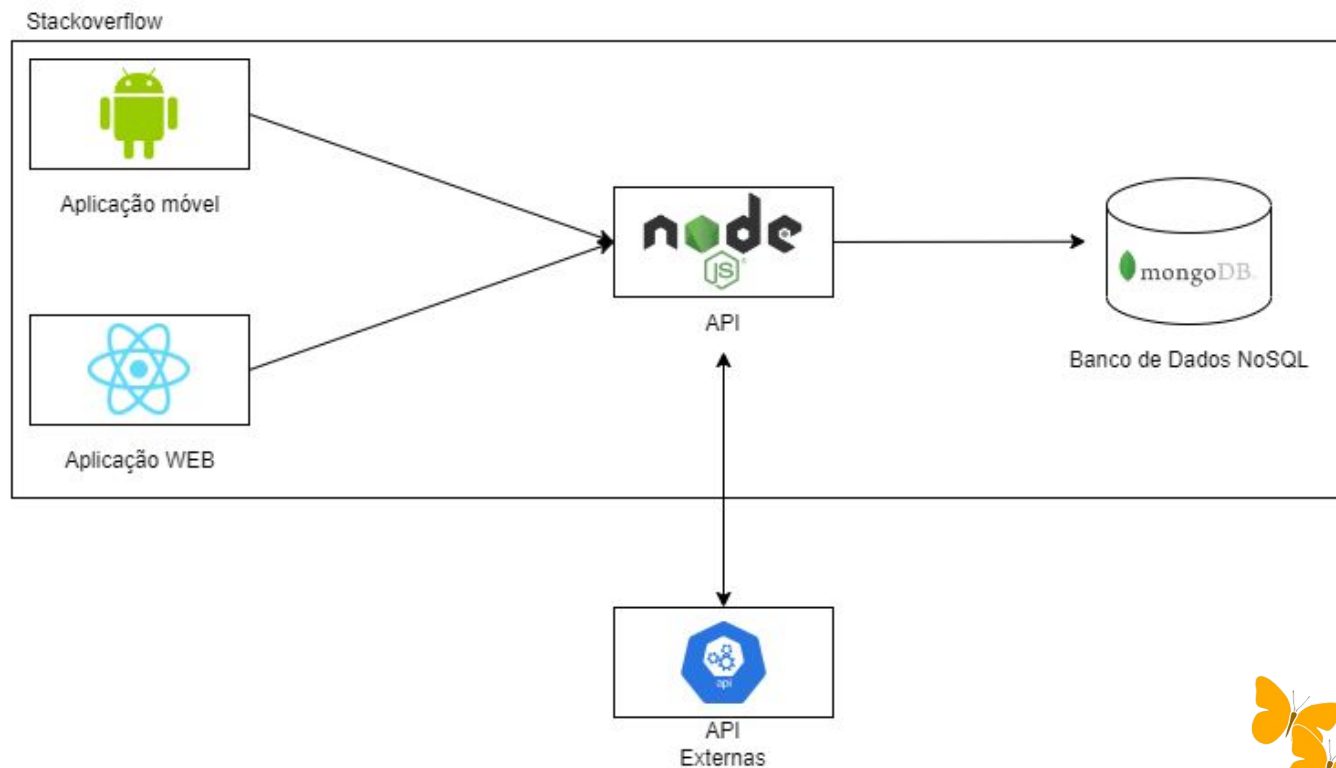
04

Público Alvo

Alunos de sistemas de informação PUC Minas

DAD - Grupo 4 - Classoverflow

Sistema de perguntas e respostas para o curso de Sistemas de Informação da Universidade PUC Minas.




PROTÓTIPOS - WEB



1 Login

ClassoverFlow



Matricula

Senha

Entrar

Cadastrar

2 Cadastro

ClassoverFlow

Cadastro

Matricula

Nome

Senha

Cadastrar

Voltar

PROTÓTIPOS - WEB

3 Home

ClassoverFlow

0 0 0

Usuário 1

Matricula

Sair

Título

Descrição

Disciplina Selecionar...

Tópicos

Fazer pergunta

Perguntas recentes

Filtro

Título Pergunta 1

Usuário 1 - 12/12/2021

Título Pergunta 2

Usuário 1 - 18/12/2021

4 Filtro

ClassoverFlow

0 0 0

Usuário 1

Matricula

Sair

Título

Descrição

Disciplina Selecionar...

Tópicos

Fazer pergunta

Perguntas recentes

Filtro

Título Pergunta 1

Usuário 1 - 12/12/2021

Título Pergunta 2


Usuário 1 - 18/12/2021

PROTÓTIPOS - WEB



5 Visualizar pergunta

Classoverflow



Usuário 1

Matricula

Sair

Título pergunta

lorem ipsum dolor sit amet consectetur adipiscing elit. Sed do eiusmod tempor incididunt ut labore et dolore magna aliqua. Ut enim ad minim veniam, quis nostrud exercitation ullamco laboris nisi ut aliquip ex ea commodo consequat. Duis aute irure dolor in reprehenderit in voluptate velit esse cillum dolore eu fugiat nulla pariatur. Excepteur sint occaecat cupidatat non proident, sunt in culpa qui officia deserunt mollit anim id est laborum.

Usuário 1 - 12/1/2021

Comentários

lorem ipsum dolor sit amet consectetur adipiscing elit. Sed do eiusmod tempor incididunt ut labore et dolore magna aliqua. Ut enim ad minim veniam, quis nostrud exercitation ullamco laboris nisi ut aliquip ex ea commodo consequat. Duis aute irure dolor in reprehenderit in voluptate velit esse cillum dolore eu fugiat nulla pariatur. Excepteur sint occaecat cupidatat non proident, sunt in culpa qui officia deserunt mollit anim id est laborum.

Usuário 2 - 12/1/2021


Comentar

Editar

Voltar

6 Editar minha pergunta

Classoverflow



Usuário 1

Matricula

Sair

Título pergunta 1

Descrição pergunta 1

Disciplina: Selecionar... Tópicos: |

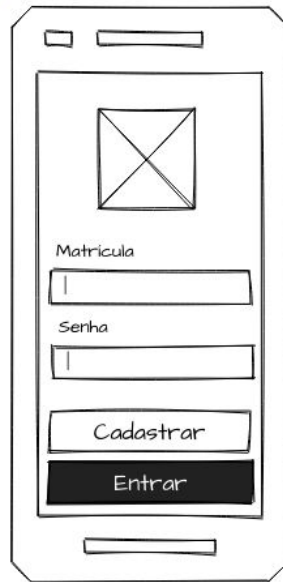
Editar

Voltar

Apagar

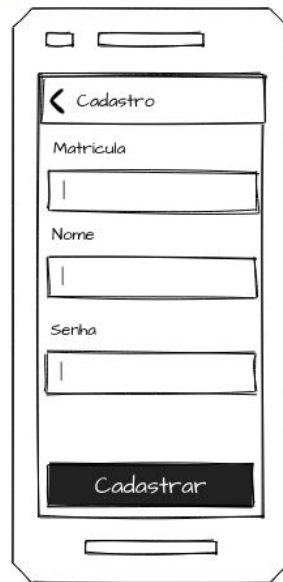
PROTÓTIPOS - MOBILE

1 Login



A hand-drawn prototype of a mobile app login screen. At the top, there is a header bar with a small square icon on the left and a horizontal line on the right. Below the header is a large square placeholder with an 'X' inside. Underneath the placeholder are two input fields: the first is labeled 'Matricula' and the second is labeled 'Senha'. At the bottom of the screen are two buttons: a light-colored button labeled 'Cadastrar' and a dark-colored button labeled 'Entrar'.

2 Cadastro



A hand-drawn prototype of a mobile app registration screen. At the top, there is a header bar with a back arrow icon on the left and the text 'Cadastro' on the right. Below the header are three input fields: the first is labeled 'Matricula', the second is labeled 'Nome', and the third is labeled 'Senha'. At the bottom of the screen is a single dark-colored button labeled 'Cadastrar'.



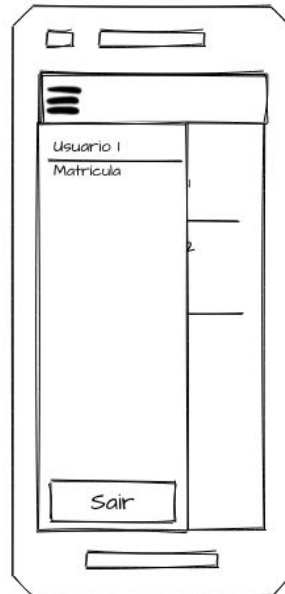
class
overflow

PROTÓTIPOS - MOBILE

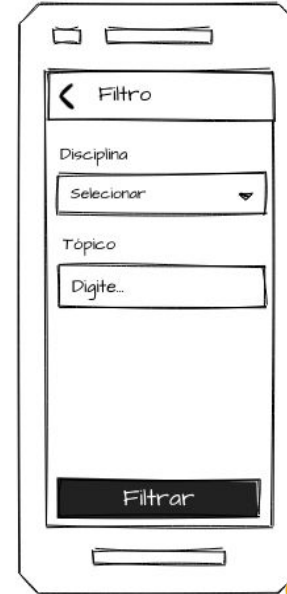
3 Home



4 Menu lateral



5 Filtro



PROTÓTIPOS - MOBILE

6 Adicionar pergunta

Hand-drawn mobile app prototype for the 'Adicionar pergunta' (Add question) screen. The screen features a back arrow and the title 'Adicionar pergunta'. It contains four input fields: 'Titulo' (Title), 'Descrição' (Description), 'Disciplina' (Discipline) with a dropdown menu labeled 'Selecionar', and 'Tópico' (Topic). A large 'Adicionar' (Add) button is at the bottom.

7 Visualizar pergunta

Hand-drawn mobile app prototype for the 'Visualizar pergunta' (View question) screen. The screen shows a back arrow and the title 'Título pergunta'. Below the title is the question text, followed by the discipline 'Disciplina: Redes' and the topic 'Tópico: #lan #rede'. The user information 'Usuário 1 - 12/11/2021' is displayed. A section for 'Comentários' (Comments) shows two comments from 'Usuário 2 - 12/12/2021', each with a 'Curte' (Like) button. At the bottom, there is a 'Comentar' (Comment) button and an 'Editar' (Edit) button.

8 Editar minha pergunta

Hand-drawn mobile app prototype for the 'Editar minha pergunta' (Edit my question) screen. The screen features a back arrow and the title 'Editar pergunta'. It contains four input fields: 'Titulo', 'Descrição', 'Disciplina' with a dropdown menu labeled 'Selecionar', and 'Tópico'. At the bottom, there are two buttons: 'Apagar' (Delete) and 'Editar' (Edit).



class
overflow

Documentação da API



<https://puc-garden-backend.herokuapp.com/doc>

ClassOverflowWebAPI v1 OAuth3

Servers

<https://puc-garden-backend.herokuapp.com/api/v1/> - API em Produção

Authorize



Post

GET /posts



POST /posts



GET /posts/{id}



PUT /posts/{id}



DELETE /posts/{id}



Comments

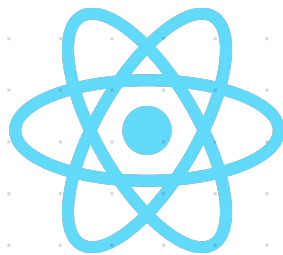


POST /posts/{id}/comments



PUT /posts/{id}/comments/like





APLICAÇÕES - Backend



APLICAÇÕES - WEB



APLICAÇÕES - APP



Obrigado!

Algum questionamento?

<https://the-class-overflow.herokuapp.com/>

CREDITS: This presentation template was created by Slidesgo, including icons by Flaticon, infographics & images by Freepik and illustrations by Stories.

Please keep this slide for attribution.

