

# Relatório de Pedidos - 01/21

status

1 de jan. de 2021 - 31 de jan. de 2021

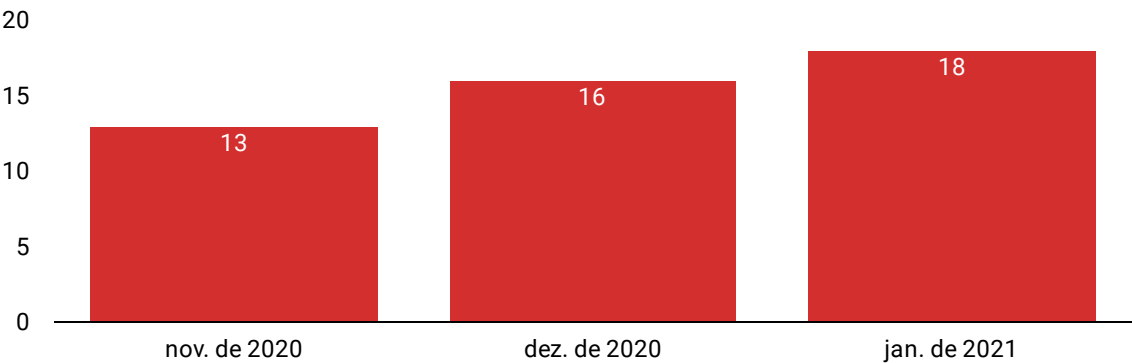
Total Bruto  
**R\$ 61.151,80**  
↑ 68.1% Média  
R\$ 3.397,32

Pedidos  
**18**  
↑ 12.5%

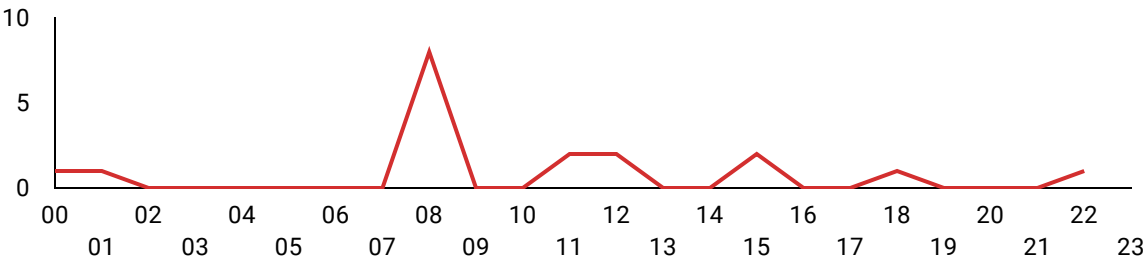


Total Líquido  
**R\$ 58.094,21**  
↑ 68.1% Média  
R\$ 3.227,46

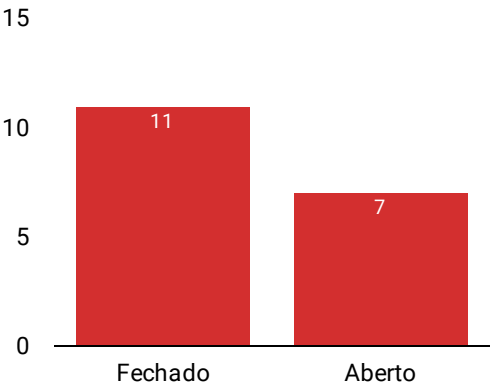
Pedidos nos Últimos 3 Meses



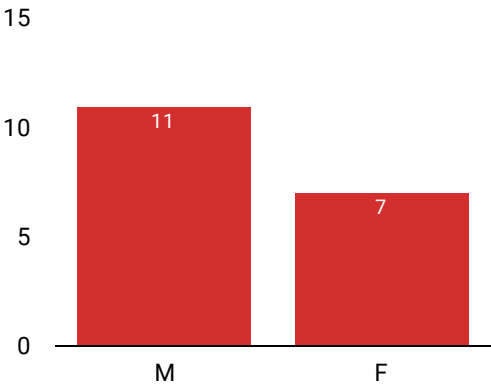
Pedidos pela Hora do Dia



Pedidos por Status



Pedidos por Sexo



Produtos Mais Pedidos

	ID/Produto	Pedidos	Qtde por Pedido
1.	#7 Google Chromecast	8	6,25
2.	#1 Fone de Ouvido GHR	6	3
3.	#2 Notebook Oprum 25b	5	1
4.	#4 Gabinete Gamer X5	5	3,6
5.	#6 Pendrive 16GB Aqtec	5	4
6.	#10 Mouse Gamer ATX G3	4	3,5
7.	#12 Fone de Ouvido Game...	4	4,5
8.	#5 Celular KF 32GB QWQ	3	4
9.	#8 Cabo HDMI 2m	3	2
10.	#3 TV 55 Ktec 4K	2	3

Pedidos por Faixa Etária

Faixa Etária	Pedidos	Porcentagem do Total
Abaixo de 20 anos	5	27,78%
De 20 a 30 anos	5	27,78%
De 30 a 40 anos	3	16,67%
De 40 a 50 anos	1	5,56%
Mais de 50 anos	4	22,22%

Total e Média Brutos por Sexo

Sexo	Pedidos	Total Bruto	Média
M	11	R\$ 26.990,00	R\$ 2.453,64
F	7	R\$ 34.161,80	R\$ 4.880,26

# Relatório de Pedidos - 01/21

status

1 de jan. de 2021 - 31 de jan. de 2021

faixa_idade / Pedidos / Produtos										
Data	Abaixo de 20 anos		De 20 a 30 anos		De 30 a 40 anos		De 40 a 50 anos		Mais de 50 anos	
	Pedidos	Produtos	Pedidos	Produtos	Pedidos	Produtos	Pedidos	Produtos	Pedidos	Produtos
1 de jan. de 2021	1	19	-	-	-	-	-	-	-	-
2 de jan. de 2021	-	-	1	8	-	-	-	-	-	-
6 de jan. de 2021	-	-	1	4	-	-	-	-	-	-
7 de jan. de 2021	-	-	1	5	-	-	-	-	-	-
8 de jan. de 2021	-	-	1	13	-	-	-	-	-	-
9 de jan. de 2021	-	-	-	-	-	-	-	-	1	17
10 de jan. de 2021	1	13	-	-	1	4	-	-	-	-
12 de jan. de 2021	1	10	-	-	-	-	-	-	-	-
18 de jan. de 2021	-	-	-	-	1	5	-	-	-	-
19 de jan. de 2021	1	16	-	-	-	-	-	-	2	25
20 de jan. de 2021	-	-	-	-	1	7	1	17	-	-
21 de jan. de 2021	1	4	1	1	-	-	-	-	1	1
Total geral	5	62	5	31	3	16	1	17	4	43