

Projet libre :

Titre : La lutte contre le gâchis

Objectif : L'objectif est d'implémenter un site web permettant d'ajouter des produits acheter en magasin (manuellement ou avec le code barre si on y arrive) en fonction du nom du produit, de la famille de produit (viande, légume, fruit...) du type du produit (jambon fumé pour une viande par exemple), de la quantité et de la date de péremption. L'utilisateur pourra donc ajouter ses produits, consulter les produits ajouter, supprimer les produits après consommation (manuellement ou avec le code barre). Le site permettra d'avertir l'utilisateur des produits à consommer, proposera des recettes à l'utilisateur en fonction de tous les produits disponibles dans son frigo ou uniquement des produits qui doivent être consommer. Pour que l'utilisateur puisse accéder à tout ces fonctionnalités il devra s'inscrire ou se connecter à son compte.

Details de l'application :

Base de données utilisateurs : les utilisateurs ont le choix de s'inscrire ou de se connecter au site. Pour s'inscrire il doit fournir son nom, prénom, adresse email et un mot de passe. Il faut être membre pour accéder aux fonctionnalités du site.

Base de données produits : une base de données qui contiendra tous les différents produits en fonction de leurs nom, famille de produit, type de produit, quantité et date de péremption.

Base de données recettes : les recettes seront contenues dans une base de données et seront catégoriser selon différent produit.

Le programme : Il proposera les recettes en fonction des produits ajouté. Le programme va aussi avertir les utilisateurs des produits à consommer et proposer des recettes en fonction, une fois une recette sélectionner les produits de cette recette seront supprimer de la liste de produit. Si cela est à porter de nos capacités, le programme pourra ajouter des produits en fonction de leur code barre et également les supprimé.

Maquette :

Groupe : 3 participants

Guillaume KRAUTH

Joël HAAG

Rijarijetra RAVAKA

Zoning :

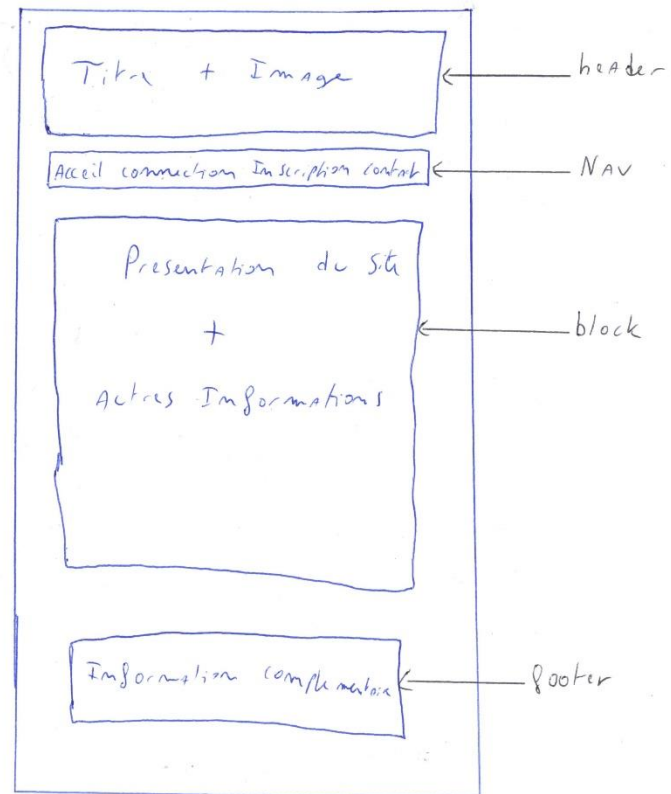
1. Accueil : - présentation du site + autres informations utiles.
2. Connexion : - Les utilisateurs déjà inscrit peuvent se connecter pas le biais de cette page avec leurs adresse mail et mot de passe.
3. Inscription : - L'utilisateur doit entrer plusieurs informations pour se connecter (nom, prénom, email, mot de passe...)
4. Contact : - Contacter le développeur en cas de soucis ou de questions

-----Une fois connecté, vous avez accès au 2 autres pages-----

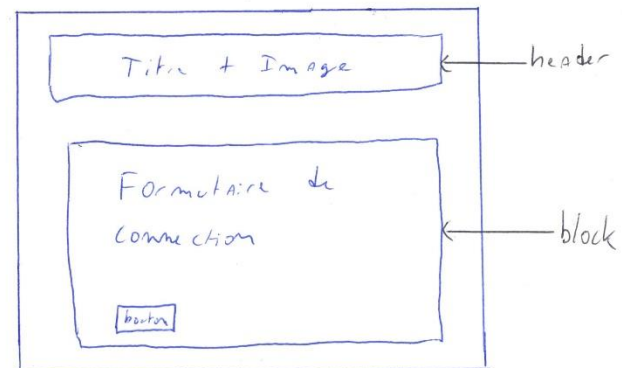
5. Mes produits : - Liste des produits (avec leurs attributs)
 - Produits à consommer rapidement
 - Ajout de produit
 - Supprimer un produit
6. Recettes : - Plats réalisable avec les produits à consommer rapidement
 - Plats réalisables avec les produits
 - Idée de recette à faire (avec des produits pas forcément dans la liste de mes produit)
 - Menu pour trouver des recettes en fonctions de certains produits qu'on possède (selon l'envi de l'utilisateur)
7. Recette spécifique : - Page avec la recette plus détailler

Wireframes :

Accueil :



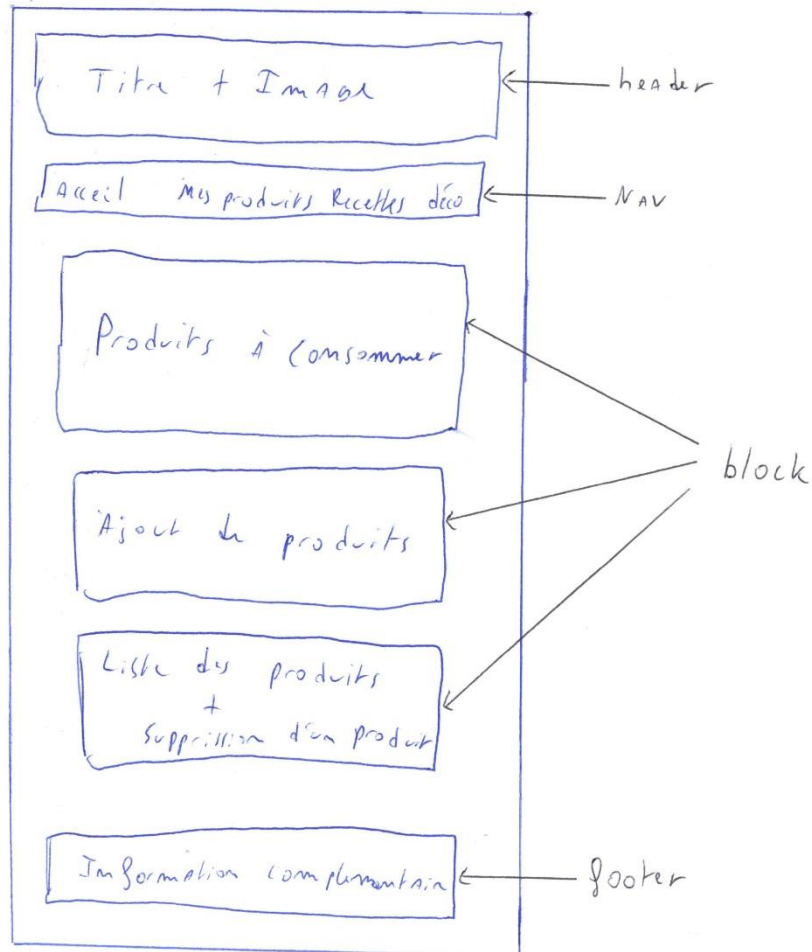
Connexion :



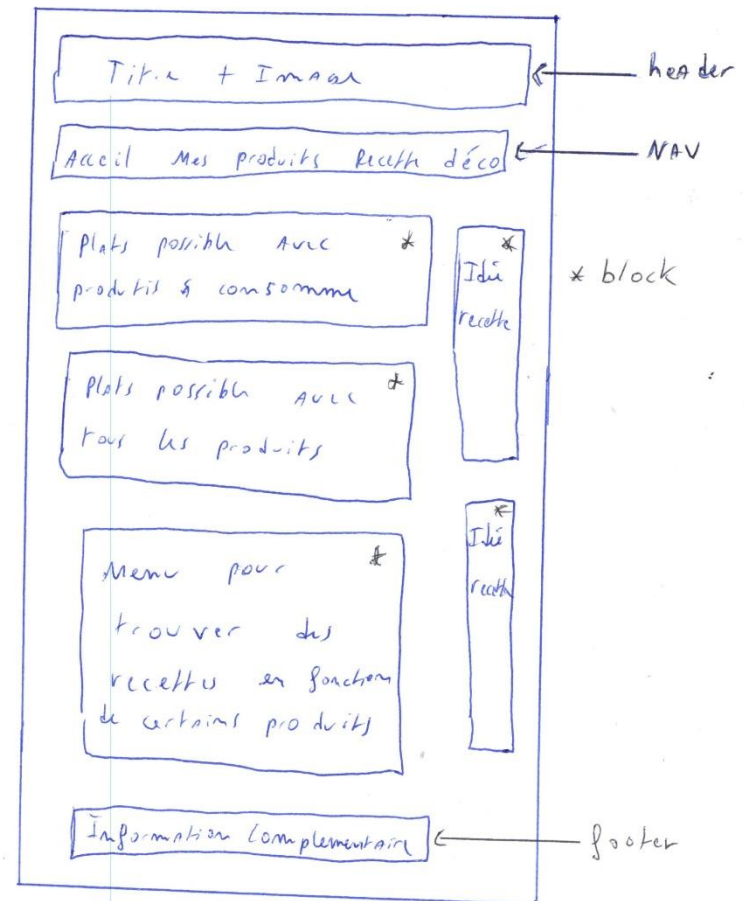
Inscription



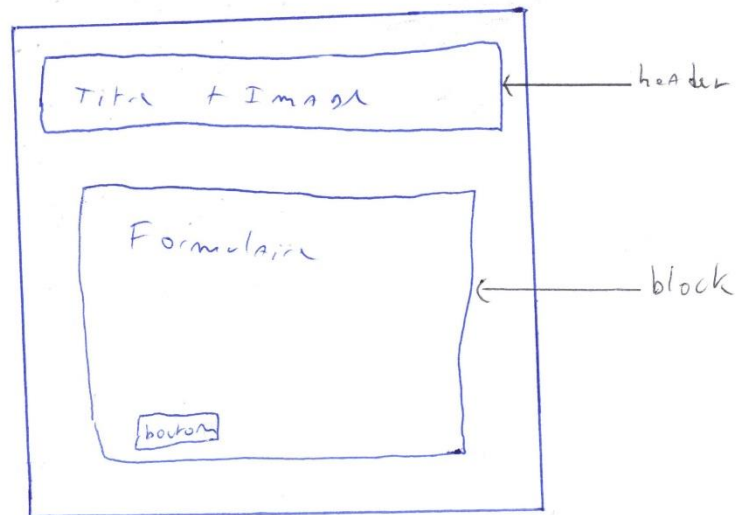
Mes produits



Recettes



Contact



Recette spécifique

