A dark blue vertical bar on the left side of the slide. A blue arrow points to the right from this bar, containing the date.

13/03/2023

# [Formation Java Spring Angular]

[Evaluation phase business]

Several thin, curved lines in dark blue and light grey originate from the bottom left and curve upwards and to the right.

Guillaume PASTOR  
[FMS-EA]

## **Spécifications fonctionnelles**

### **Version 1.0 Appli de vente de formation**

Voici les besoins qui sont exprimés par le client qui souhaite une application de vente de formation à terme en ligne.

- **POUR LES INTERNAUTES** : l'appli doit permettre à des internautes non connectés d'afficher toutes les formations qui sont disponibles, par catégories ou pas, d'afficher toutes les formations contenant un mot clé, toutes les formations en présentiel ou distanciel.
  
- **POUR LES UTILISATEURS DU SITE** : l'appli doit permettre à des utilisateurs connectés de pouvoir, constituer un panier en ajoutant/retirant des formations avec possibilité de passer commande à n'importe quel instant. Si ce n'est pas le cas l'utilisateur sera orienté vers la création de compte.
  
- **POUR L'ADMIN DU SITE** : il aura la possibilité d'ajouter, supprimer ou mettre à jour une formation. De même pour les catégories, et l'admin doit enfin pouvoir afficher toutes les commandes d'un client.

## DIAGRAMMES CAS D'UTILISATIONS

Voici plusieurs diagrammes de cas d'utilisation qui permettent de décrire l'interaction entre les différents acteurs concernés.

### Acteurs Principaux :

- Internautes
- Utilisateurs
- Admin

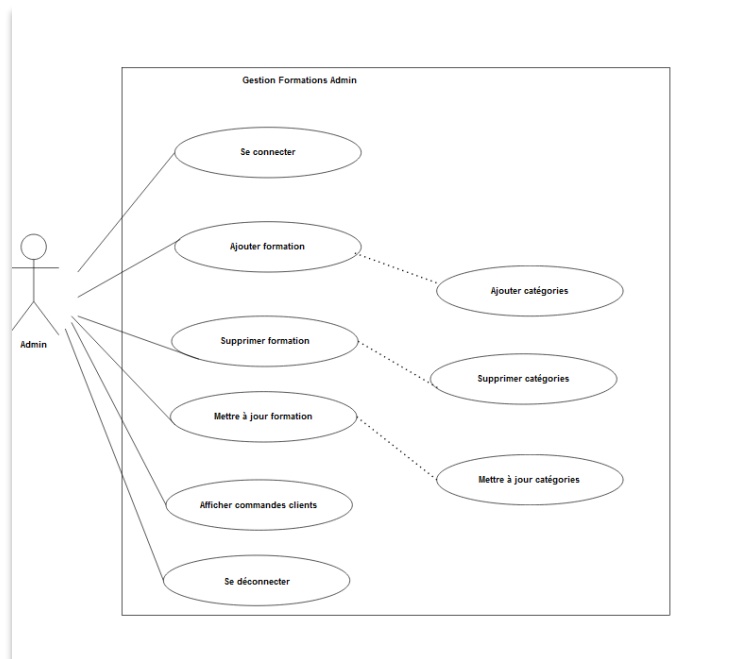


Figure 1. Diagramme Admin.

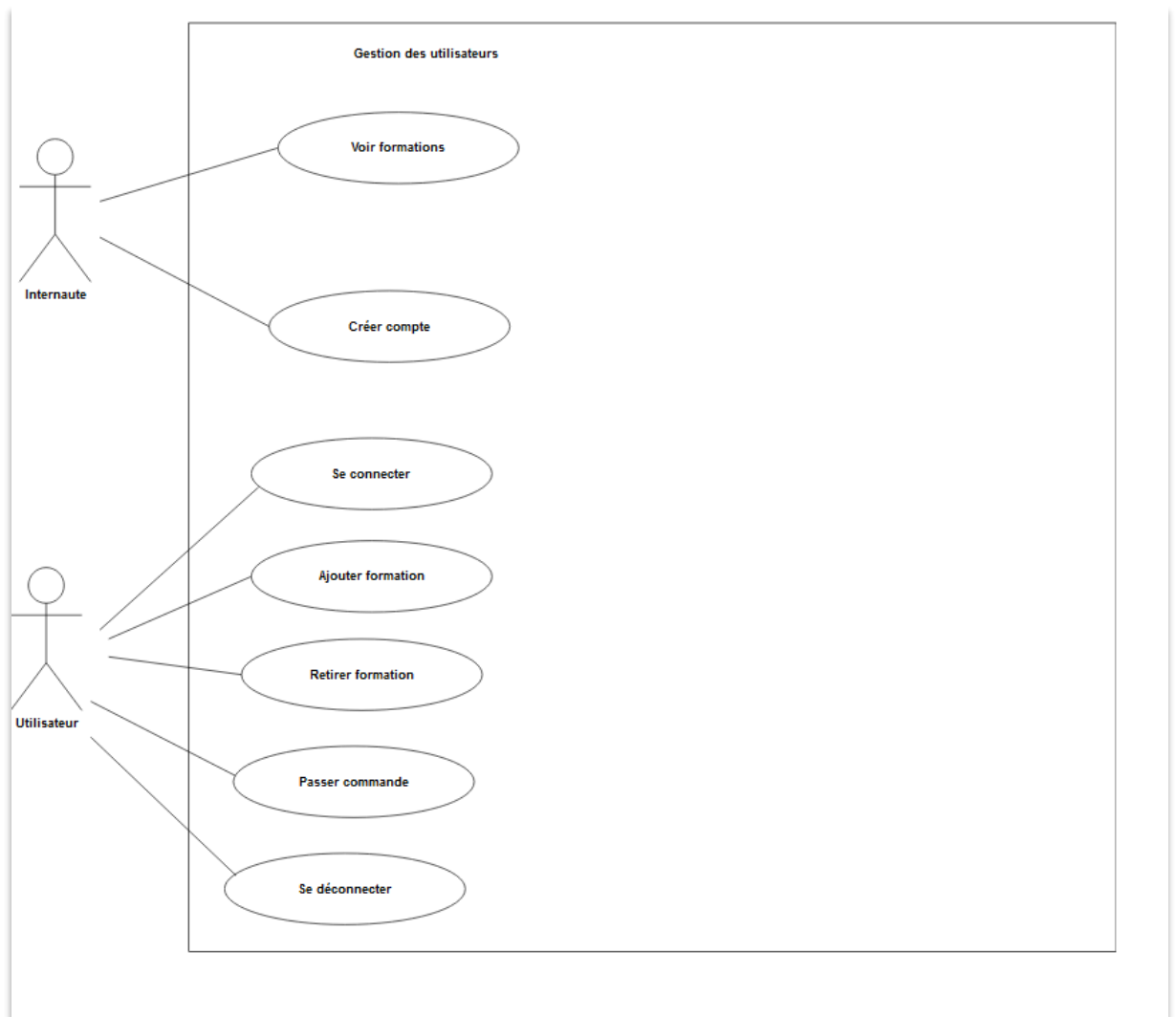


Figure 2. Diagramme utilisateurs.

## DIAGRAMME DE CLASSES

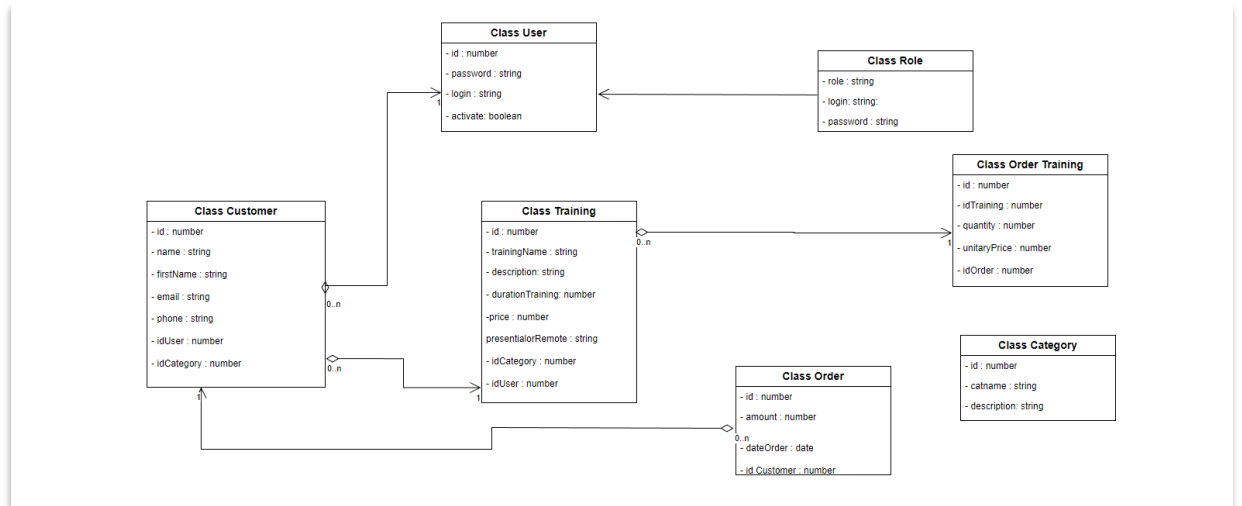


Figure 3. Diagramme de classes.

## DIAGRAMME DE SEQUENCE

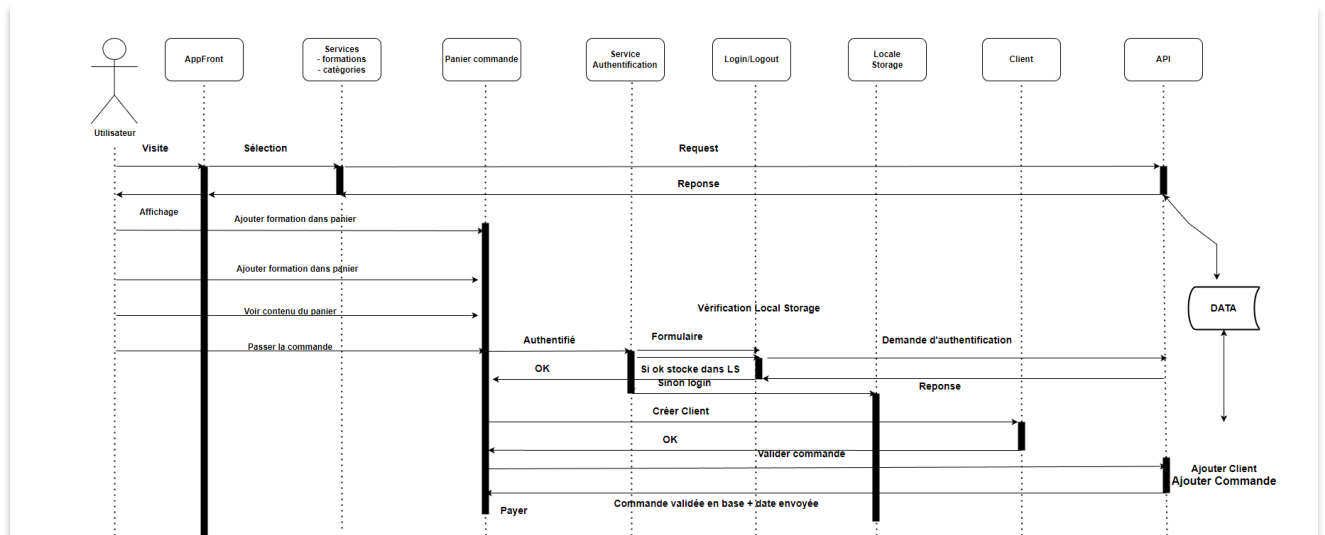


Figure 4. Diagramme de séquence.