



23/08/2019

09/05/2022

Tickets

Previous Experience

Parking

Totales por tipo

Tickets

\$173.958.792

Previous Experience

\$721.340

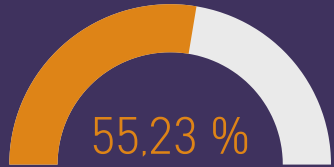
Parking

\$1.652.800

Total recaudado

\$176.332.932

% ocupación total



Tickets disponibles totales

28.548

Total tickets vendidos

35.221

Valor ticket promedio

\$4.939,06

Ticket promedio por venta

3

Cantidad vendida por función

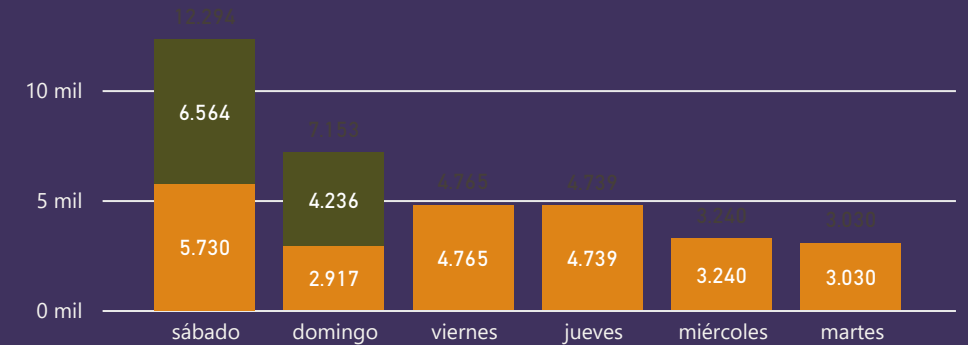
sábado, 29/4/2023, Tarde	2.666
sábado, 29/4/2023, Noche	2.433
viernes, 28/4/2023, Noche	2.212
sábado, 6/5/2023, Tarde	2.091
jueves, 4/5/2023, Noche	2.005
sábado, 6/5/2023, Noche	1.862
miércoles, 3/5/2023, Noche	1.827
sábado, 13/5/2023, Tarde	1.807
jueves, 11/5/2023, Noche	1.756
martes, 2/5/2023, Noche	1.680
domingo, 30/4/2023, Tarde	1.652
sábado, 13/5/2023, Noche	1.435
miércoles, 10/5/2023, Noche	1.413
viernes, 5/5/2023, Noche	1.374
martes, 9/5/2023, Noche	1.350
domingo, 7/5/2023, Tarde	1.334
domingo, 14/5/2023, Tarde	1.250
viernes, 12/5/2023, Noche	1.179
domingo, 30/4/2023, Noche	1.041
jueves, 27/4/2023, Noche	978
domingo, 14/5/2023, Noche	938
domingo, 7/5/2023, Noche	938

0 mil

2 mil


Cantidad vendida por función y día

Funciones ● Noche ● Tarde



Cantidad vendida por tipo de venta

Tipo de venta ● Promoción ● Regular





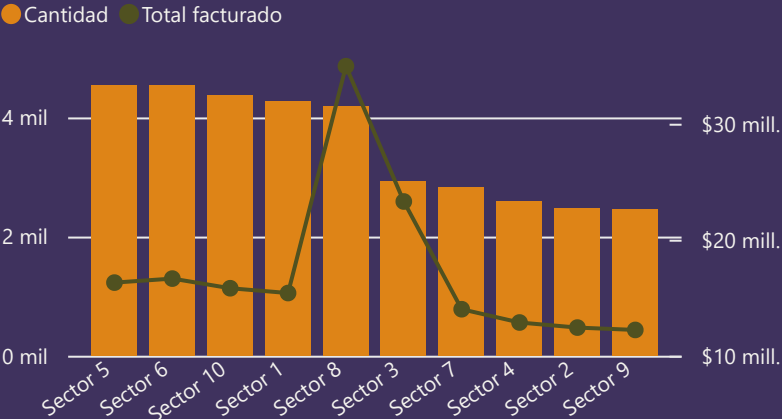
23/08/2019 09/05/2022

Tickets

Previous Experience

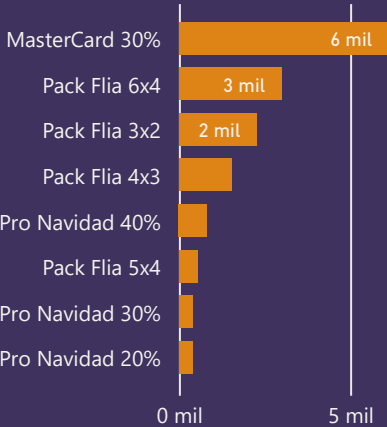
Parking

Ventas acumuladas por sector (precio y cantidad)



Tipo	Cantidad	Total orden
Sector 8	4.191	\$34.963.130
Sector 3	2.929	\$23.295.480
Sector 6	4.547	\$16.648.496
Sector 5	4.548	\$16.302.680
Sector 10	4.369	\$15.817.062
Sector 1	4.278	\$15.403.531
Sector 7	2.828	\$14.007.949
Sector 4	2.590	\$12.863.393
Sector 2	2.478	\$12.425.133
Sector 9	2.461	\$12.221.938
Total	35.221	\$173.958.792

Tickets por promoción



Ubicación clientes



Métodos de pago (\$)

MercadoPago

\$126.527.790

MPMastercard

\$26.642.480

VISA

\$13.205.341

Mast...

\$5.730....

% Ventas últimas 2 semanas - Otros eventos

