



Curso N8N Gratuito NoCode StartUp

Links Importantes

Crie sua conta no N8N pelo link abaixo:

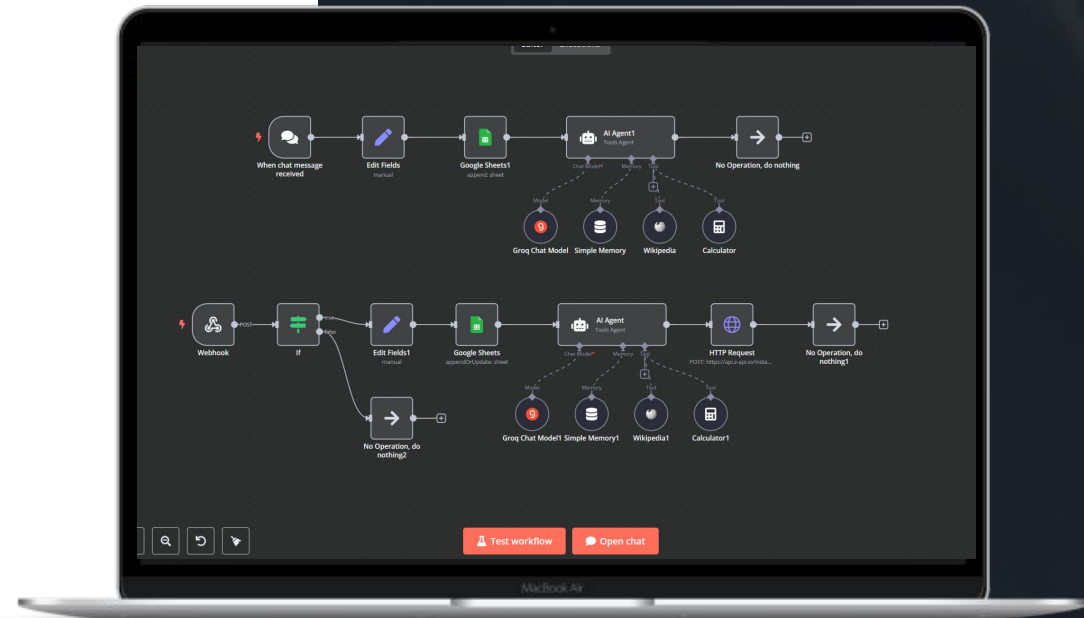
<https://n8n.partnerlinks.io/sxajetziak90>

Crie sua conta na Z-API pelo link abaixo:

<https://app.z-api.io/app/auth/new-account?afilliate=3D49F052B9FF90F6380A02AF0BCFF105>

API Groq

<https://groq.com/>



O que você irá aprender

Curso N8N Gratuito



80/20 Fundamentos N8N

Dominar o funcionamento e principais nodes do N8N



Integrações Apps N8N (Google Sheets)

Como integrar com apps via N8N como o Google Sheets



Agentes de IA e Inteligência Artificial

Como criar agentes de IA e criar automações com inteligência Artificial



Webhooks e APIs (WhatsApp)

Aprenda a realizar integrações via Webhooks e APIs utilizando API do WhatsApp


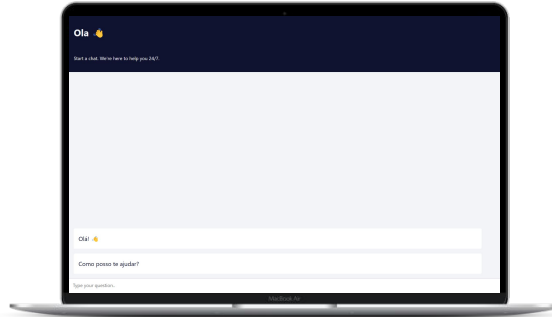


Cases do Curso

Case 1

Agente 1 - Integrado via Link na Web


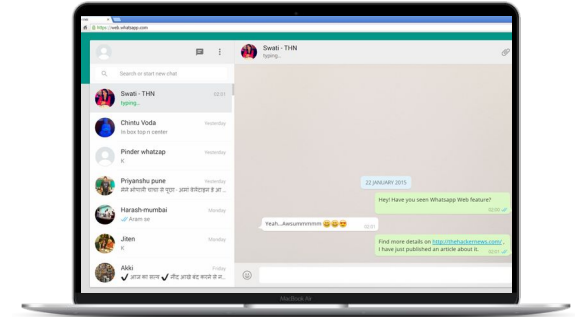
+ registrar as perguntas do usuário no Google Sheets



Case 2


Agente 2 - Integrado no WhatsApp

+ registrar todos os leads no Google Sheets



Materiais desse Curso

Baixe o material
das aulas na
descrição do
vídeo



O Poder do N8N



Por que o N8N e não outra ferramenta?



O Que é o N8N

Ferramenta de Automação e Integração



Centenas de integrações Pré Prontas

Facilita e muito o desenvolvimento de fluxos de automação de forma intuitiva e NoCode



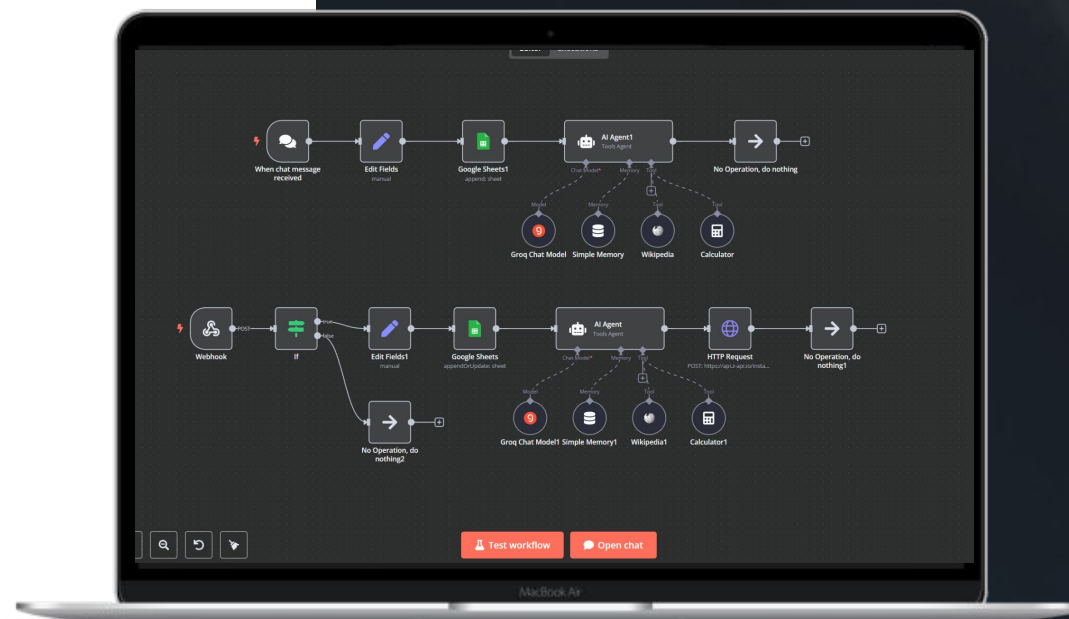
Funções Avançadas de IA e Agentes de IA

N8N se tornou uma das melhores ferramentas para criar Agentes de IA



Versão Cloud e Self Host

N8N disponibiliza o código fonte para podermos utilizá-lo em nossos servidores sem custo



Melhores Ferramentas para Criar Automações e Agentes IA



Crie Automações

Tudo no mesmo ambiente

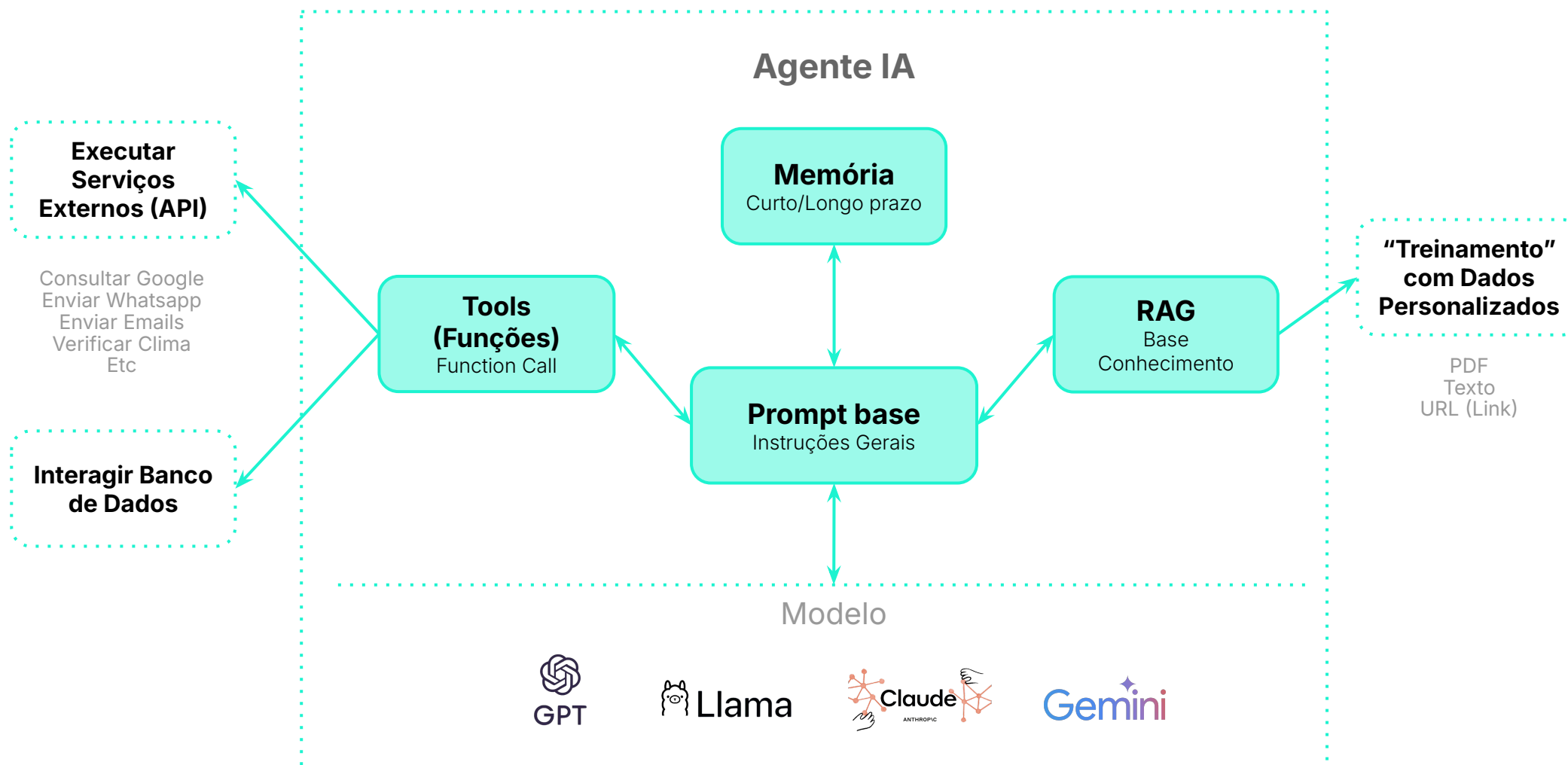
Integração Avançadas de IA

Agentes IA Avançados

Auto Hospedagem

Economia nos Custos

Arquitetura de um Agente



Diferentes tipos de WhatsApp



WhatsApp Normal



WhatsApp Business



WhatsApp API

API Oficial X Não Oficial



WhatsApp Business API
Oficial



WhatsApp Business API
Não Oficial

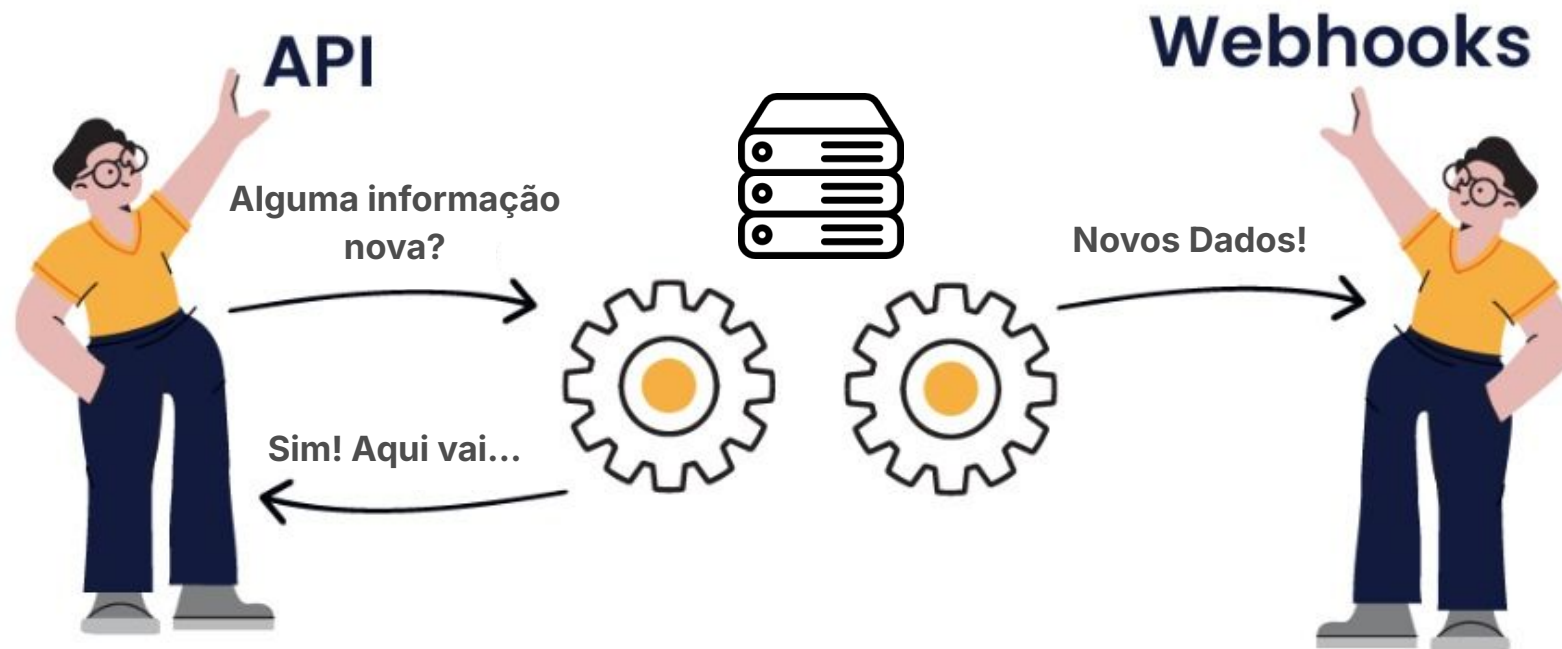
API Não Oficial Precificação



WhatsApp API
Não Oficial



API x Webhooks



Principais métodos API

Métodos HTTP



POST - CREATE - Criar novos dados



GET - READ - Visualizar dados

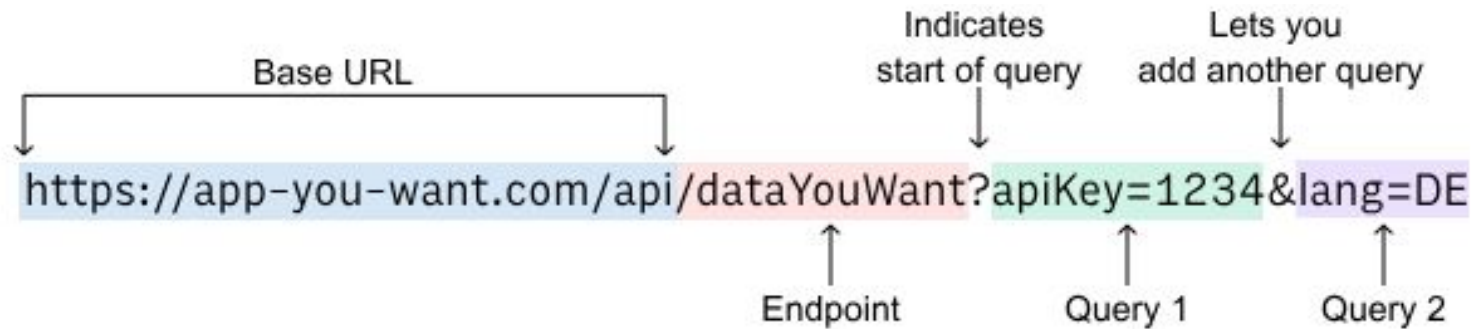


PUT - UPDATE - Atualizar dados



DELETE - DELETE - Deletar dados

Estrutura API - Endpoint (url)



Estrutura API - Chamada POST

URI (Unique resource identifier)→

`https://example.com/api/v1/users`

HTTP METHOD→

POST

HTTP HEADERS→

content-type: application/json
accept: application/json
authorization: Bearer eyJhbGciOi.....ssw5c

BODY→

```
{  
  "name": "Juan",  
  "job": "author"  
}
```

Json, a linguagem dos APIs


Forma padrão de comunicação entre sistemas

- Formato leve e rápido no uso de dados
- Leitura simplificada para máquinas e humanos
- Possível criar relações complexas

```
{  
  "nome": "Carlos",  
  "idade": 28,  
  "hobbies": ["fotografia", "ciclismo", "cozinhar"],  
  "endereço": {  
    "rua": "Avenida Central",  
    "cidade": "Lisboa",  
    "país": "Portugal"  
  }  
}
```


Estrutura API - cURL (c`l`int URL)

```
CURL REQUEST ▾ EXAMPLES ▾  
1 curl --request POST \  
2   --url https://sandbox.asaas.com/api/v3/customers \  
3   --header 'accept: application/json' \  
4   --header 'content-type: application/json' \  
5   --data '  
6 {  
7   "name": "Matheus",  
8   "cpfCnpj": "3773850699",  
9   "email": "matheus.castelo08@gmail.com",  
10  "phone": "48996090559",  
11  "address": "Servidão J",  
12  "addressNumber": "Campeche - Florianópolis",  
13  "province": "SC",  
14  "postalCode": "88065-035"  
15 }  
16 '
```

 [Try It!](#)

- Em alguns casos podemos apenas copiar e colar o curl request!

no
code
start
up

Matheus Castelo



@mat_castelo



/in/matheuscastelobranco



Neto Camarano



@netocamarano

