

คู่มือการใช้งาน NBK Golf Application (ฉบับสมบูรณ์)

ยินดีต้อนรับสู่ **NBK Golf Application**! แอปพลิเคชันที่ช่วยอำนวยความสะดวกให้แก่กอล์ฟในการจัดการการแข่งขัน บันทึกคะแนนแบบ Real-time และติดตามผลการแข่งขันได้ทันที คู่มือนี้จะอธิบายขั้นตอนการใช้งานอย่างละเอียดเพื่อให้คุณได้รับประสบการณ์ที่ดีที่สุด

1. การเข้าสู่ระบบ (Login & Authentication)

ระบบออกแบบมาให้ใช้งานง่ายผ่าน **LINE Login** เพื่อความสะดวกและปลอดภัย

ขั้นตอนการเข้าสู่ระบบ

- เมื่อเข้าสู่หน้าแรกของเว็บไซต์ให้กดปุ่ม **"Login with LINE"** (ปุ่มสีเขียว)
- หากคุณใช้งานบนมือถือที่มีแอป LINE อยู่แล้ว ระบบจะเชื่อมต่อและขออนุญาตสิทธิ์เบื้องต้น (ชื่อและรูปโปรไฟล์) ให้กด **Allow**
- สำหรับผู้ใช้งานครั้งแรก: ระบบจะพาไปหน้าสร้างโปรไฟล์
 - กรณกรอก **ชื่อ-นามสกุล (Display Name)** ให้ถูกต้อง (ใช้สำหรับแสดงบน Leaderboard)
 - กรอก **เบอร์โทรศัพท์** (สำคัญสำหรับการติดต่อ)
 - ระบุ **ทีม (Team)** (ถ้ามี)
 - ระบุ **แต้มต่อ (Handicap)** ปัจจุบันของคุณ
 - กดปุ่ม **"Create Profile"** เพื่อเสร็จสิ้น

ข้อแนะนำ: หากต้องการเปลี่ยนบัญชี LINE กรุณาคลิกปุ่ม **Logout** (ไอคอนมุมขวาบน) ก่อนทำการ Login ด้วยบัญชีอื่น

2. การลงทะเบียนแข่งขัน (Registration)

คุณสามารถลงทะเบียนเข้าร่วมได้ 2 รูปแบบ คือ **สมาชิก (Member)** และ **แขกรับเชิญ (Guest)**


2.1 สำหรับสมาชิก (Member - Logged In)

วิธีนี้สะดวกและรวดเร็วที่สุด ข้อมูลส่วนตัวจะถูกดึงมาให้อัตโนมัติ

- ไปที่เมนู **"Register"** หรือเลือกรายการแข่งขันที่สถานะเป็น **Upcoming**
- ระบบจะแสดงแบบฟอร์มที่มีชื่อของคุณอยู่แล้ว
- เลือก **ทัวร์นาเมนต์ (Tournament)**: คลิกเลือกการแข่งขันที่ต้องการ
- ระบุ **ทีม (Team)**: หากต้องการเปลี่ยนทีมสำหรับการแข่งขันนี้ สามารถแก้ไขได้ที่ช่องนี้ทันที
- กดปุ่ม **"Submit"**
- หากสำเร็จ ระบบจะพาไปที่หน้า **"My Tournaments"** ทันที

2.2 สำหรับแขกรับเชิญ (Guest - No Login)

- ไปที่หน้า **Register** (โดยไม่ต้อง Login)
- เลือก **ทัวร์นาเมนต์** ที่ต้องการสมัคร
- กรอกข้อมูลให้ครบถ้วน:
 - Name:** ชื่อผู้เล่น
 - Email:** อีเมลสำหรับติดต่อ
 - Phone:** เบอร์โทรศัพท์
 - LINE ID:** (ถ้ามี)
- กด **Submit**

 **แจ้งเตือน:** หากระบบแจ้งว่า "Already registered" แสดงว่าคุณได้ลงทะเบียนรายการนี้ไปแล้ว ให้ไปตรวจสอบที่เมนู **Check Status**




2.3 การตรวจสอบสถานะ (Check Status)

สำหรับ Guest สามารถตรวจสอบสถานะการสมัครได้ที่เมนู **"Check Status"** โดยกรอก **อีเมล** หรือ **เบอร์โทรศัพท์** ที่ใช้สมัคร ระบบจะแสดงรายการแข่งทั้งหมดที่คุณลงทะเบียนไว้



3. จัดการรายการแข่งของฉัน (My Tournaments)

เมนูนี้เหมือนปฏิทินส่วนตัวของคุณ แสดงรายการแข่งทั้งหมดที่คุณลงทะเบียนไว้

สีสถานะ (Status Colors)

-  **Confirmed / Paid:** ได้รับการยืนยันแล้ว เจอกันวันแข่ง!
-  **Pending:** รอ Admin ตรวจสอบและอนุมัติ
-  **Withdrawn:** คุณได้ทำการถอนตัวจากรายการนี้แล้ว

สิ่งที่คุณทำได้ในหน้านี้

- เปลี่ยนทีม (Change Team):** กดปุ่ม  เพื่อแก้ไขชื่อทีม (ทำได้ก่อนวันแข่ง)
- ถอนตัว (Withdraw):** กดปุ่ม  เพื่อยกเลิกการลงทะเบียน
- เข้าสู่การบันทึกคะแนน (Enter Score):** ปุ่มนี้จะปรากฏขึ้นเฉพาะเมื่อรายการแข่งมีสถานะ **Active** (วันแข่งจริง) เท่านั้น

4. การบันทึกคะแนน (Scoring / Play Mode)

ฟีเจอร์ไฮไลท์ของการแข่ง! หน้าจอนี้ออกแบบมาให้ใช้งานง่ายด้วยนิ้วเดียวบนมือถือ

วิธีการใช้งาน

- เมื่อถึงเวลาท็ออฟ ให้กดปุ่ม **"Enter Score"** จากหน้า My Tournaments
- หน้าจอ Hole View:
 - แสดงหลุมปัจจุบัน (Hole), พาร์ (Par), และระยะ (Yards)
 - เปลี่ยนหลุม: กดปุ่ม **Next** > หรือ < **Prev** ด้านล่าง
 - ใส่คะแนน: กดเลือกตัวเลขคะแนนที่คุณทำได้ในหลุมนั้นๆ
 - Auto Save:** ระบบจะบันทึกคะแนน **ทันทีที่คุณกดเปลี่ยนหลุม** หรือกดเลือกคะแนน ไม่ต้องกลัวข้อมูลหาย
- ดูตารางรวม (View Card):
 - กดปุ่ม **"View Card"** ด้านบนขวา เพื่อดูคะแนนรวมทั้ง 18 หลุมในรูปแบบตาราง Scorecard
 - กดที่หลุมใดก็ได้ในตาราง เพื่อกระโดดไปบันทึกคะแนนหลุมนั้นทันที

Tips & Troubleshooting

- เน็ตหลุดอย่างไร?:** หากอินเทอร์เน็ตมีปัญหา ให้จดคะแนนลงกระดาษไว้ก่อน เมื่อต่อเน็ตได้แล้วให้เข้าหน้า Enter Score ใหม่ ข้อมูลเก่าที่เคยบันทึกไว้จะยังอยู่ครบ แล้วค่อยกรอกข้อมูลใหม่เพิ่มเข้าไป
- เผลอบิดหน้าจอ:** ไม่ต้องตกใจ! เข้าใหม่ผ่านเมนู My Tournaments > Enter Score ได้ตลอดเวลา ระบบจดจำหลุมล่าสุดที่คุณเล่นไว้

5. เช็ครैंกิ้ง (Leaderboard)

ติดตามผลการแข่งขันแบบสดๆ (Real-time) ได้ที่เมนู "Leaderboard"

- **Filter:** เลือกดูเฉพาะรายการที่คุณสนใจได้จาก Dropdown ด้านขวาบน
- **ข้อมูลที่แสดง:**
 - **Thru:** เล่นไปแล้วกี่หลุม (เช่น 9, 18)
 - **Par:** คะแนน Deference (เช่น -1, E, +5)
 - **Total:** คะแนนรวม (Gross Score)

6. ติดต่อ Admin

หากพบปัญหาการใช้งาน, ข้อมูลผิดพลาด, หรือต้องการแก้ไขคะแนนหลังจบการแข่งขัน กรุณาติดต่อ Admin ผ่าน LINE Official Account หรือแจ้งเจ้าหน้าที่สนาม

ขอให้สนุกกับการแข่งขันและขอให้วันนี้เป็นวันที่ดีของคุณครับ! 🏌️ NBK Golf Team