

Docker :

- S'assurer que la virtualisation est activée sur son ordinateur. Pour cela, il faut aller dans le bios.

Pour Debian :

- <https://docs.docker.com/install/linux/docker-ce/debian/>

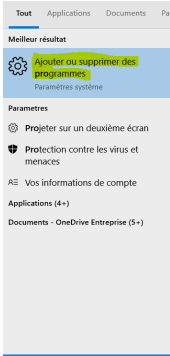
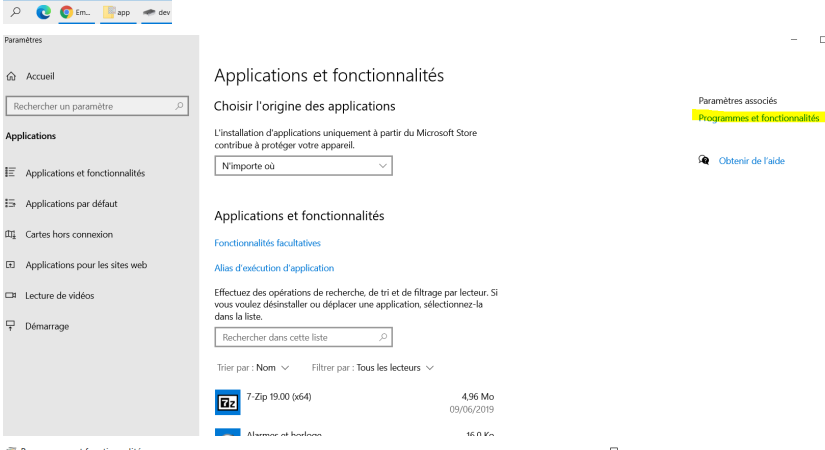
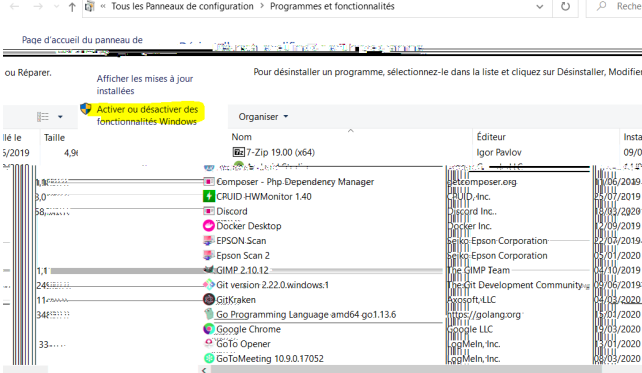
Installer docker-compose :

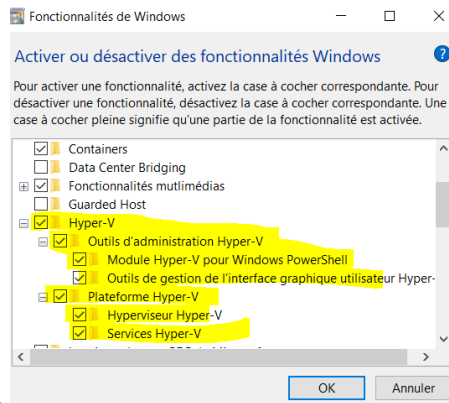
- <https://docs.docker.com/compose/install/>

Pour Windows famille :

- <https://github.com/docker/toolbox/releases/download/v19.03.1/DockerToolbox-19.03.1.exe>

Pour Windows Pro/Entreprise :

- 
- 
- 



4.

5. <https://www.docker.com/>

Visual Studio Code :

1. <https://code.visualstudio.com/>

2. Une fois Visual Studio code installé : <https://marketplace.visualstudio.com/items?itemName=MS-vsliveshare.vsliveshare-pack>