

NETFLIX – Tableau de bord abonnés

2021

2022

2023



2,50K

Nombre d'utilisateurs



31K €

Revenu Total (€)



12,51 €

Panier Moyen (€)



10,22

Durée Moyenne

Pays

Tout

Type d'abonnement

- ☐ Basic
- ☐ Premium
- ☐ Standard

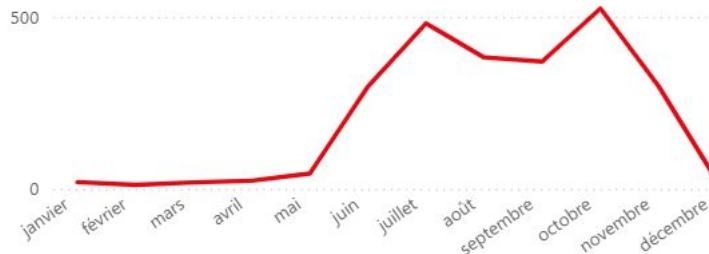
Appareil

- ☐ Laptop
- ☐ Smart TV
- ☐ Smartphone
- ☐ Tablet

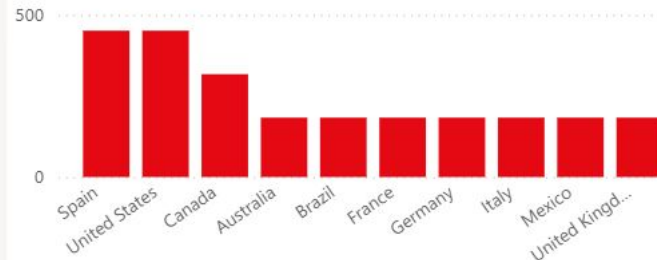
Genre

- ☐ Female
- ☐ Male

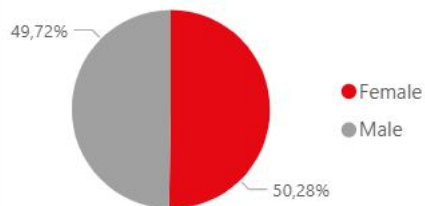
Évolution de nombre d'utilisateur



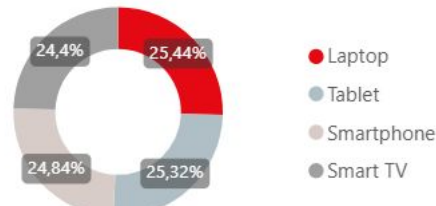
Utilisateurs par pays



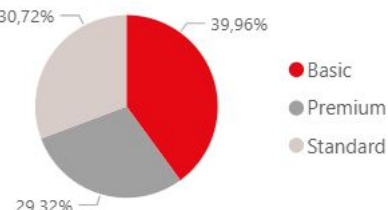
Répartition par genre



Répartition par appareil



Répartition par type d'abonnement



NETFLIX – Analyse par revenu

Année

Tout

Pays

Tout

Type d'abonnement

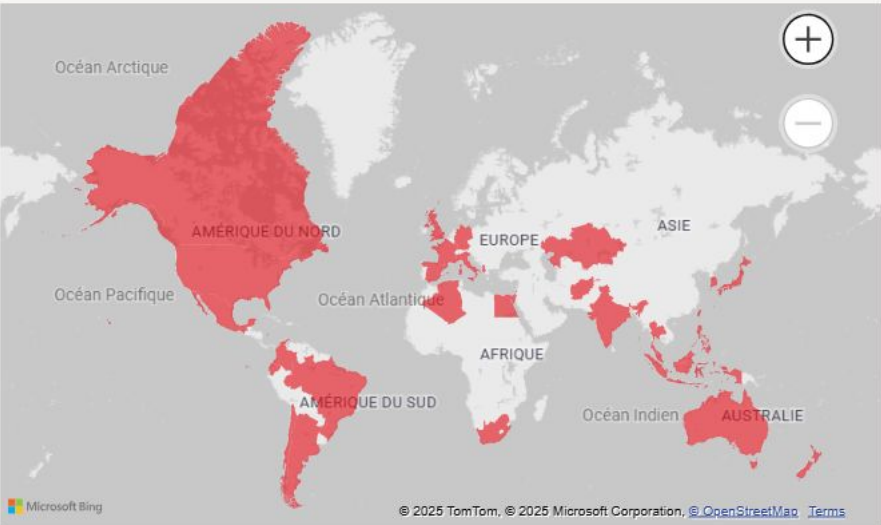
- ☐ Basic
- ☐ Premium
- ☐ Standard

Appareil

- ☐ Laptop
- ☐ Smart TV
- ☐ Smartphone
- ☐ Tablet

Genre

- ☐ Female
- ☐ Male



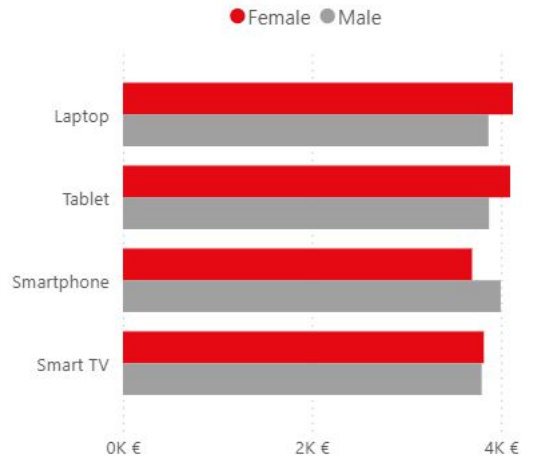
Pays	Revenu Total (€)	Panier Moyen (€)	Utilisateurs	Duré d'abonnement
Australia	2 271 €	12,41 €	183,00	1 Month
Brazil	2 285 €	12,49 €	183,00	1 Month
Canada	3 950 €	12,46 €	317,00	1 Month
France	2 307 €	12,61 €	183,00	1 Month
Germany	2 260 €	12,35 €	183,00	1 Month
Italy	2 317 €	12,66 €	183,00	1 Month
Mexico	2 237 €	12,22 €	183,00	1 Month
Total	31 271 €	12,51 €	2500,00	



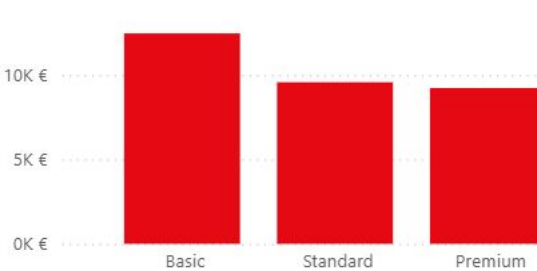
31K €
Revenu Total (€)



Répartition par appareil



Revenu par type d'abonnement



NETFLIX – Analyse de l'engagement & fidélité



Année

Tout

Pays

Tout

Type d'abonnement

- ☐ Basic
- ☐ Premium
- ☐ Standard

Appareil

- ☐ Laptop
- ☐ Smart TV
- ☐ Smartphone
- ☐ Tablet

Genre

- ☐ Female
- ☐ Male



10,22

Durée Moyenne Abonnement



4 %

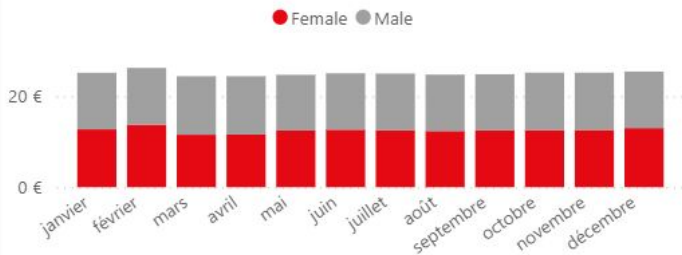
Taux de Churn (%)



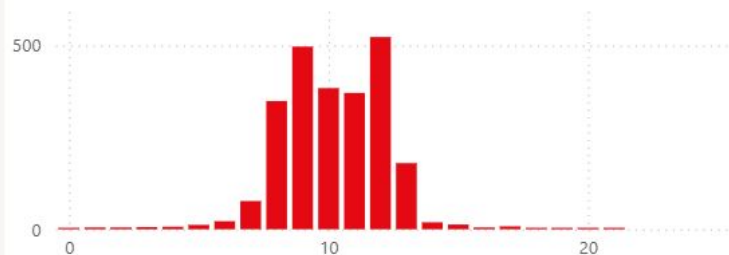
2,50K

Clients Actifs

Panier Moyen par Genre



Histogramme durée abonnement



Distribution des dates de paiement



Durée moyenne par pays

