



# THAIWARE

[ค้นหา](#)[สมัครสมาชิก](#)[เข้าสู่ระบบ](#)[หน้าแรก](#)[ดาวน์โหลด](#)[ข่าวไอที](#)[รีวิว](#)[ทิปส์ไอที](#)[มือถือ](#)[สินค้าไอที](#)[ไอทีวาไรตี้](#)[เครื่องมือ](#)[ถาม-ตอบ](#)

หมวดหมู่ : ทิปส์ &gt; ทิปส์ซอฟต์แวร์

# รวมคำสั่ง Run Command พื้นฐานแบบพิมพ์เอง ของ Windows ผ่าน cmd



เมื่อ : 15 ตุลาคม 2562 | ผู้เข้าชม : 102,643



3.5 (2 โหวต)

เขียนโดย : nearikii

f 496

แชร์หน้าเว็บนี้ : <https://tips.thaiware.com/578.html>

เลือก

A- A+

ทิปส์หน้าแรก	
ทิปส์ซอฟต์แวร์	
ทิปส์แอปพลิเคชัน	
ทิปส์เกมส์	
ทิปส์มือถือ	
ทิปส์ไลฟ์สไตล์	



ทิปส์ไอที ยอดนิยม

วิธียกเลิก  
ข้อความ / SMS  
เรียกเก็บเงิน

TOT true AIS  
my dtac

วิธียกเลิก SMS ยกเลิกข้อความ ที่เก็บเงิน จากมือถือค่ายต่าง ๆ ทุกเครือข่าย



ทิปส์ไอทีแนะนำ

## รวมคำสั่ง Run Command พื้นฐานแบบพิมพ์เอง ของ Windows ผ่าน cmd

เพื่อนๆ รู้ใหม่ว่านอกจากการใช้งาน Windows บนคอมพิวเตอร์ทั่วไปๆ แล้วการเข้าถึงคำสั่งและฟังก์ชันต่างๆ บน Windows สามารถทำได้ผ่านการพิมพ์ด้วยนะ เป็นวิธีที่ประหยัดเวลาในการเปิดเรียกคำสั่งโดยไม่ต้องใช้เมาส์คลิกหลายๆ ที **เพียงแค่จำปุ่มลัดและรายชื่อคำสั่งต่างๆ** ตามด้านล่างนี้ การสั่งการใช้งานคอมพิวเตอร์ของเพื่อนๆ ก็จะสะดวกขึ้นมากๆ เลยละ วิธีการใช้งานจะเป็นยังไง มีคำสั่งอะไรบ้างเรามาดูกัน

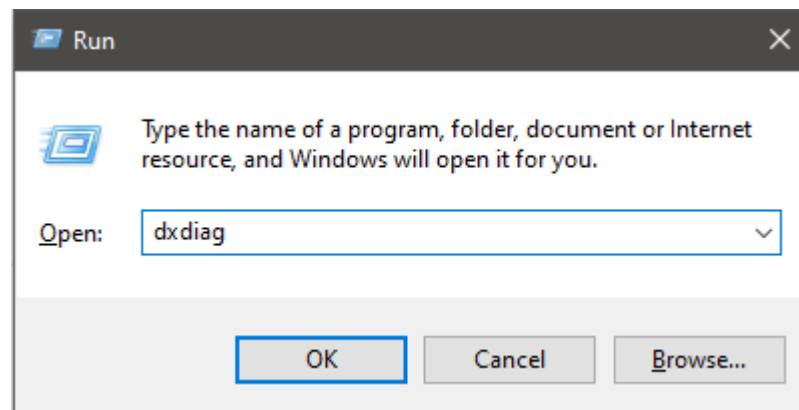
บทความเกี่ยวกับ รวมคำสั่ง อื่นๆ

- [รวมคำสั่ง Run command ที่น่าสนใจของระบบปฏิบัติการ Windows](#)

\*สามารถใช้ได้กับ Windows เกือบทุกรุ่น เช่น Windows 7, 8 และ 10

### การ Run Command ผ่านเรียกใช้ Run

วิธีเรียกหน้าต่าง Run นี้ก็แสนจะง่ายดาย เพียงแค่กดปุ่ม **Windows + R** หน้าต่าง **Run** ก็จะขึ้นมาทันทีเหมือนด้านล่างนี้



Windows Vista แยกจริง หรือคิดไปเอง ? ระบบปฏิบัติการ...

รวมเทคนิคการใช้ macOS เจ๋งๆ สำหรับมือใหม่

การยืนยันตัวตนคืออะไร ? และการยืนยันตัวตนแบบ 2FA ...

สวิตช์ Cherry MX บน Keyboard คืออะไร ? และมีกี่ประเภท...

ทำไมกล้อง Instagram บน Android ถึงไม่ชัด และจะแก้ไข...

ติดตามเราผ่าน YouTube

THAIWARE

Thaiware.com

YouTube 999+

วิธีเปิดใช้คุณสมบัติ Aero Shake บนระบบปฏิบัติการ Windows 11

วิธีดูรหัส Wi-Fi ที่เคยเชื่อมต่อบน Windows ง่าย ๆ ผ่าน Command Prompt

วิธีเปิดใช้ฟีเจอร์ Phishing Protection เตือนเมื่อใส่รหัสผ่านบนเว็บ หรือแอปฯ เสี่ยงบน Windows 11

ยกตัวอย่างวิธีใช้งาน เริ่มจาก พิมพ์คำสั่งที่ต้องการลงไป เช่น "dxdiag" จากนั้นกด **OK** เพื่อเป็นการสั่งเปิดฟังก์ชัน จากนั้น หน้าต่าง DirectX Diagnostic Tool จะถูกเปิดขึ้นมาโดยที่เราไม่ต้องเข้าไปเปิดจากภายในเครื่องเองให้เสียเวลา ซึ่งเราจะพิมพ์คำสั่งอะไรลงไปก็ได้ ซึ่งคำสั่งที่ใช้งานได้บ่อยๆ ก็จะมีประมาณนี้

- calc (เปิดเครื่องคิดเลข)
- cmd (เปิดหน้าต่าง Command Prompt)
- control (เปิด Control Panel)
- dxdiag (เช็คระบบกราฟฟิก)
- msinfo32 (เช็คข้อมูลระบบ)

ส่วนใครที่ต้องการดูรายชื่อคำสั่งอื่นๆ ที่สามารถใช้งานผ่าน Run ได้กดเปิดดูที่ด้านล่างนี้ได้เลย

## รวมรายชื่อคำสั่ง Run Command

ฟังก์ชัน	คำสั่ง Run
Add Hardware Wizard (ตัวช่วยเพิ่มฮาร์ดแวร์)	hdwwiz
Adding a new Device (เพิ่มอุปกรณ์ใหม่)	devicepairingwizard
Advanced User Accounts (ปรับแต่งสิทธิ์ผู้ใช้งาน)	azman.msc
Advanced User Accounts (ปรับแต่งสิทธิ์ผู้ใช้งาน)	netplwiz
Backup and Restore (สำรองข้อมูลและกู้คืน)	sdclt



วิธีใช้ Emergency SOS  
โทรออกฉุกเฉิน บน iPhone



เคล็ดลับ และเทคนิคการใช้  
งานใหม่ ๆ ที่ถูกเพิ่มมาใน  
iOS 15

## ฟังก์ชัน

## คำสั่ง Run

Calculator (เปิดเครื่องคิดเลข)	calc
Certificates (เปิดตัวจัดการใบอนุญาต)	certmgr.msc
Character Map (เปิดตัวจัดการอักขระ)	charmap
ClearType Tuner (เปิดตัวปรับจูนตัวหนังสือ)	cttune
Color Management (เปิดตัวจัดการแสดงผลสี)	colorcpl
Command Prompt (เปิดหน้าต่าง Command Prompt)	cmd
Component Services (เปิดตัวจัดการ Component Services)	comexp.msc
Component Services (เปิดตัวแก้ไข Component Services)	dcomcnfg
Computer Management (เปิดตัวจัดการคอมพิวเตอร์)	compmgmt.msc
Computer Management (เปิดตัวจัดการคอมพิวเตอร์)	compmgmtlauncher
Connect to a Projector (เชื่อมต่อโปรเจคเตอร์ จอภายนอก)	displayswitch

## ฟังก์ชัน

## คำสั่ง Run

Control Panel (เปิดหน้าต่าง Control Panel)	control
Credential Backup and Restore Wizard (สำรองข้อมูลหนังสือรับรองและกุญแจ)	credwiz
Data Execution Prevention (เปิดตัวจัดการลดความเสียหายของข้อมูล)	systempropertiesdataexecutionprevention
Date and Time (เปิดหน้าตั้งค่า วันที่และเวลา)	timedate.cpl
Device Manager (เปิดตัวจัดการอุปกรณ์)	hdwwiz.cpl
Diagnostics Troubleshooting Wizard (เปิดตัวตรวจสอบปัญหาของระบบ)	msdt
Digitizer Calibration Tool (เปิดตัวปรับเบ็ดเมาส์ปากกา)	tabcal
DirectX Diagnostic Tool (เปิดตัวตรวจสอบ DirectX)	dxdiag
Disk Cleanup (จัดการทำความสะอาดพื้นที่จัดเก็บ)	cleanmgr
Disk Defragmenter (เรียงข้อมูลพื้นที่จัดเก็บ)	dfrgui
Disk Management (ตัวจัดการดิสก์)	diskmgmt.msc

## ฟังก์ชัน

## คำสั่ง Run

Display (ตัวปรับความละเอียดย่อขยายจอ)	dpiscaling
Display Color Calibration (ตัวปรับการเบ็ตสีหน้าจอ)	dccw
DPAPI Key Migration Wizard (ตัวช่วยจัดการ DPAPI)	dpapimig
Driver Verifier Manager (ตัวจัดการยืนยันไดรเวอร์)	verifier
Ease of Access Center (ตัวช่วยสำหรับการเข้าถึง)	utilman
Event Viewer (เปิดดูประวัติ Log ของระบบ)	eventvwr.msc
Fax Cover Page Editor (ตัวแก้ไขหน้าปก Fax)	fxscover
Game Controllers (ตัวจัดการจอยคอนโทรลเลอร์)	joy.cpl
Getting Started (เริ่มต้น)	irprops.cpl
IE Express Wizard (เครื่องมือตัวช่วยติดตั้งแพลิเคชัน)	iexpress
Internet Explorer (เปิดเว็บเบราว์เซอร์ Internet Explorer)	ieexplore

## ฟังก์ชัน

## คำสั่ง Run

Internet Options (เปิดการตั้งค่าอินเทอร์เน็ต)	inetcpl.cpl
Language Pack Installer (เปิดตัวติดตั้งแพ็คเกจภาษา)	lpksetup
Local Users and Groups (เปิดตัวจัดการ Users และ Groups)	lusrmgr.msc
Magnifier (ตัวพีเจอร์ขยายหน้าจอ)	magnify
Malicious Software Removal Tool (เปิดเครื่องมือลบมัลแวร์)	mrt
Math Input Panel (เปิดหน้าจอใส่ตัวเลข คณิตศาสตร์)	mip
Microsoft Management Console (เปิดตัวจัดการ Microsoft Management Console)	mmc
Mouse (เปิดตัวตั้งค่าเมาส์)	main.cpl
NAP Client Configuration (เปิดตัวตั้งค่า NAP Client)	napclcfg.msc
Narrator (เปิดตัวตั้งค่าปุ่มลัด Narrator)	narrator
Network Connections (เปิดหน้าต่างเชื่อมต่อ Network)	ncpa.cpl



## ฟังก์ชัน

## คำสั่ง Run

New Scan Wizard (เปิดตัวช่วยสแกน)	wiaacmgr
Notepad (เปิด Notepad จดบันทึก)	notepad
ODBC Data Source Administrator	odbcad32
On-Screen Keyboard (เปิดคีย์บอร์ดบนหน้าจอ)	osk
Open Documents Folder (เปิดโฟลเดอร์เอกสาร)	documents
Open Downloads Folder (เปิดโฟลเดอร์ดาวน์โหลด)	downloads
Open Favorites Folder (เปิดโฟลเดอร์ใช้งานประจำ)	favorites
Open Pictures Folder (เปิดโฟลเดอร์รูปภาพ)	pictures
Open Recent Folder (เปิดโฟลเดอร์ที่เพิ่งใช้ล่าสุด)	recent
Open Videos folder (เปิดโฟลเดอร์วิดีโอ)	videos
Paint (เปิดโปรแกรมวาดรูป Paint)	mspaint

## ฟังก์ชัน

## คำสั่ง Run

Pen and Touch (เปิดตัวตั้งค่าปากกาและสัมผัส)	tabletpc.cpl
People Near Me (ค้นหาผู้คนรอบข้าง)	collab.cpl
Performance Monitor (หน้าต่างแสดงประสิทธิภาพการทำงาน)	perfmon.msc
Performance Options (ปรับแต่งประสิทธิภาพการทำงาน)	systempropertiesperformance
Phone and Modem (เชื่อมต่อโทรศัพท์และโมเดม)	telephon.cpl
Phone Dialer (ปุ่มกดโทรศัพท์)	dialer
Power Options (ตัวเลือกจัดการพลังงาน)	powercfg.cpl
Printer User Interface (หน้าต่างสั่ง Printer)	printui
Private Character Editor (ตัวแก้ไข สร้างฟอนต์ส่วนตัว)	eudcedit
Problem Steps Recorder (บันทึกหน้าจอเป็นขั้นตอน)	psr
Programs and Features (ตัวติดตั้งถอนโปรแกรม)	appwiz.cpl

## ฟังก์ชัน

## คำสั่ง Run

Region and Language (ตัวจัดการภูมิภาคและภาษา)	intl.cpl
Registry Editor (ตัวแก้ไข Registry)	regedit
Remote Access Phonebook (ควบคุมเข้าถึงสมุดโทรศัพท์)	rasphone
Remote Desktop Connection (ควบคุมเครื่องระยะไกล)	mstsc
Resource Monitor (หน้าต่างเช็คทรัพยากรเครื่อง)	resmon
SAM Lock Tool (เครื่องมือล็อกรหัสเข้าฐานข้อมูล)	syskey
Screen Resolution (จัดการความละเอียดหน้าจอ)	desk.cpl
Services (หน้าต่างรายการ Services)	services.msc
Set Program Access and Computer Defaults (ตั้งค่าการเข้าถึงโปรแกรมกลับไปเริ่มต้น)	computerdefaults
Share Creation Wizard (แชรด์ตัวช่วย Wizard)	shrpwbw
Shared Folder Wizard (แชรโฟลเดอร์ Wizard)	shrpwbw

## ฟังก์ชัน

## คำสั่ง Run

Shared Folders (เข้าถึงโฟลเดอร์แชร์)	fsmgmt.msc
Snipping Tool (เครื่องมือบันทึกภาพหน้าจอ)	snippingtool
Sound (ตัวจัดการตั้งค่าอุปกรณ์เสียง)	mmsys.cpl
Sound recorder (ตัวบันทึกเสียง)	soundrecorder
SQL Server Client Network Utility (เครื่องมือตั้งค่า SQL Server Client Network)	cliconfg
Sticky Notes (จดโน้ต เปิดกระดานโพสต์อิท)	stikynot
Sync Center (ศูนย์ถ่ายโอนข้อมูล)	mobsync
System Configuration (ตั้งค่าระบบ)	msconfig
System Configuration Editor (ตัวแก้ไขการตั้งค่าระบบ)	sysedit
System Information (เช็คข้อมูลระบบ)	msinfo32
System Properties (เช็คคุณสมบัติระบบ)	sysdm.cpl

## ฟังก์ชัน

## คำสั่ง Run

System Properties (Advanced Tab) (เช็คคุณสมบัติระบบ - แท็บ Advanced)	systempropertiesadvanced
System Properties (Hardware Tab) (เช็คคุณสมบัติระบบ - แท็บ Hardware)	systempropertieshardware
System Properties (Remote Tab) (เช็คคุณสมบัติระบบ - แท็บ Remote)	systempropertiesremote
System Properties (System Protection Tab) (เช็คคุณสมบัติระบบ - แท็บ System Protection)	systempropertiesprotection
System Restore (ตัวกู้คืนระบบ)	rstrui
Task Manager (หน้าต่างตรวจสอบการทำงาน)	taskmgr
Task Scheduler (จัดการตั้งค่า การทำงานล่วงหน้า)	taskschd.msc
Taskbar and Start Menu (เปิด Taskbar และ Start Menu)	control.exe /name Microsoft.TaskbarandStartMenu
Troubleshooting (ตรวจสอบปัญหา)	control.exe /name Microsoft.Troubleshooting
Trusted Platform Module (TPM) Management (ตัวจัดการความเชื่อถือ)	tpm.msc
User Account Control Settings (จัดการควบคุมตั้งค่าบัญชีผู้ใช้)	useraccountcontrolsettings

## ฟังก์ชัน

## คำสั่ง Run

User Accounts (จัดการบัญชีผู้ใช้)	control.exe /name Microsoft.UserAccounts
Utility Manager (ตัวจัดการยูทิลิตี้)	utilman
Version Reporter Applet (ตัวตรวจสอบเวอร์ชันวินโดวส์)	winver
Volume Mixer (ปรับระดับเสียงบนเครื่อง)	sndvol
Windows Action Center (ศูนย์แนะนำการใช้งาน)	wscui.cpl
Windows Activation Client (ตัวจัดการยืนยันลิขสิทธิ์)	slui
Windows Anytime Upgrade (เปิดอัปเกรดวินโดวส์)	WindowsAnytimeUpgradeui
Windows Anytime Upgrade Results (ผลลัพธ์อัปเกรดวินโดวส์)	windowsanytimeupgraderesults
Windows Disc Image Burning Tool (เครื่องมือเบิร์นแผ่นดิสก์)	isoburn
Windows DVD Maker (เครื่องมือสร้างแผ่น DVD)	dvdmaker
Windows Easy Transfer (ตัวช่วยถ่ายโอนข้อมูลบนวินโดวส์)	migwiz

## ฟังก์ชัน

## คำสั่ง Run

Windows Explorer (เปิด Windows Explorer)	explorer
Windows Fax and Scan (หน้าต่างเครื่องแฟกซ์และสแกน)	wfs
Windows Features (ตัวจัดการฟีเจอร์บนวินโดวส์)	optionalfeatures
Windows Firewall (จัดการ Windows Firewall)	firewall.cpl
Windows Journal (เปิดบันทึกวารสาร)	journal
Windows Media Player (เครื่องเล่นมีเดีย หรือ โปรแกรมดูหนังฟังเพลง)	wmplayer
Windows Memory Diagnostic Scheduler (ตั้งเวลาตรวจเช็คหน่วยความจำ)	mdsched
Windows Mobility Center (ศูนย์รวมตัวจัดการเครื่องมือเคลื่อนที่)	mbctr
Windows PowerShell (เปิดหน้าต่างคำสั่ง PowerShell)	powershell
Windows PowerShell ISE (เปิดหน้าต่างคำสั่ง PowerShell ISE)	powershell_ise
Windows Remote Assistance (ตัวช่วยเหลือรีโมทคอมพิวเตอร์วินโดวส์)	msra

## ฟังก์ชัน

## คำสั่ง Run

Windows Repair Disc (เปิดระบบซ่อมแซมแผ่นดิสก์)	recdisc
Windows Script Host (เปิด Windows Script Host)	wscript
Windows Update (ตัวอัปเดตวินโดวส์)	wuapp
Windows Update Standalone Installer (ตัวติดตั้ง Windows Update แบบ Standalone)	wusa
WMI Management (ตัวจัดการ WMI)	wmimgmt.msc
WordPad (เปิด WordPad)	write
XPS Viewer (เปิดดูไฟล์ XPS)	xpsrchvw

ที่มา : [www.pcsteps.com](http://www.pcsteps.com) , [en.wikipedia.org](http://en.wikipedia.org)

f 496



แชร์หน้าเว็บนี้ : <https://tips.thaiware.com/578.html>

เลือก



สำคัญ »