




Claude e Bitrix24 MCP Server Integrazione AI per CRM

Presentazione su come Claude, il MCP Server e Bitrix24 possono
innovare la gestione CRM nelle aziende moderne



Claude AI



MCP Server



Bitrix24 CRM

30 Giugno 2025

Cos'è un MCP Server?

MCP (Model Context Protocol) è uno standard aperto che standardizza il modo in cui le applicazioni AI si connettono a fonti di dati e strumenti esterni in modo sicuro.



Sicurezza

Connessioni sicure tra modelli AI e dati aziendali con protezione dell'accesso.



Standardizzazione

Integrazione unificata di dati in tempo reale con i modelli AI come Claude.



Universalità

Funziona come "porta USB-C" per connettere AI e sistemi aziendali, come Bitrix24.

In sintesi: MCP Server consente a Claude di accedere ai dati aziendali come quelli di Bitrix24 in modo sicuro, standardizzato e affidabile.

Come funziona Claude con MCP Server



Connessione sicura ai dati

Claude si collega ai server MCP per accedere in modo sicuro a dati aziendali in tempo reale, mantenendo la privacy e la sicurezza delle informazioni.



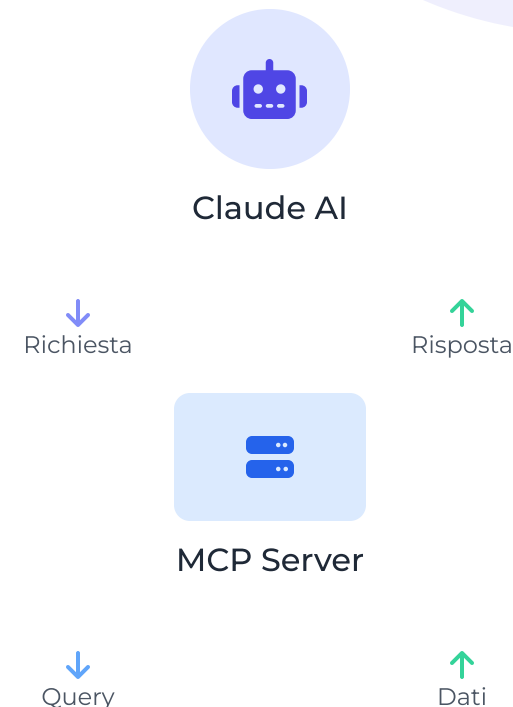
Gestione contestuale delle richieste

L'MCP Server gestisce richieste e contesti, permettendo l'accesso controllato alle informazioni in base alle autorizzazioni e politiche aziendali.



Esempi pratici di utilizzo

Claude può attingere dati CRM o documenti attraverso query MCP protette, come consultare lo storico cliente, accedere ai documenti aziendali o analizzare dati di vendita.



Esempio pratico:

"Fornisci un'analisi delle opportunità di vendita per il Cliente XYZ" → Claude utilizza MCP per accedere ai dati CRM Bitrix24, analizza lo storico acquisti, contratti attivi e pipeline correnti, e fornisce una risposta completa e contestualizzata.

Bitrix24 e integrazione MCP



Integrazione con MCP Server

Bitrix24 può essere integrato come fonte dati per Claude tramite un MCP Server dedicato, che espone i dati in modo sicuro e strutturato.




Accesso ai dati CRM

L'integrazione permette a Claude di consultare e analizzare i dati di lead, deals, companies, contacts e altri moduli in tempo reale.




Automazioni intelligenti


Le automazioni di Bitrix24 possono essere potenziate dall'intelligenza di Claude, creando workflow più adattivi e reattivi.



Bitrix24
Dati CRM



MCP Server
Protocollo sicuro



Claude
Elaborazione AI



Leads



Deals



Companies



Contacts

Innovazione: L'integrazione MCP permette a Claude di operare come un collaboratore intelligente che accede ai dati CRM rispettando le policy di sicurezza aziendali.

Moduli CRM di Bitrix24

I principali moduli CRM accessibili tramite MCP:



Lead

Gestione completa dei potenziali clienti, dalla qualificazione all'assegnazione. Tracciamento del ciclo di vita del lead e conversione in opportunità di vendita.




Deal

Gestione delle opportunità di vendita con pipeline personalizzabili. Monitoraggio dello stato delle trattative, previsioni di vendita e reportistica avanzata.



Company

Archivio completo delle aziende clienti con informazioni dettagliate, storico delle interazioni e relazioni con contatti e opportunità commerciali.



Contact

Gestione dei contatti individuali con profili completi, preferenze, canali di comunicazione e cronologia delle interazioni multicanale.

Accessibilità API e MCP

Tutti i moduli sono completamente accessibili tramite API REST di Bitrix24 e interrogabili tramite protocollo MCP, consentendo a Claude di interagire in modo sicuro con i dati CRM.



Casi d'uso pratici: MCP + Bitrix24 CRM



Aggiornamento automatico dei lead

Claude può aggiornare automaticamente lo stato dei lead in Bitrix24 tramite MCP, basandosi su conversazioni con clienti o analisi di email.



Report e previsioni vendite

Generazione automatica di report analitici e previsioni di vendita tramite Claude che accede ai dati delle trattative attraverso MCP.



Accesso contestualizzato ai dati aziendali

Claude può recuperare dettagli specifici su compagnie, trattative e clienti in modo sicuro e contestualizzato quando richiesto.




Analisi predittive personalizzate

Processi di automazione intelligente che analizzano i dati CRM per identificare opportunità di cross-selling o clienti a rischio.


Flusso di lavoro integrato



Claude AI
Analisi e richieste



MCP Server
Gestione contesto



Bitrix24 CRM
Dati e azioni

Esempio pratico: Un manager chiede a Claude: "Quali lead hanno una probabilità >70% di chiusura questo mese?" Claude, tramite MCP, consulta i dati Bitrix24 e fornisce un report dettagliato con suggerimenti d'azione.

Vantaggi e Conclusioni

Connessione sicura e standardizzata

Integrazione protocollo MCP tra Bitrix24 e Claude garantisce scambio dati sicuro e affidabile.

Riduzione tempi manuali

Automazione intelligente dei processi CRM con significativo risparmio di tempo e risorse operative.

Decisioni più rapide

Accesso in tempo reale ai dati CRM tramite Claude per analisi istantanea e decisioni più informate.

Analisi predittiva avanzata

Previsioni e tendenze di mercato generate automaticamente dall'analisi dei dati CRM.

Prospettive Future



Moduli HR



ERP



Project Management



Comunicazioni

Inizia oggi l'integrazione

Porta la tua azienda al livello successivo con Claude + Bitrix24 MCP.

