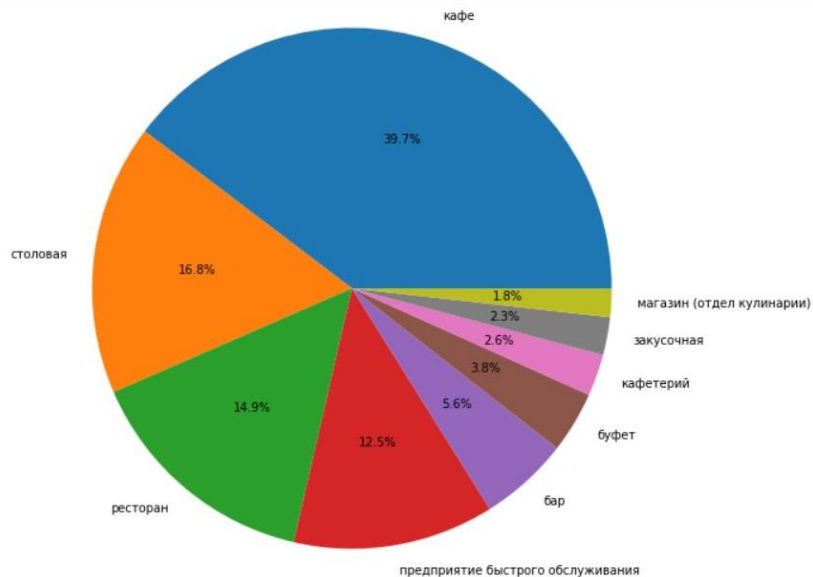


Анализ рынка заведений общественного питания Москвы

Подготовил: Гурьев И.С. gurev_ivan@mail.ru

Соотношение видов объектов общественного питания по количеству



кафе - 6099

столовая - 2587

ресторан - 2285

предприятие быстрого обслуживания -
1923

бар - 856

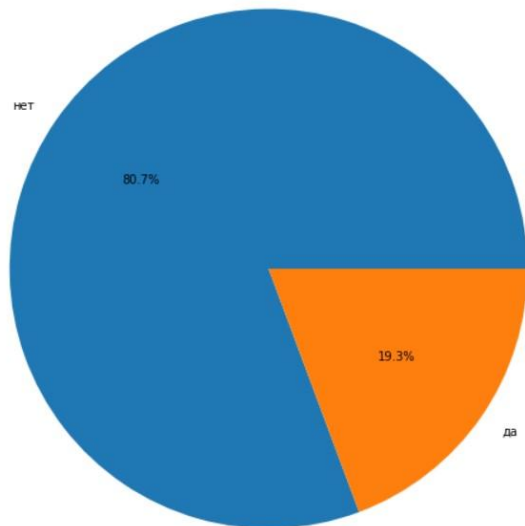
буфет - 585

кафетерий - 398

закусочная - 360

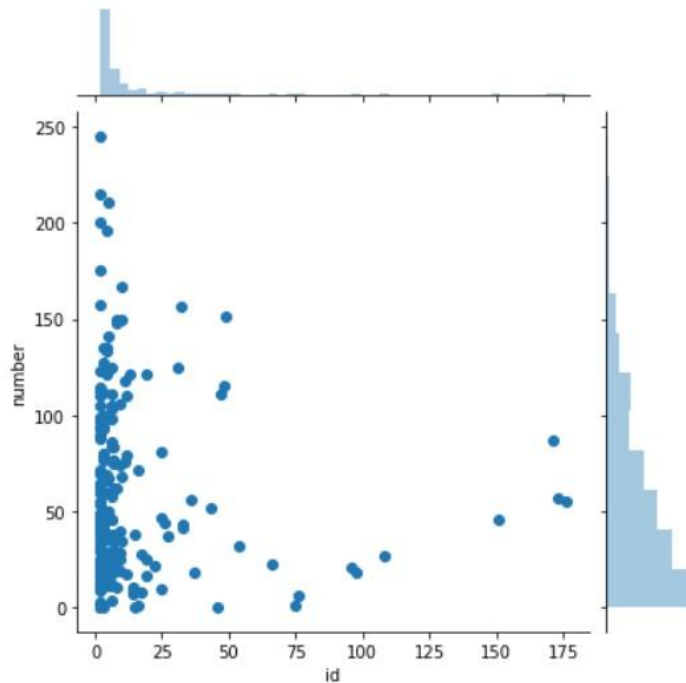
магазин (отдел кулинарии) - 273

Соотношение сетевых и несетевых заведений по количеству



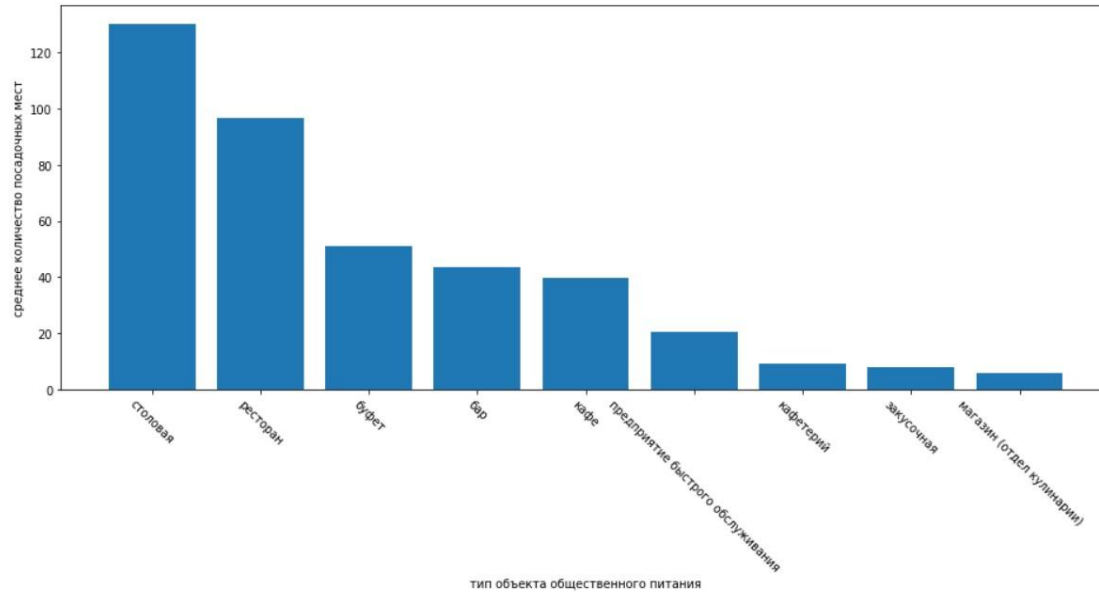
Сетевых заведений - 12398
Несетевые заведения - 2968

Зависимость количества посадочных мест от количества заведений



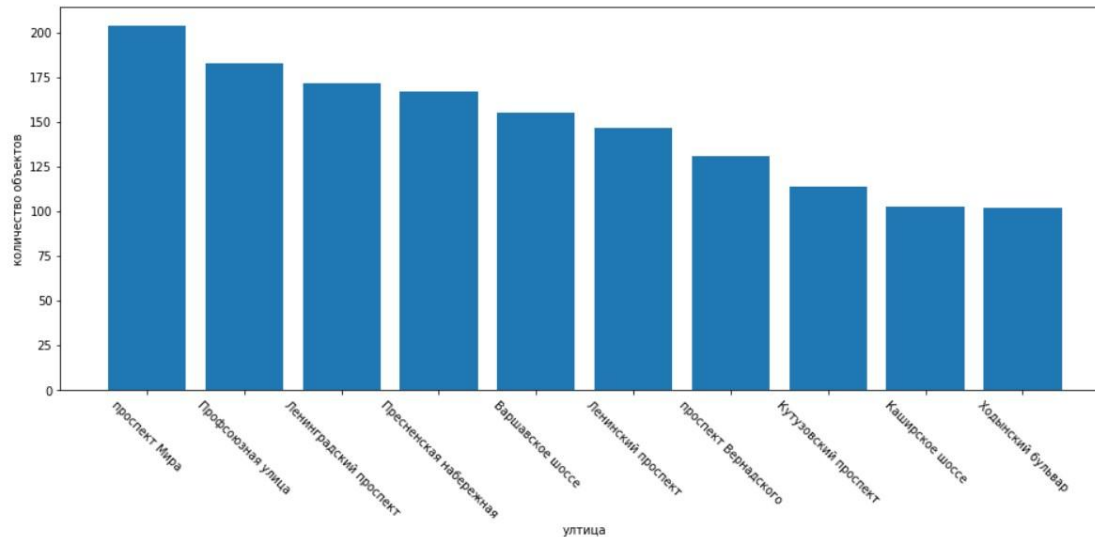
В Москве чаще встречаются мало заведений с количеством посадочных мест до 150

Среднее количество посадочных мест



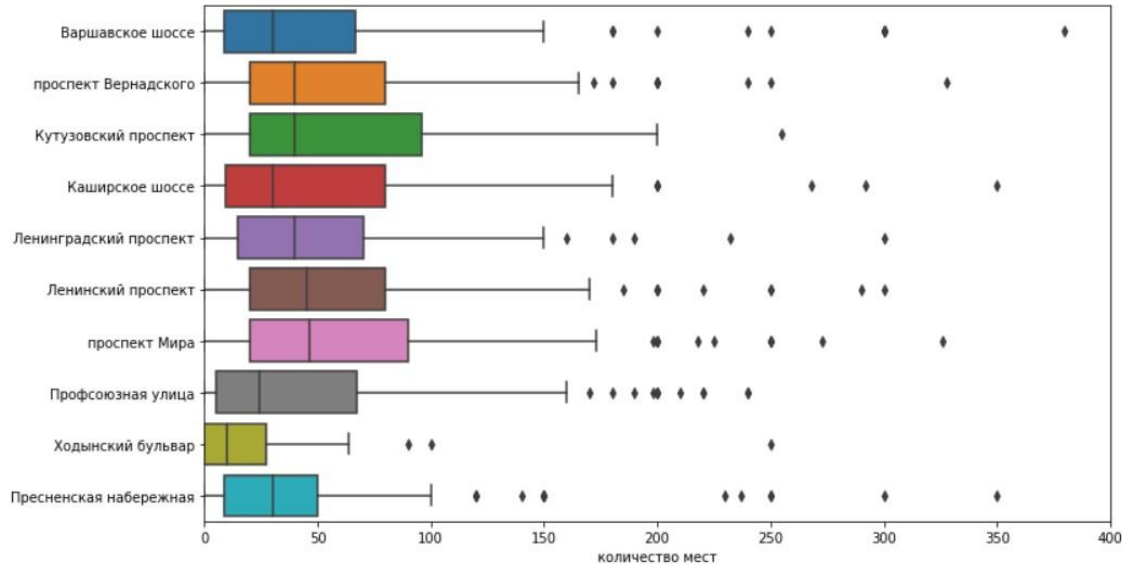
В столовых среднее количество мест самое большое.

Среднее количество посадочных мест



Больше всего заведений общественного питания на проспекте Мира.

Распределение количества посадочных мест для улиц с большим количеством объектов общественного питания



Большинство заведений на улицах топ 10 вмещают не более 50 человек.

Выводы и рекомендации

Если открывать одно заведение, то лучше открывать кафе с количеством посадочных мест до 50 человек. Если открывать сеть, то лучше открывать предприятие быстрого питания с количеством посадочных мест до 20 человек. Лучшие места: проспект Мира, Профсоюзная улица и Ленинградский проспект.