

Анализ взаимодействия пользователей с карточками Яндекс. Дзен

Выполнил: Гусев В.С.

Описание исследования

Данное исследование проводится на основе базы данных Яндекс. Дзен.

Анализ взаимодействия пользователей с карточками Яндекс осуществляется с помощью Дашборда.

Основным пользователем Дашборда и заказчиками исследования являются менеджеры по анализу контента.

Период исследования: 24 сентября 2019 г.

Цель и задачи исследования

Основной целью исследования является проанализировать пользовательское взаимодействия с карточками статей.

Основными задачами исследования являются:

- ▶ Определить количество взаимодействий пользователей с карточками с разбивкой по темам карточек.
- ▶ Определить количество карточек, которые генерируют источники
- ▶ Определить как соотносятся темы карточек и темы источников

Процесс автоматизации сбора данных для анализа взаимодействия пользователей с карточками Яндекс.Дзен реализован через Дашборд.

Анализ взаимодействия пользователей с карточками Яндекс.Дзен

- Дашборд описывает:
- 1. Сколько взаимодействий пользователей с карточками происходит в системе с разбивкой по темам карточек.
 - 2. Как много карточек генерируют источники с разными темами.
 - 3. Как соотносятся темы карточек и темы источников.

Дата и время

18:28:00 19:00:00

Тема карточки

(All)

Возрастной сегмент

(All)

График истории взаимодействия "События по темам карточек"

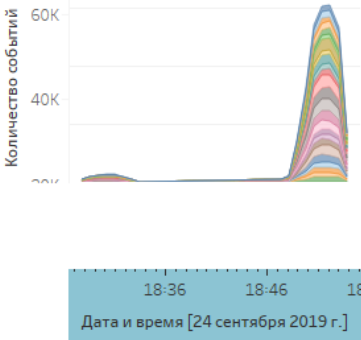


График истории взаимодействия "% событий по темам карточек"

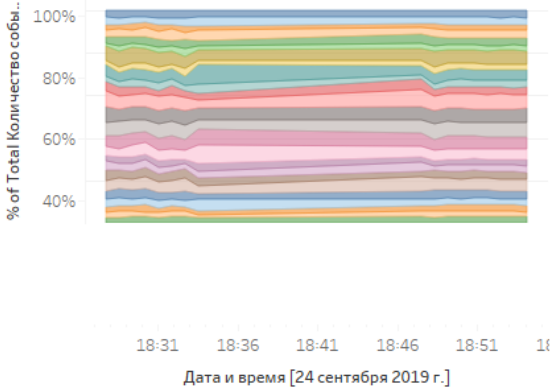


График разбивки событий по темам источников "События по темам источников"

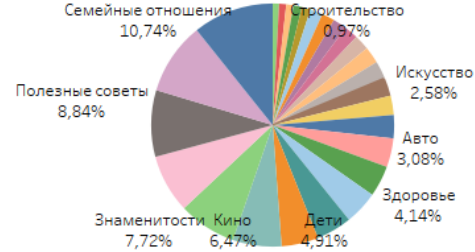
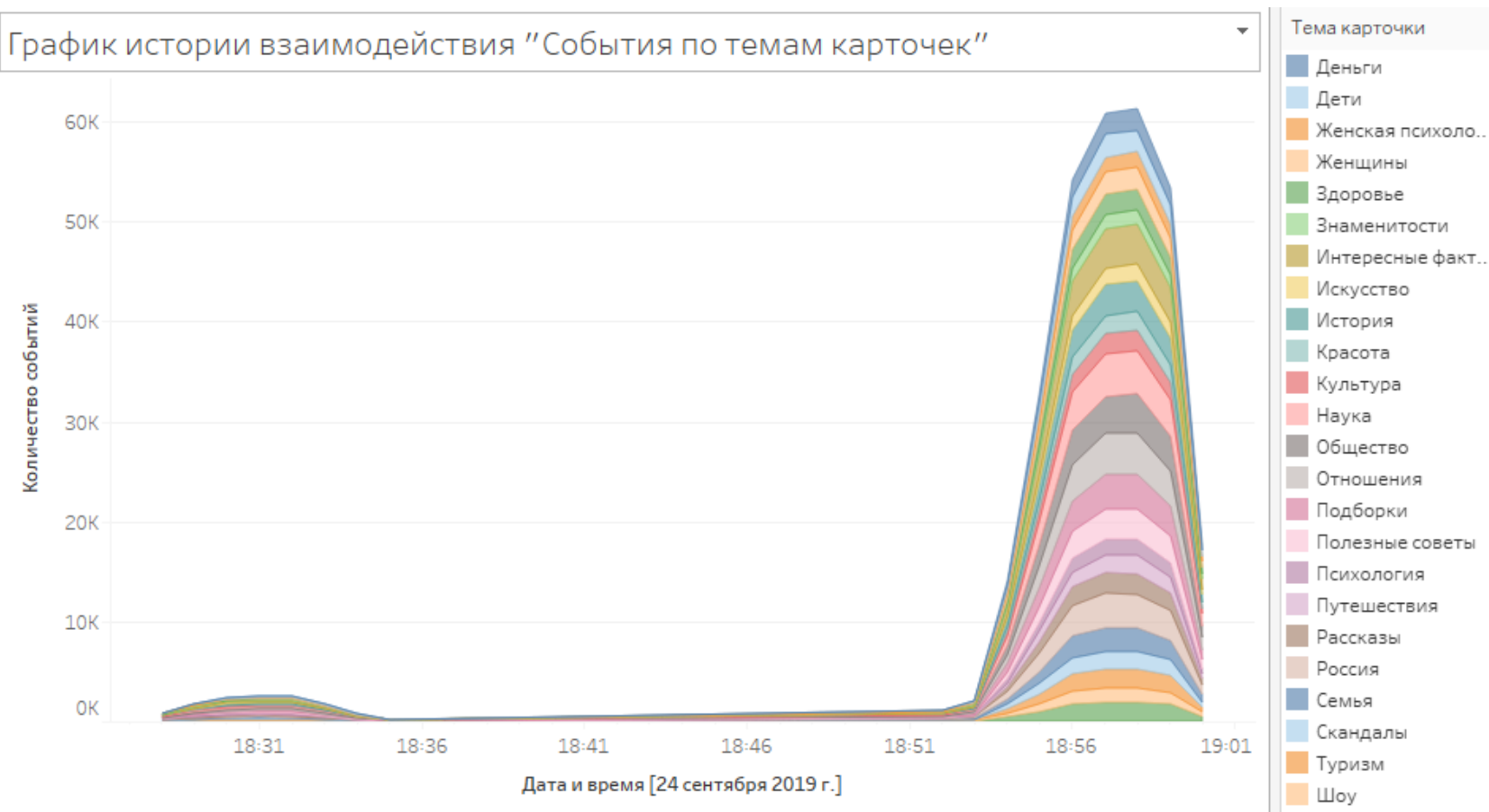


Таблица соответствия тем карточек темам источников 'Темы источников-темы карточек'

Тема карто..	Тема источника																
	Авто	Деньги	Дети	Еда	Здоровье	Знамени..	Интерье..	Искусст..	История	Кино	Музыка	Одежда	Полезны..	Политика	Психоло..	Путешес..	Ремонт
Деньги	338	203	859	193	65	591	62	172	271	1042	42	98	1087	949	305	536	362
Дети	192	228	621	675	346	1444	97	238	455	474	9	320	1541	135	128	431	174

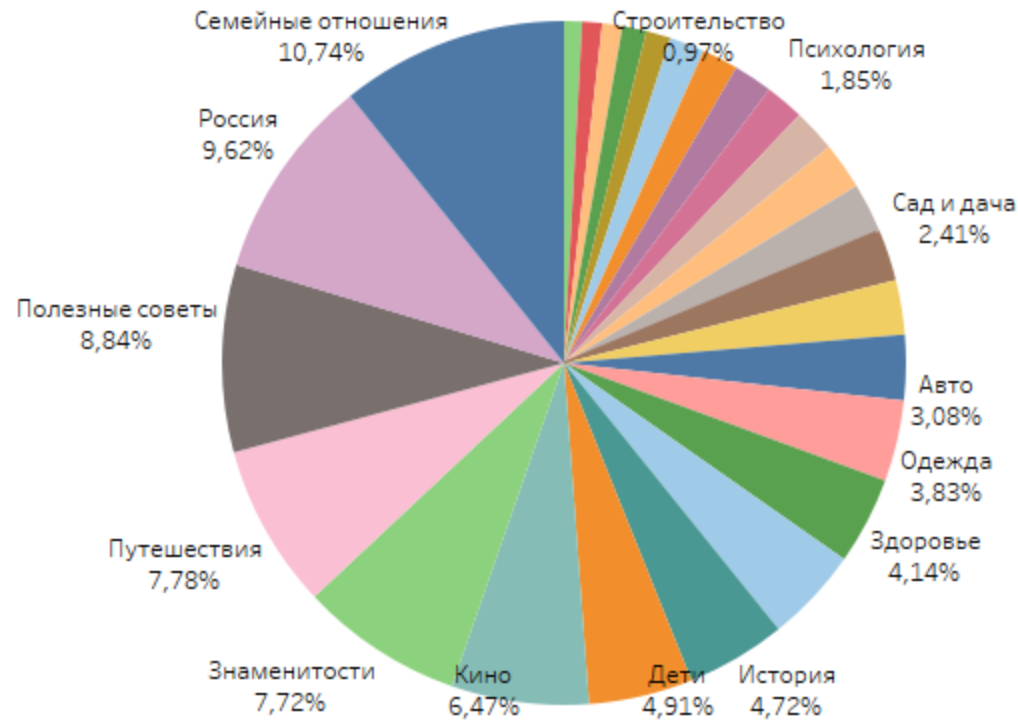
Определить количество взаимодействий пользователей с карточками с разбивкой по темам карточек возможно с помощью графика Дашборда



- Больше всего посещений (более 60 тыс.) было примерно в 18.57.
- Больше всего смотрели статьи по темам «деньги», «дети», «женская психология».

Определить количество карточек, которые генерируют источники с разными темами возможно с помощью графика Дашборда

График разбивки событий по темам источников "События по темам источников"




Больше всего генерируют источники «Семейные отношения» -10,74%, «Россия» - 9,62%, «Полезные советы»- 8,84%, «Путешествия» - 7,78%

Определить как соотносятся темы карточек и темы источников возможно с помощью таблицы дашборда

Таблица соответствия тем карточек темам источников 'Темы источников-темы карточек'

Тема карто..	Тема источника											
	Авто	Деньги	Дети	Еда	Здоровье	Знамени..	Интерье..	Искусст..	История	Кино	Музыка	Одеж
Деньги	338	203	859	193	65	591	62	172	271	1 042	42	
Дети	192	228	621	675	346	1 444	97	238	455	474	9	
Женская пс..	26	256	613	67	349	546		96	181	264	5	
Женщины	156	122	875	348	1 022	967	175	485	560	340	45	
Здоровье	232	95	798	558	404	962	57	64	68	156	20	
Знаменито..	29	55	145	36	139	445	12	356	644	408	55	
Интересны..	1 254	145	327	391	2 090	720	54	697	1 273	1 033	325	
Искусство	145	98	639	7	70	1 083	164	512	596	1 254	223	
История	522	114	1 047	60	771	921	30	695	636	1 091	164	
Красота	29	48	703	253	736	1 313	185	232	177	472	38	
Культура	103	46	578	55	41	1 508	124	682	636	1 543	178	
Наука	1 606	197	930	91	629	1 554	186	510	1 102	3 279	403	
Общество	379	350	1 007	160	1 181	829	64	218	1 116	578	79	
Отношения	478	281	242	573	1 173	2 040	862	374	679	672	139	1
Подборки	551	217	319	871	396	1 353	122	257	597	1 403	190	1
Полезные с..	749	916	707	223	1 346	271	427	83	437	143	127	
Психология	19	86	1 233	62	583	582	46	306	286	219	19	
Путешеств..	343	363	509	357	187	509	26	555	1 018	289	33	
Рассказы	78	454	286	28	248	615	47	291	568	357	36	



Больше всего переходов по источникам:

- «Путешествия» по теме карточки «Рассказы» — 4587
- «Общество» по теме карточки «Россия» — 3471
- «Россия» по теме карточки «Россия» — 2847
- «Полезные советы» по теме карточки «Отношения» — 2795

Вывод

- ▶ Больше всего посещений (более 60 тыс.) было примерно в 18.57.
- ▶ Больше всего смотрели статьи по темам «деньги», «дети», «женская психология».
- ▶ Больше всего генерируют источники «Семейные отношения» - 10,74%, «Россия» - 9,62%, «Полезные советы» - 8,84%, «Путешествия» – 7,78%
- ▶ Больше всего переходов по источникам:
 - ▶ - «Путешествия» по теме карточки «Рассказы» — 4587
 - ▶ - «Общество» по теме карточки «Россия» — 3471
 - ▶ - «Россия» по теме карточки «Россия» — 2847
 - ▶ - «Полезные советы» по теме карточки «Отношения» — 2795