

### 3. feladat

## A magyar vizsla

A magyar vizsla az egyik őshonos kutyaajtánk. Készíts weboldalt bemutatására a minta és a leírás alapján!

Készíts két weboldalt, aminek a nevei *vizsla.html* és *kepek.html*! A weboldalhoz szükséges forrásfájlokat megtalálod az *vizsla mappában*.

A két oldal szerkezete azonos legyen, az oldalak háttérszíne világosbarna, a szöveg fehér színű legyen. A linkek egységen kékek legyenek.

#### A vizsla nevű weboldal:


1. Az első sorba a: Magyar vizsla szöveg legyen látható, középre igazítva címsor 1-es stílusban, 24 pontos betűmérettel. Ez a szöveg kerüljön a böngésző címsorába is.
2. Készíts egy 2\*2-es táblázatot, aminek a margó szélessége 2 pont és a cellaköze 3 pontos, legyen középre igazítva és 2 pontos fekete színű szegéllyel keretezve! A szélessége 90%-os legyen.
3. Az első cellába a vizsla1.jpg kerüljön. A mérete legyen 200\*150-es legyen, középre igazítva és a szegélye 2. A mellette lévő cellába a jellemzése kerüljön felsorolásban balra igazítva.
4. Az következő sor legyen egyesítve ahova a vizsla rövid története legyen olvasható sorkizárt szövegben, Times New Roman betűtípussal, másfél soros térközt alkalmazva.
5. A táblázat alá a galéria szöveg kerüljön, középre igazítva címsor2-es stílussal ami a kepek.html oldalra mutat.

### **A *kepek.html* weboldal kialakítása:**

1. Formázza meg a weboldalt, mint a másik oldalt!
2. Az első sorba írd fel, hogy képgaléria, formázd meg ugyanúgy, mint a másik oldalon!
3. Készíts alá, egy 2 soros 3 oszlopos táblázatot, aminek a cellaköze és a margója egyaránt 0 pontos, szélessége 90%-os középére igazítva! A cellák szegélye 2 pontos, fekete színű vonal.
4. A cellákba a mintának megfelelően illeszd be a képeket!
5. Formázd meg a képeket, úgy, hogy a magassága 200 pixel legyen méretarányosan! Igazítsd be a cellák közepére, 1 pontos szegéllyel ellátva!
6. Tegyél a képekre hivatkozást, ami a lekicsinyített képeket eredeti formájukban nyitja meg!
7. A táblázat alá, a Leírás szöveg legyen olvasható. Tegyél rá linket, ami a másik weboldalra mutat!
8. A böngésző címsorában a Képgaléria szöveg legyen olvasható.

## Minta:

### Magyar vizsla



- A magyar vizslákra jellemző az elegáns megjelenés, a könnyed felépítés, a harmonikus mozgás.
- A rövidszőrű vizsla zsemleszínű szőrzete alig kíván gondozást. A lakásban tartott példányok szőre egész évben hullik, ezért rendszeres keféлést igényel.
- Középnagy, 50–60 cm marmagasságú, 20–26 kg súlyú, rendkívül elegáns megjelenésű és mozgású, kedves, engedelmes természetű, még a vizslák közül is kitűnik intelligenciájával.

Régi magyar vadászkutya, amely több fajta keresztezéséből alakult ki. Már honfoglaló ősünk mellett, akik szenvedélyes vadászok voltak, feltűnt egy vadászkutya, amely követte őket a vándorlások során a Kárpát-medencébe. Sárga, esetleg barna színű, néha foltos volt, s a vadászat minden mozzanatánál segítségére volt a vadásznak. Ez a mára kihalt kopó volt a mai magyar vizsla őse. Legkorábbi ábrázolása a 1100 és 1120 között készült Codex Albensisben található, de a Képes krónikában is felbukkan a „kajtárkodó kopó” képe. Hunor és Magor találkozása a csodaszarvassal című képen négy jól felismerhető vizsla látható. A vizsla említésével nemeseink levelezésében is gyakran találkozhatunk.

A török hódoltság korában megjelent hazánkban a törökök sárga vadászkutyája a sloughi, amely kereszteződött az itt élő vadászkutyákkal és kialakult vizslánk alaptípusa. Az 1731-ből származó adat szerint a trencséni Zay család kezdett először foglalkozni a tenyésztésével, és valószínű, hogy egy Angliából származó spanyol vizslát is bevontak a tenyésztésbe. Ekkor még a vizsla gesztenyebarna színben vagy fehér jegyekkel is létezett. A 19. század végén megritkult az állomány, ekkor vonták be a tenyésztésbe a pointert és a német rövidszőrű vizslát.







1920-ban megkezdték a fajta törzskönyvezését, 1928-ban elkészült a fajtaleírás (standard), és 1935-ben az FCI bejegyezte a hivatalosan elismert fajták közé. A II. világháború után a veszteségeket pótlandó a godöllői tenyésztelepen indult újra a tenyésztése. Ma már nem tartozik a veszélyeztetett fajták közé, hiszen a világon az egyik legismertebb magyar fajta, amelynek jelentős állományai vannak Nyugat-Európában és az Egyesült Államokban.

Tiszta vérűként viszonylag rövid ideje, mintegy 80 éve tenyésztik.

### Galéria

*vizsla.html*

### Galéria

### Leírás

*kepek.html*