



ΠΑΝΕΠΙΣΤΗΜΙΟ ΠΕΙΡΑΙΩΣ

Τμήμα Πληροφορικής



Απαλλακτική Εργασία Μαθήματος «Λογισμικό διαχείρισης μάθησης»

| Αριθμός άσκησης | Απαλλακτική εργασία 2023-2024 |
|-----------------------------|-------------------------------|
| Όνομα φοιτητή – Αρ. Μητρώου | Άγγελος Σακελλαρίου p21147 |
| | Γεράσιμος Βασιλείου p21008 |
| Ημερομηνία παράδοσης | 16/02/2024 |



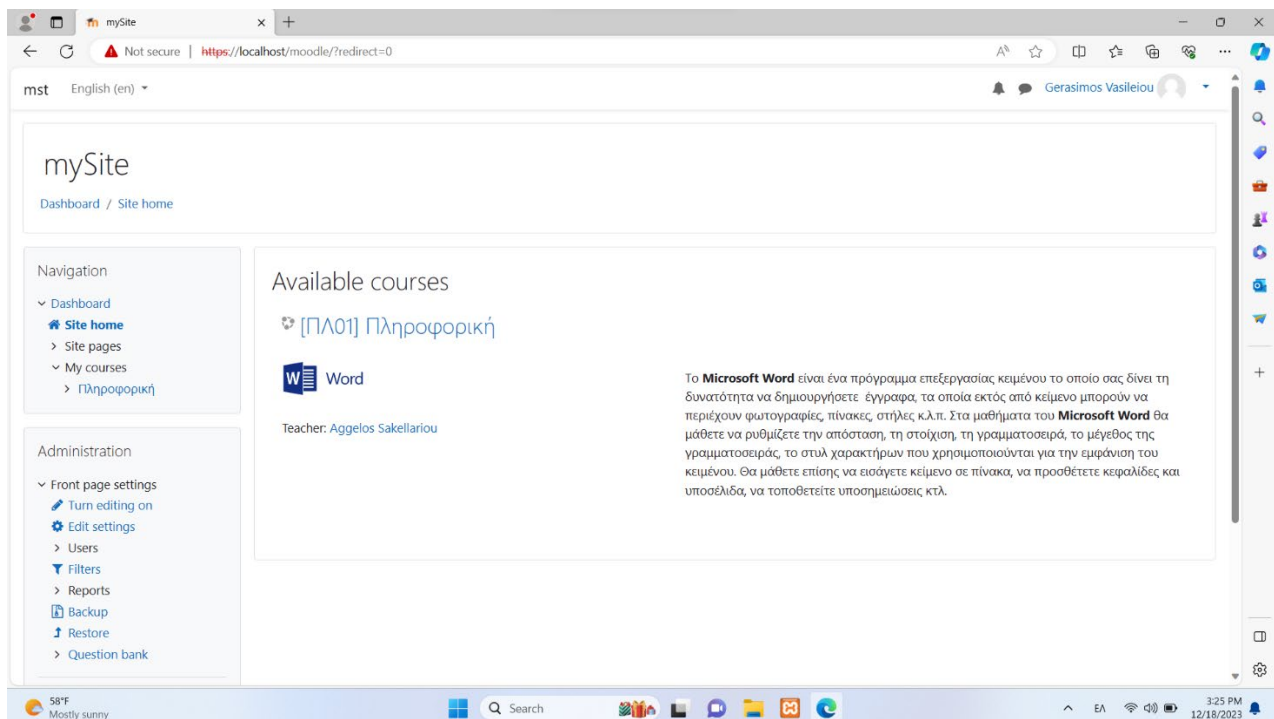
ΠΙΝΑΚΑΣ ΠΕΡΙΕΧΟΜΕΝΩΝ

| | | |
|---|---|----|
| 1 | Θέμα και στόχος του μαθήματος | 3 |
| 2 | Χρονοπρογραμματισμός του μαθήματος..... | 4 |
| 3 | Υλικό του μαθήματος..... | 5 |
| 4 | Τρόπος αξιολόγησης..... | 8 |
| 5 | Ενημέρωση εκπαιδευόμενων | 9 |
| 6 | Χρήστες | 10 |
| 7 | Reports..... | 12 |
| 8 | Theme | 13 |
| 9 | Errors..... | 14 |



1 Θέμα και στόχος του μαθήματος

Το αντικείμενο διδασκαλίας του μαθήματος είναι το Microsoft Word, το οποίο είναι ένα πρόγραμμα επεξεργασίας κειμένου με δυνατότητα ένταξης φωτογραφιών, πίνακες, στήλες κ.α. ανάλογα με τα εργαλεία που χρησιμοποιούνται. Ως στόχος του μαθήματος ορίζεται η πλήρης κατανόηση των ορισμών μέσω παραδειγμάτων και πρακτικών ασκήσεων. Ακόμα σημαντικά για την ολοκλήρωση του μαθήματος κρίνονται οι ερωτήσεις αυτό-αξιολόγησης, οι οποίες είναι μη βαθμολογούμενες και τα τεστ αξιολόγησης στα οποία ο μαθητής καλείται να ανεβάσει ένα αρχείο με τις απαντήσεις του ώστε να βαθμολογηθεί από τους διδάσκοντες. Τα τεστ αξιολόγησης είναι 3 και έχουν τον ίδιο συντελεστή βαρύτητας, 33,333 το καθένα με μέγιστο αριθμό κατάρτισης του μαθήματος το 300 μονάδες (100 μονάδες το κάθε τεστ).





2 Χρονοπρογραμματισμός του μαθήματος

Τα ηλεκτρονικά μαθήματα έχουν διάρκεια οκτώ (8) εβδομάδων από τις οποίες:

- Οι πρώτες έξι εβδομάδες αφορούν την κάλυψη της ύλης σε θεωρητικό και πρακτικό επίπεδο
- Οι επόμενες δύο εβδομάδες είναι αφιερωμένες αποκλειστικά στους μαθητευόμενους.
Μπορούν να δουν μέσω των επαναληπτικών ασκήσεων σε τι βαθμό έχουν κατανοήσει την ύλη που καλύπτει το μάθημα και να καλύψουν τυχόν κενά. Ενώ ακόμα έχουν την δυνατότητα να συνομιλήσουν με καθηγητές για επίλυση αποριών και εκπαιδευόμενους για κοινούς προβληματισμούς μέσω προσωπικών μηνυμάτων ή μέσω του φόρουμ.

Τα μαθήματα ξεκινάνε 01/01/2024 και ολοκληρώνονται 04/03/2024. Το μάθημα έχει δομηθεί έτσι ώστε κάθε εβδομάδα να αναρτάται η επόμενη ενότητα, με σειρά που έχουν επιλέξει οι διδάσκοντες για την καλύτερη κατανόηση του μαθήματος. Μετά την λήξη του μαθήματος το εκπαιδευτικό υλικό δεν θα είναι πλέον διαθέσιμο στους μαθητές.

Course visibility



Show ▾

Course start date



1 ▾

January ▾

2024 ▾

08 ▾

00 ▾



Course end date



4 ▾

March ▾

2024 ▾

23 ▾

59 ▾



☒ Enable

☐ Calculate the end date from the number of sections



3 Υλικό του μαθήματος

Στην σελίδα του μαθήματος υπάρχει αρκετό υλικό έτσι ώστε οι μαθητές να μπορέσουν τόσο σε θεωρητικό όσο και σε πρακτικό επίπεδο να κατανοήσουν σε βάθος τις έννοιες του Microsoft Word. Ποιο συγκεκριμένα υπάρχουν διαφορετικά είδη αρχείων:

- Pdf αρχεία, τα οποία περιέχουν θεωρητικές έννοιες
- Links τα οποία οδηγούν σε εξωτερικούς συνδέσμους
- Videos που καλύπτουν θεματικές ενότητες

Υποσημειώσεις - Παραπομπές

 Ασκήσεις εξάσκησης 6

Mark as done


 Βίντεο υποσημειώσεις - παραπομπές

Mark as done

Κουκίδες - Αρίθμηση - Περιγράμματα

 Ασκήσεις εξάσκησης 5

Mark as done

 Βίντεο κουκίδες - αρίθμηση - περιγράμματα

Mark as done

 Ασκήσεις αξιολόγησης στις κουκίδες και στην αρίθμηση

Opens: Thursday, 1 February 2024, 9:00 AM


Due: Sunday, 4 February 2024, 11:59 PM

To do: Receive a grade

Εισαγωγή

 Εισαγωγική διαφάνεια 194KB PDF document

Mark as done

 Ασκήσεις εξάσκησης 1

Mark as done

 Ερωτήσεις Αυτοαξιολόγησης - Κουίζ 1

To do: Receive a grade

το καθένα από αυτά εξυπηρετεί τον δικό του σκοπό και έχουν επιλεχτεί από τους διδάσκοντες για την ευκολότερη κατανόηση των εννοιών.



Υπάρχουν μη βαθμολογούμενες ερωτήσεις αυτό-αξιολόγησης οι οποίες αποτελούνται από ερωτήσεις κλειστού τύπου:

- Σωστού / Λάθους

Question 2
Not yet answered
Marked out of 1.00
Flag question
Edit question

Χρησιμοποιώ την εντολή 'ΑΠΟΘΗΚΕΥΣΗ' (του μενού ΑΡΧΕΙΟ) ή πατάω στο εργαλείο όταν θέλω να σώσω τις αλλαγές που έχω κάνει σε ένα κείμενο που του έχω ήδη δώσει όνομα.

Select one:

☒ True

☐ False

Previous page

Next page

→ Ασκήσεις εξάσκησης 1

Jump to...

Θεωρία μορφοποίησης

- Πολλαπλής επιλογής

Question 1
Not yet answered
Marked out of 1.00
Flag question
Edit question

Πως αλλάζω γλώσσες:

☐ A. Συνδυασμός πλήκτρων αριστερό Ctrl + Alt

☐ B. Από τις ρυθμίσεις του υπολογιστή

☐ C. Από την ένδειξη γλώσσας στην γραμμή εργασιών

☐ D. Συνδυασμός πλήκτρων αριστερό Ctrl + Shift

Next page

→ Ασκήσεις εξάσκησης 1

Jump to...

Θεωρία μορφοποίησης

- Αντιστοίχισης

Question 3
Not yet answered
Marked out of 3.00
Flag question
Edit question

Αντιστοιχίστε σωστά τα παρακάτω:

Αυτό άλλοτε πιστεύε ακράδαντα και η ίδια. Δεν άργησε όμως ν' αποδειχθεί πως και οι άλλοι είχαν σταθεί το ίδιο τυχεροί.

Αυτό άλλοτε πιστεύε ακράδαντα και η ίδια. Δεν άργησε όμως ν' αποδειχθεί πως και οι άλλοι είχαν σταθεί το ίδιο τυχεροί. Κι όσο περισσότερο καιρό έμεινε κοντά τους το κοριτσάκι, τόσο πιο απαραίτητο τους γινόταν, τόσο απαραίτητο που τους έπαινε ο φόβος μη φύγει μια μέρα και τους αφήσει.

Κείμενο (text) Είναι η βάση των προγραμμάτων επεξεργασίας κειμένου και η στοιχειώδης κλροσοφία που χρησιμοποιείται σε ΕΦΑΡΜΟΓΕΣ ΠΟΛΥΜΕΣΩΝ. Θα μπορούσαμε για παράδειγμα να μετατρέψουμε ένα βιβλίο σε αρχείο H-Y για γρηγορότερη και ευκολότερη πρόσβαση σ' αυτό χωρίς συνεχή αναφορά στο ευρετήριο ή τα περιεχόμενα του.

Αυτό άλλοτε πιστεύε ακράδαντα και η ίδια. Δεν άργησε όμως ν' αποδειχθεί πως και οι άλλοι είχαν σταθεί το ίδιο τυχεροί. Κι όσο περισσότερο καιρό έμεινε κοντά τους το κοριτσάκι, τόσο πιο απαραίτητο τους γινόταν, τόσο απαραίτητο που τους έπαινε ο φόβος μη φύγει μια μέρα και τους αφήσει.

Choose...

Choose...

Choose...

Choose...

Choose...

Εσοχή της πρώτης γραμμής
Διάστημα πριν
Διάστημα μετά
Στοίχιση στο αριστερά
Στοίχιση στο κέντρο
Πλήρης στοίχιση

Previous page

Finish attempt ...



Ενώ υπάρχουν και βαθμολογούμενα τεστ κατάρτισης γνώσης στα οποία πρέπει να αναρτήσει ο χρήστης τις απαντήσεις του μέχρι κάποια συγκεκριμένη ημερομηνία σε μορφή .pdf ή .docx ώστε να βαθμολογηθεί από τους διδάσκοντες.

Ασκήσεις αξιολόγησης στις παραγράφους

Opens: Thursday, 19 January 2024, 9:00 AM

Due: Sunday, 21 January 2024, 11:59 PM

To do: Receive a grade

Ο βαθμός αυτής της ενότητας αντιστοιχεί στο 17% του συνολικού βαθμού

Ασκήσεις παραγράφων στο word.docx 23 November 2023, 11:52 AM

Submission status

| | |
|---------------------|------------------------------|
| Submission status | No attempt |
| Grading status | Not graded |
| Time remaining | 34 days 9 hours |
| Last modified | - |
| Submission comments | Comments (0) |

Για την καλύτερη κατανόηση των εννοιών του μαθήματος υπάρχουν «Επαναληπτικές ασκήσεις» στις οποίες μπορεί μαθητευόμενος να εξασκηθεί.

Για την πλήρης κατάρτισή της γνώσης προτεινόμενο είναι να ολοκληρωθούν όλα και με την σειρά που αναρτώνται.



4 Τρόπος αξιολόγησης

Οι μαθητές για να ολοκληρώσουν με επιτυχία το μάθημα πρέπει να συγκεντρώσουν για την βάση 151 μονάδες ενώ για το άριστα 300 μονάδες.

Ο βαθμός προκύπτει αποκλειστικά από τα τρία (3) τεστ αξιολόγησης τα οποία είναι ισόβαρα και αποτελούν το 100% (33,333 το καθένα) της τελικής βαθμολογίας. Αυτά τα τεστ υποβάλλονται μέσα στην πλατφόρμα εκπαίδευσης από τους μαθητές με διορία μιας (1) εβδομάδας η οποία είναι αντίστοιχη της ενότητας του μαθήματος. Οι απαντήσεις υποβάλλονται αποκλειστικά σε αρχεία τύπου .pdf ή .docx. Η βαθμολογία αναρτάται στον κάθε εκπαιδευόμενο ξεχωριστά και προκύπτει από την βαθμολογία που αναρτά ο διδάσκοντας

Grade

Type

Point

Maximum grade

100

Grading method

Simple direct grading

Grade category

Uncategorised

Grade to pass

50.00

Anonymous submissions

No

Hide grader identity from students

No

Use marking workflow

No

Ασκήσεις αξιολόγησης στις παραγράφους

Opens: Thursday, 18 January 2024, 9:00 AM

Due: Sunday, 21 January 2024, 11:59 PM

To do: Receive a grade

Ο βαθμός αυτής της ενότητας αντιστοιχεί στο 17% του συνολικού βαθμού

[Ασκήσεις παραγράφων στο word.docx](#) 23 November 2023, 11:52 AM

Submission status

| | |
|---------------------|------------------------------|
| Submission status | No attempt |
| Grading status | Not graded |
| Time remaining | 34 days 9 hours |
| Last modified | - |
| Submission comments | Comments (0) |



5 Ενημέρωση εκπαιδευόμενων

Οι εκπαιδευόμενοι ενημερώνονται για τα νέα και τυχόν αλλαγές που προκύπτουν κατά την χρονική διάρκεια του μαθήματος από τον χώρο ανακοινώσεων. Εκεί οι διδάσκοντες μόνο, έχουν την δυνατότητα να αναρτούν θέματα που αφορούν την ενημέρωση των φοιτητών.

Ανακοινώσεις
Έναρξη μαθημάτων

Settings

Display replies in nested form Move this discussion to ... Move

Έναρξη μαθημάτων
by Aggelos Sakellariou - Wednesday, 22 November 2023, 8:38 PM

Η έναρξη του μαθήματος **[ΠΛ01] Πληροφορική** θα πραγματοποιηθεί 01/12/2023.

Permalink Edit Delete Reply

Jump to... Εισαγωγική διαφάνεια

Ακόμα έχει ενεργοποιηθεί η λειτουργία του ημερολογίου στο οποίο οι εκπαιδευόμενοι μπορούν να ενημερώνονται για τις προθεσμίες υποβολής εργασιών ή και ακόμα και σε ποια εβδομαδιαία θεματική ενότητα βρίσκονται.

Month All courses New event

December 2023 January 2024 February 2024

| Mon | Tue | Wed | Thu | Fri | Sat | Sun |
|----------------|-----|-----|----------------|----------------|----------------|----------------------------|
| 1 Έναρξ... | 2 | 3 | 4 | 5 | 6 | 7 |
| 8 Έναρξ... | 9 | 10 | 11 | 12 | 13 | 14 |
| 15 Έναρξ... | 16 | 17 | 18 Υποβο... | 19 Υποβο... | 20 Υποβο... | 21 Υποβο... Ασκήσ... |
| 22 Έναρξ... | 23 | 24 | 25 Υποβο... | 26 Υποβο... | 27 Υποβο... | 28 Υποβο... Ασκήσ... |
| 29 Έναρξ... | 30 | 31 | | | | |

Export calendar Manage subscriptions



6 Χρήστες

Υπάρχουν τέσσερις (4) διαφορετικοί ρόλοι χρηστών στο μάθημα:

- 1) Διαχειριστής:
 - a) υπεύθυνος για την σωστή λειτουργία της σελίδας.
- 2) Εκπαιδευόμενοι:
 - a) πρόσβαση στα αρχεία με δυνατότητα εγκατάστασης,
 - b) υποβολή εργασιών.
- 3) Εκπαιδευτικό προσωπικό:
 - a) Διδάσκοντες:
 - i) υπεύθυνοι για την δημιουργία του εκπαιδευτικού υλικού,
 - ii) υπεύθυνοι για την βαθμολόγηση των εργασιών,
 - iii) υπεύθυνοι για την σωστή ενημέρωση των εκπαιδευομένων.
 - b) Βοηθοί διδάσκοντα:
 - i) βοηθούν στην ανάρτηση υλικού και βαθμολόγησης υπό την καθοδήγηση των διδασκόντων.

Η κάθε κατηγορία χρηστών έχει διαφορετικές λειτουργίες.

| First name / Surname | Email address | Roles | Groups | Last access to course | Status |
|--|-------------------------|---------------------|-----------|-----------------------|-------------|
| <input type="checkbox"/> Maria Athanasiou | matha@gmail.com | Student | No groups | Never | Not current |
| <input type="checkbox"/> Kostas Papanikolaou | kpap@gmail.com | Student | No groups | Never | Not current |
| <input type="checkbox"/> Aggelos Sakellariou | aggelossakell@gmail.com | Teacher | No groups | 13 days 16 hours | Active |
| <input type="checkbox"/> FNadmin SNadmin | admin@proton.me | Admin (Manager) | No groups | 13 days 16 hours | Active |
| <input type="checkbox"/> FNtest SNtest | test@proton.me | Student | No groups | Never | Not current |
| <input type="checkbox"/> Eleni Triantafyllou | etria@gmail.com | Non-editing teacher | No groups | 25 days 3 hours | Active |
| <input type="checkbox"/> Gerasimos Vasileiou | gbananass@proton.me | Admin (Manager) | No groups | 10 secs | Active |

Όσο για τους εκπαιδευόμενους εισάγονται αυτόματα στο μάθημα την ημέρα έναρξης και εξάγονται επίσης αυτόματα την ημέρα λήξης του μαθήματος.

Edit Maria Athanasiou's enrolment

Enrolment method

Manual enrolments

Status

Active

Enrolment starts

1

January

2024

08

00

☒ Enable

Enrolment duration

63 days

Enrolment ends

5

March

2024

00

59

☒ Enable

Enrolment created

Monday, 4 December 2023, 10:30 PM

Save changes

Cancel



Ακόμα οι εκπαιδευόμενοι μπορούν να έρθουν σε επικοινωνία με τους διδάσκοντες ή ακόμα και αλάλους εκπαιδευόμενους μέσω του forum, εκεί μπορούν να λυθούν απορίες και να συζητηθούν κοινοί προβληματισμοί στα πλαίσια του μαθήματος.

Βοηθήματα





 Περιοχή συζητήσεων

 Γρήγορη και Πανίσχυρη μηχανής αναζήτησης

 Microsoft Office 365

Περιοχή συζητήσεων

Add a new discussion topic

| Discussion | Started by | Last post ↓ | Replies | Subscribe |
|------------|--|--|---------|---|
| ☆ test |  Gerasimos Vasile... 22 Nov 2023 |  Gerasimos Vasile... 22 Nov 2023 | 3 |   |

◀ Ασκήσεις επανάληψης μέρος 2

Jump to...

Γρήγορη και Πανίσχυρη μηχανής αναζήτησης



8 Theme

Το θέμα της σελίδας έχει αλλαχθεί από το βασικό και έχει αντικατασταθεί με ένα το οποίο βοηθάει στην πιο εύκολη και ευχάριστη πλοήγηση των χρηστών.

The screenshot displays the Moodle LMS dashboard with a new theme. The interface includes a top navigation bar with the user's name 'Gerasimos Vasileiou' and a 'Customise this page' button. The main content area is divided into several sections:

- Navigation:** A sidebar menu with links to 'Dashboard', 'Site home', 'Site pages', 'My courses', and 'Πληροφορική'.
- Administration:** A section for 'Site administration' with a search bar.
- Admin bookmarks:** A section for 'Language packs'.
- Logged in user:** A section showing the user's name 'Gerasimos'.
- Recently accessed courses:** A section showing a course titled 'Δημοτικό [ΠΛ01] Πληροφορική' with a Word icon.
- Calendar:** A calendar for January 2024 showing dates 1 through 31.
- Course overview:** A section showing a course titled 'Δημοτικό [ΠΛ01] Πληροφορική' with a Word icon.
- Timeline:** A section showing a timeline of events, including 'Sunday, 21 January 2024' and 'Sunday, 4 February 2024', with links to 'Ασκήσεις αξιολόγησης ... 23:59'.



9 Errors

Στην προσπάθει να ενταχτούν κάποια plugins και στην αλλαγή την βασικής γλώσσας από Αγγλικά σε Ελληνικά το site «έπεφτε». Το πρόβλημα αυτό το ανακαλύψαμε προς το τέλος της εργασίας. Από μελέτη που κάναμε για την επίλυση του προβλήματος ανακαλύψαμε ότι αυτό οφείλετε στην έκδοση του moodle η οποία είναι παλιά.

