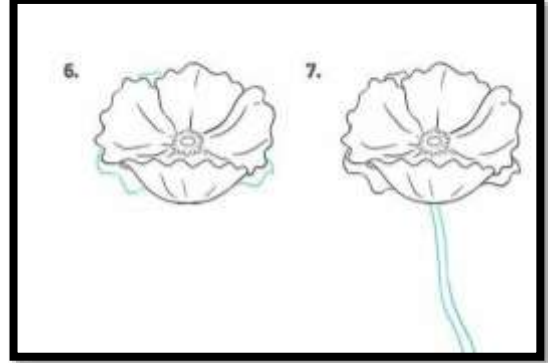





अपूर्णाकाची ओळख

पूर्ण- अपूर्ण

खाली काही आकृत्या दिल्या आहेत त्यांचे निरीक्षण करा .

(मुलांना काही चित्र किंवा आकृत्या दाखवाव्यात व कोणत्या आकृत्या पूर्ण व कोणत्या पूर्ण नाहीत ते ओळखण्यास सांगाव्यात.)



- आकृतीचा भाग पूर्ण नाही म्हणजे तो अपूर्ण आहे आणि आकृती पूर्ण करण्यासाठी काही भाग आवश्यक आहे. या प्रमाणे पूर्ण आणि अपूर्ण हि संकल्पना स्पष्ट करून सांगावी.
- उदा . माझ्याकडे एक पूर्ण सफरचंद आहे त्यातील काही भाग कापून मी माझ्या भावाला दिला.
- मुलांना काही आकाराचे तुकडे द्यावे व पूर्ण आकार तयार करण्यासाठी कमी असणारा भाग शोधायला देणे.