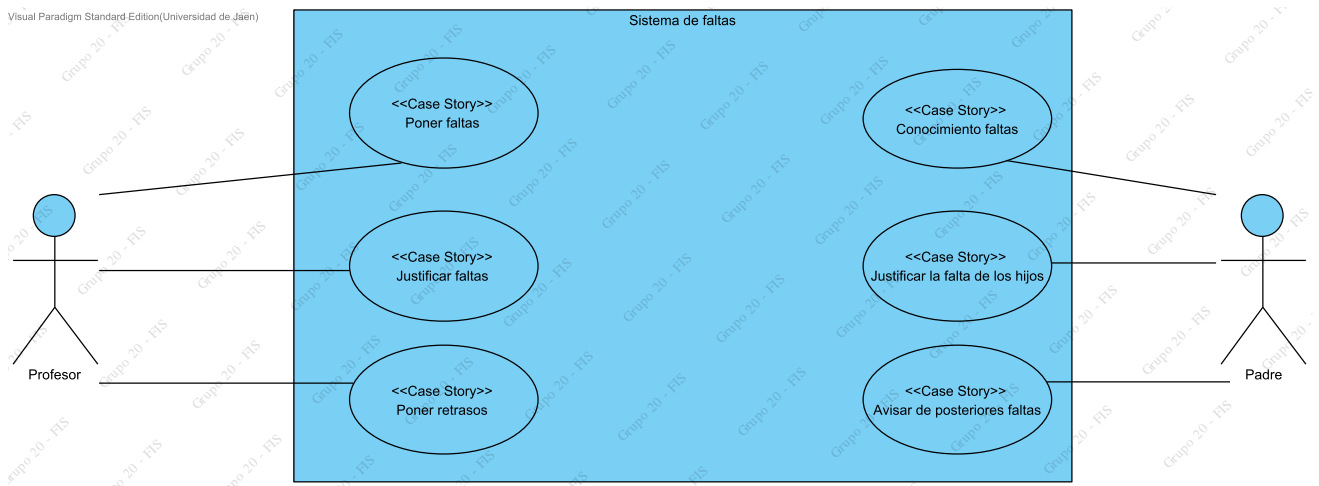




# **Sistema de Faltas**

---

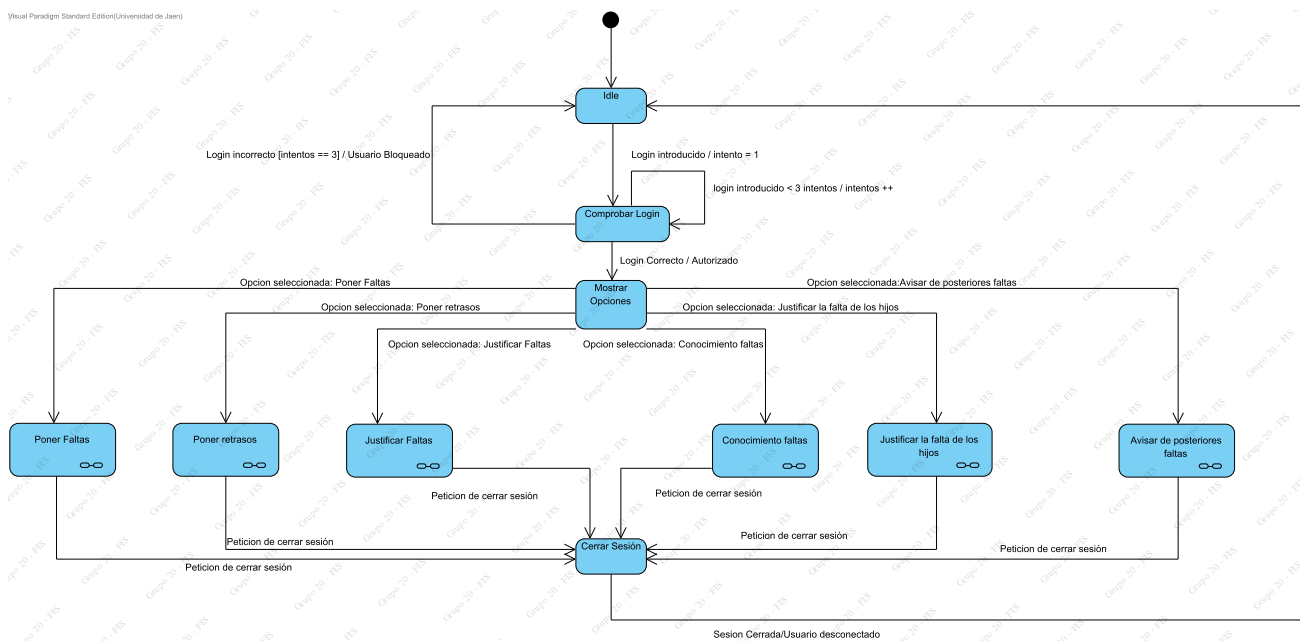
Grupo 20  
Jose Luis Guerrero, Raul Fernandez, Adrian Díez



## 1. Sistema de Faltas

## 2. Casos de uso

	ACTOR	CASO DE USO	VALOR DE NEGOCIO
ID	Como	Quiero	Para
1	Profesor	poner faltas	controlar la asistencia
2	Profesor	decidir si justificar la falta	controlar la veracidad
3	Profesor	poner retrasos	modificar calificaciones
4	Padre	Saber cuando faltan mis hijos	evitar posibles faltas
5	Padre	Justificar las faltas	informar al prof
6	Padre	Avisar de posteriores faltas	informar al prof



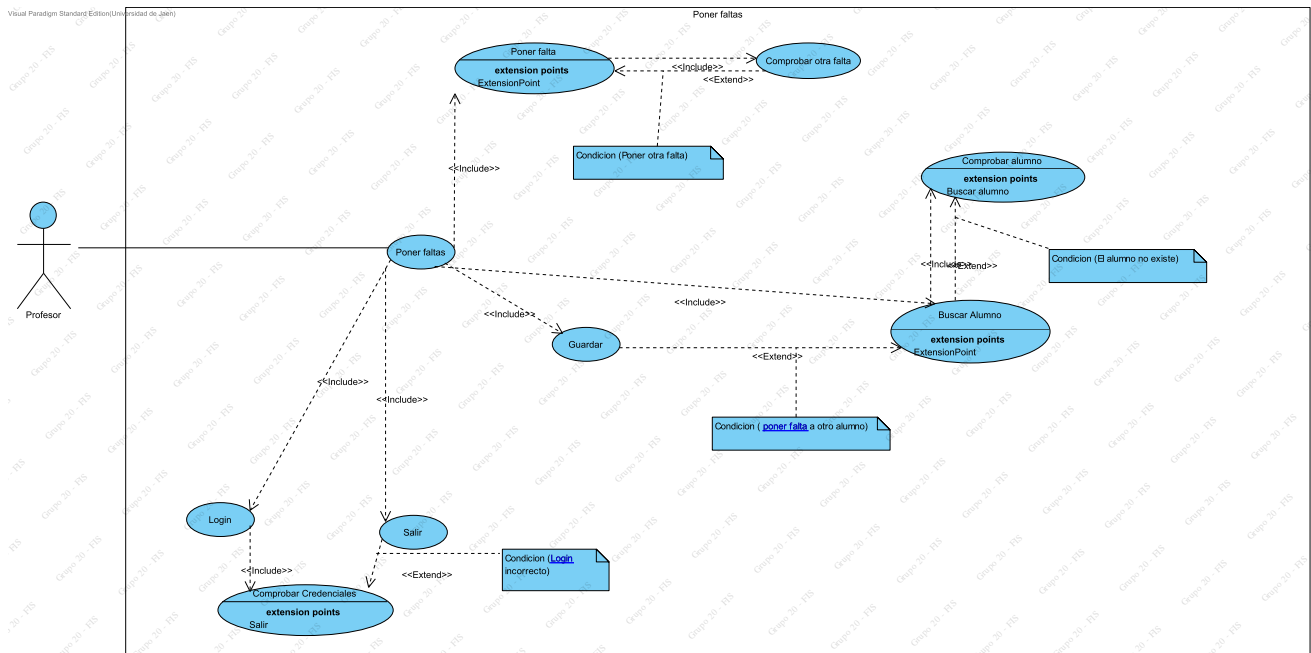
### 3. Sistema de faltas

#### 4. Poner faltas

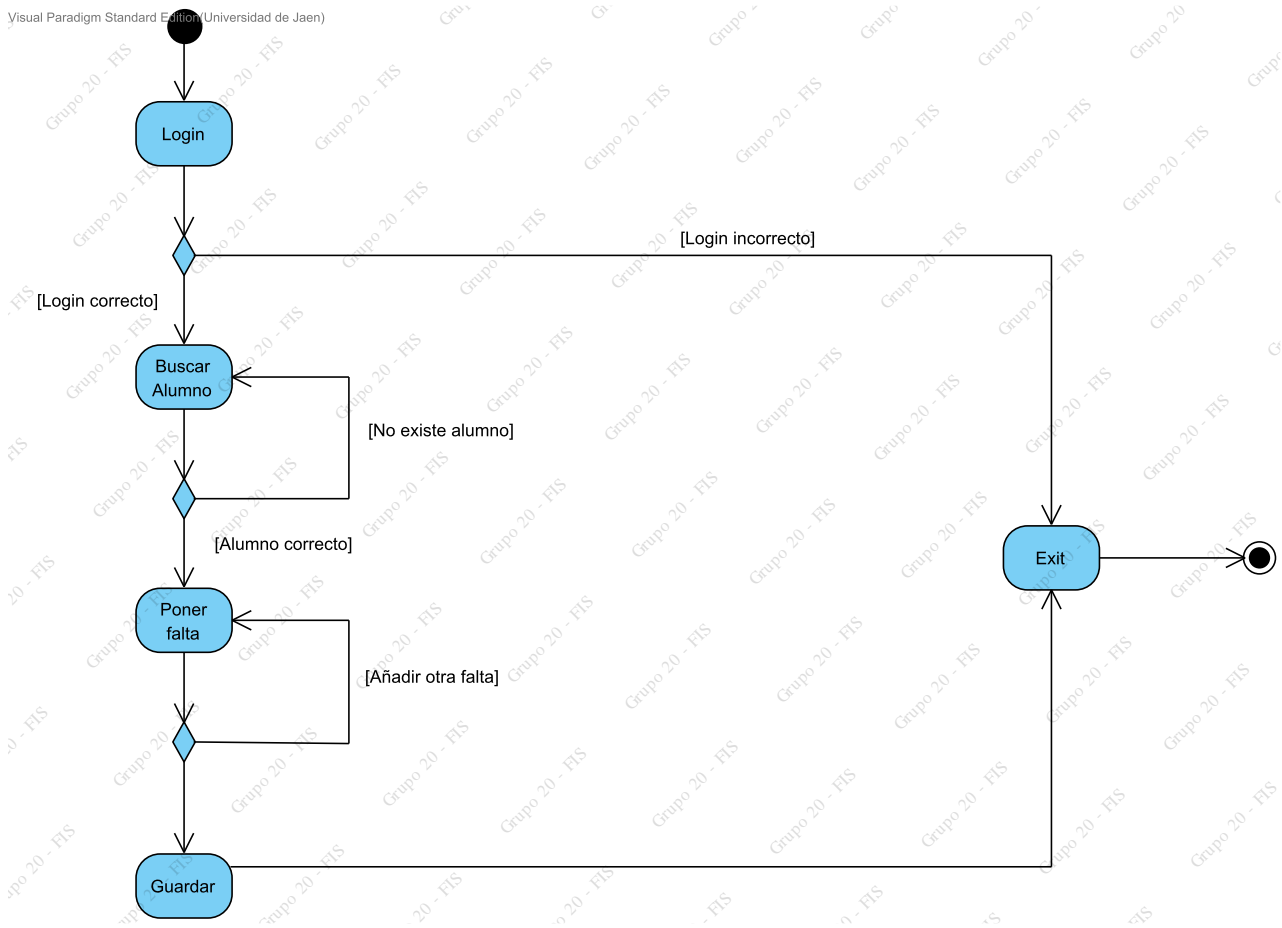
Caso de Uso	Poner Faltas
Actor Principal	Profesor
Sistema	Sistema Online de Faltas
Participantes	Profesor
Nivel	Nivel Usuario
Precondición	Tener credenciales
Flujo Básico	
	1 Login
	2 Buscar alumno
	3 Poner falta
	4 Guardar
	5 Salir
Flujos alternativos	
1.A	Si el login esta mal ir a 5
2.A	Si el alumno no existe volver a 2
3.A	Si se va a poner mas de una falta volver a 3

4.A

Si se va a poner mas faltas a otro alumno volver a 2



## 5. Poner faltas

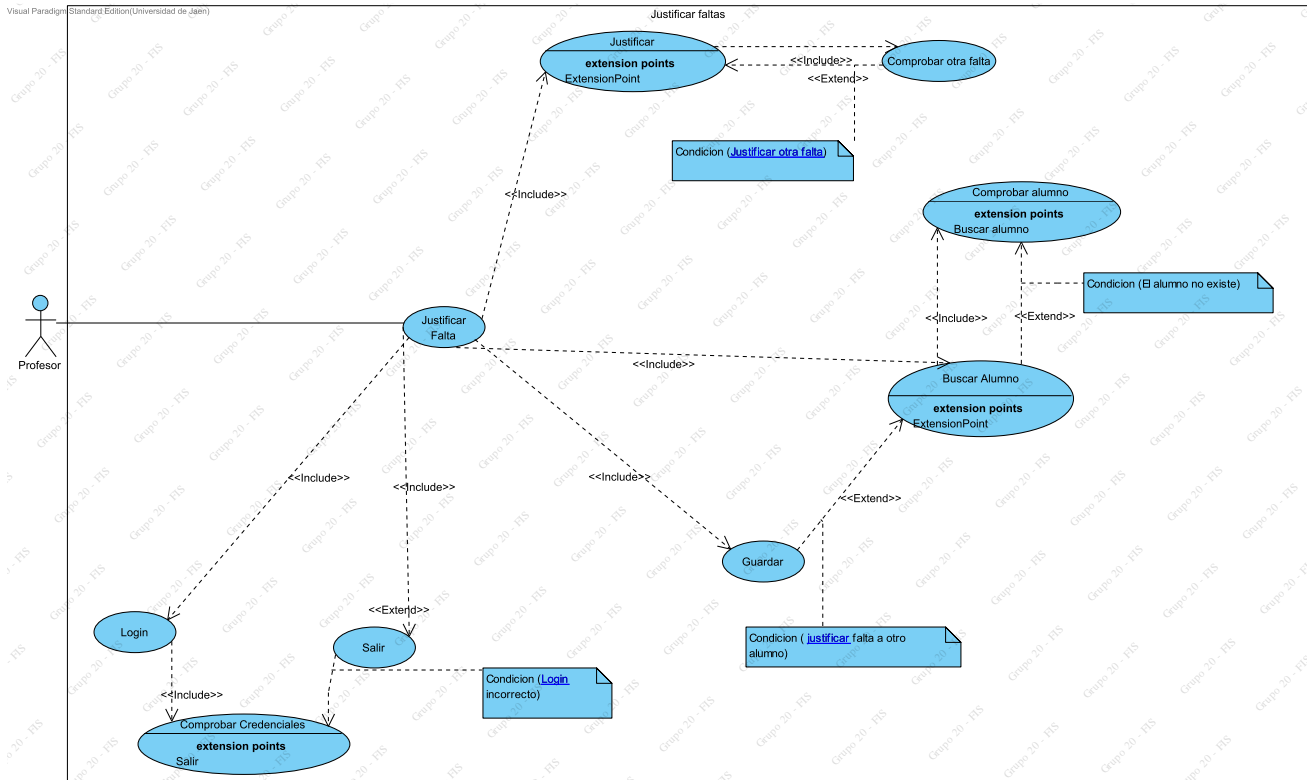


## 6. Poner faltas

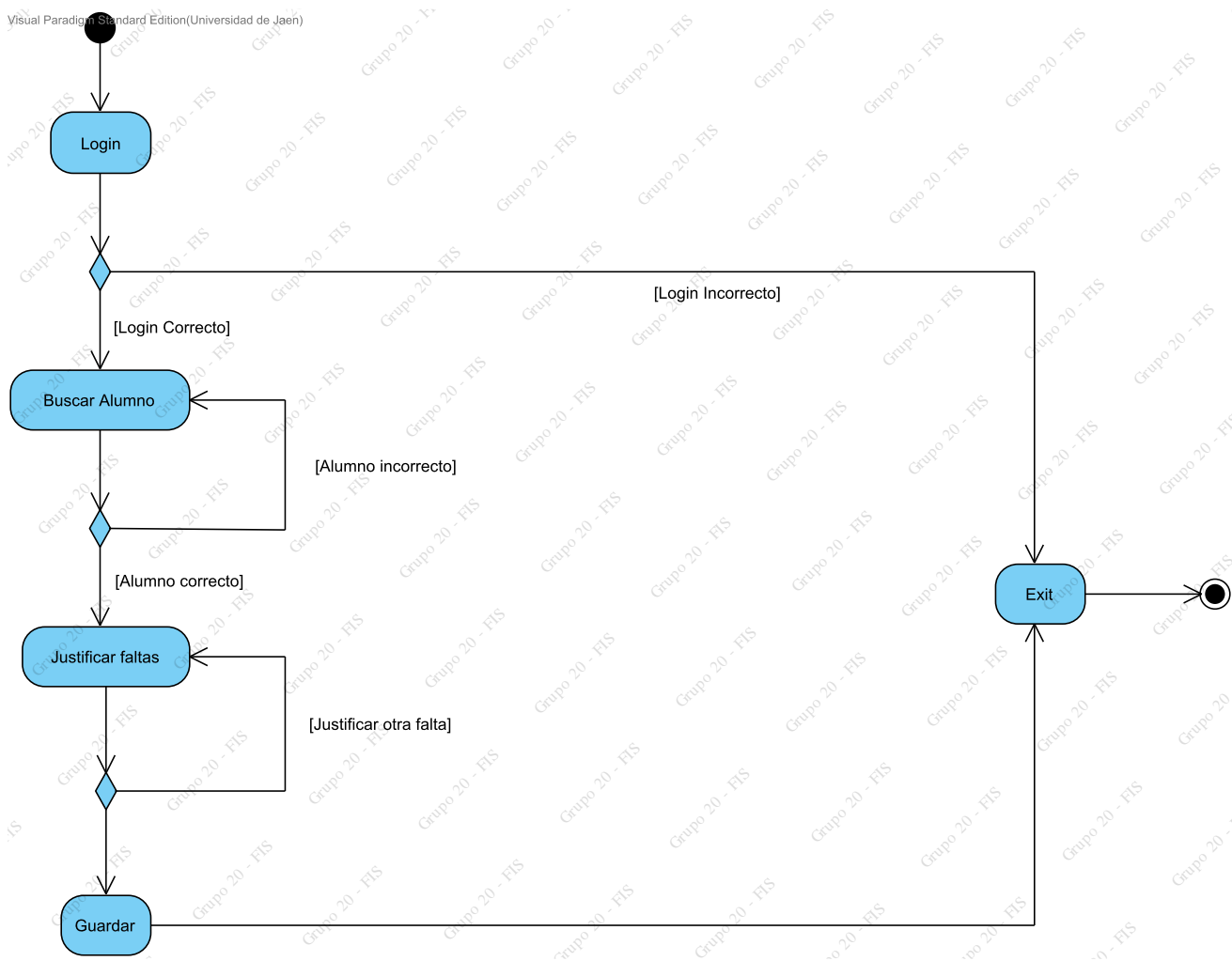
## 7. Justificar Faltas

Caso de uso	Justificar Faltas
Actor Principal	Profesor
Sistema	Sistema Online de Faltas
Participantes	Profesor
Nivel	Nivel Usuario
Precondición	Tener credenciales
Flujo Básico	
1	Login
2	Buscar alumno
3	Justificar
4	Guardar
5	Salir

Flujos alternativos	
1.A	Si el login esta mal ir a 5
2.A	Si el alumno no existe volver a 2
3.A	Si no justifica ir a 5
4.A	Si se va a justificar mas faltas volver a 2



## 8. Justificar Faltas

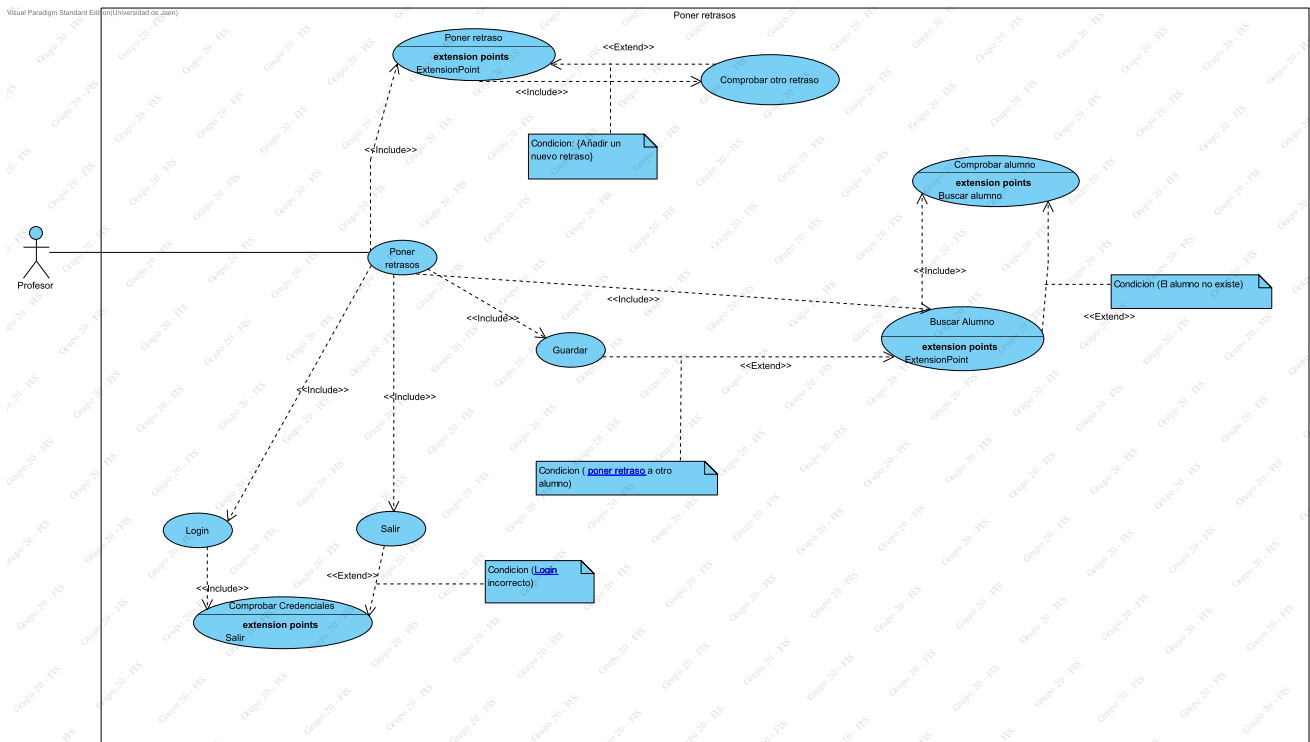


## 9. Justificar faltas

## 10. Poner retrasos

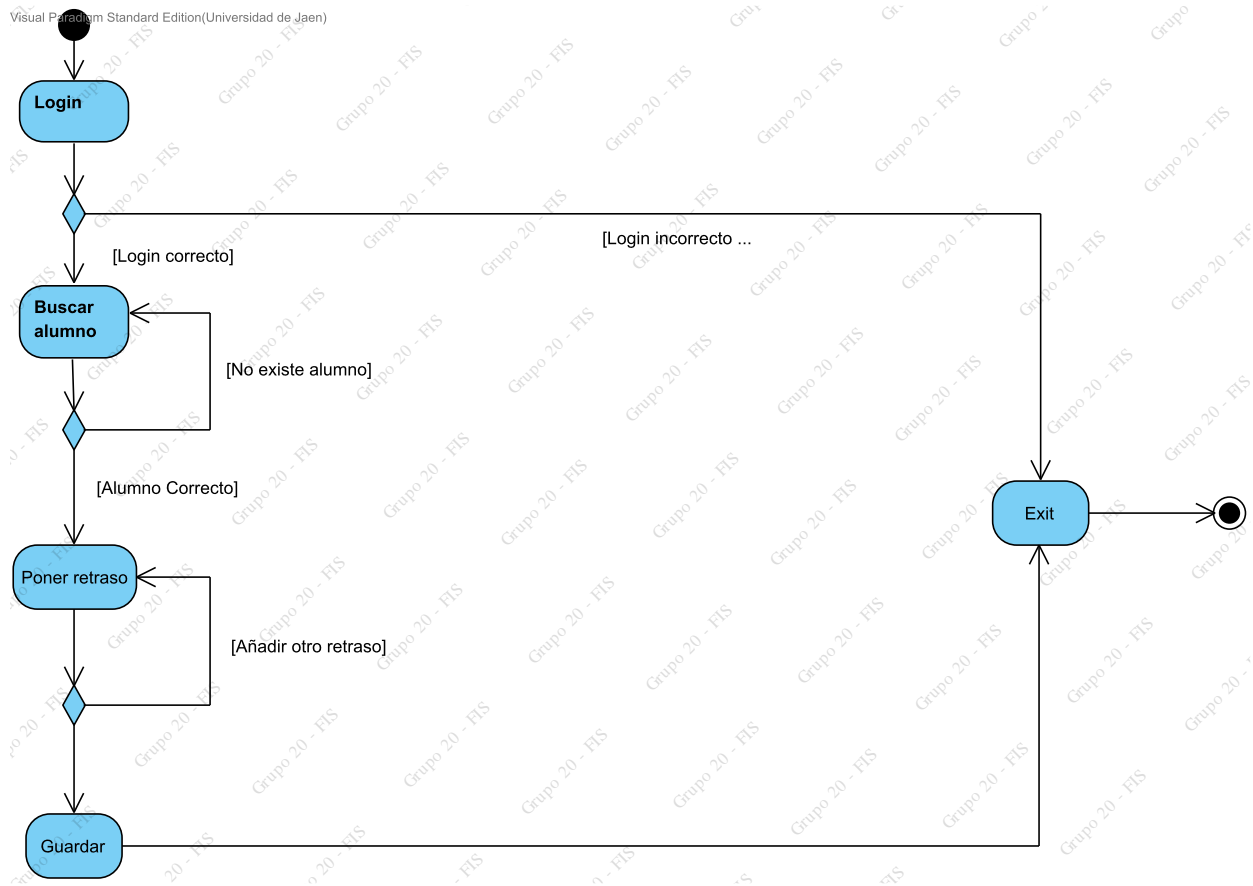
Caso de uso	Poner Retrasos
Actor Principal	Profesor
Sistema	Sistema Online de Faltas
Participantes	Profesor
Nivel	Nivel Usuario
Precondición	Tener credenciales
Flujo Básico	
1	Login
2	Buscar alumno
3	Poner retraso
4	Guardar
5	Salir

Flujos alternativos	
1.A	Si el login esta mal ir a 5
2.A	Si el alumno no existe volver a 2
3.A	Si se va a pone otro retraso volver a 3
4.A	Si se van a poner retrasos a otros alumnos volver a 2



## 11. Poner retrasos



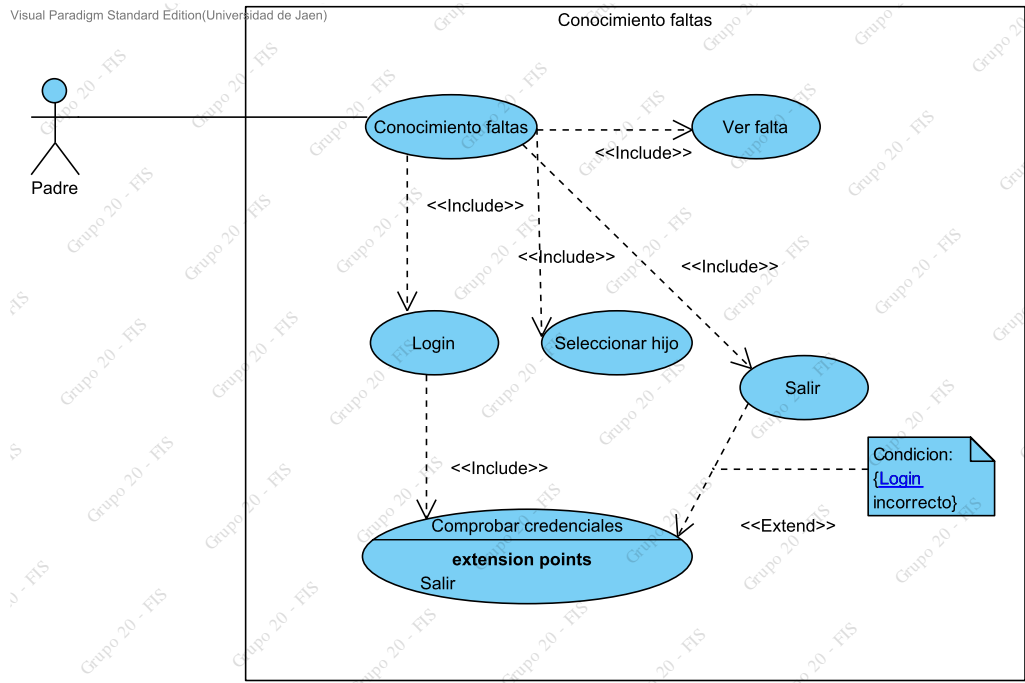


## 12. Poner retrasos

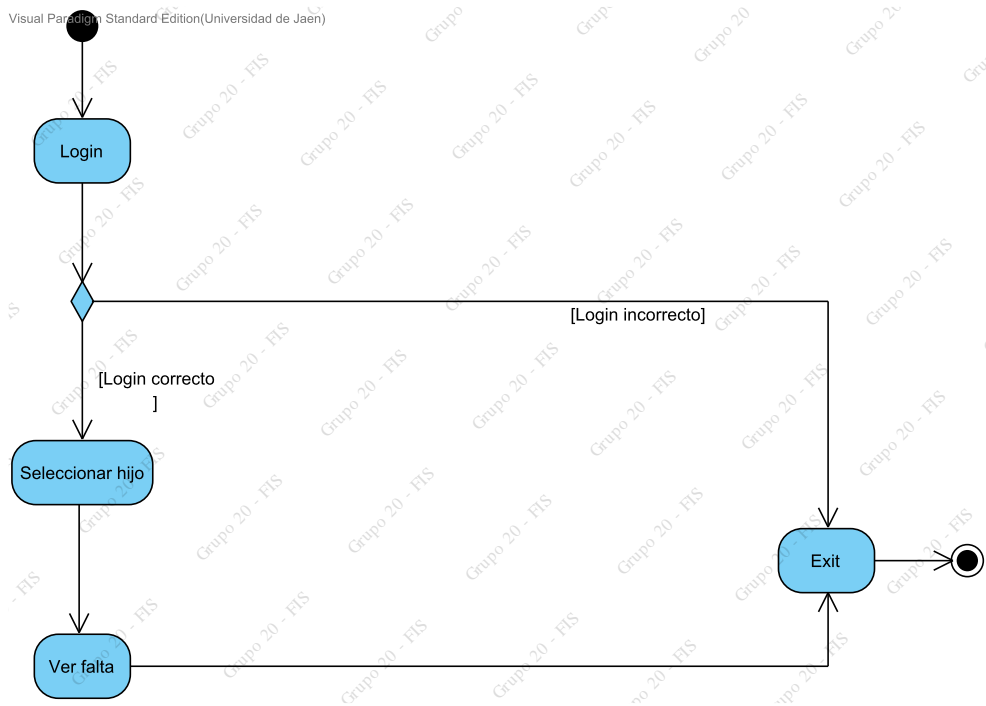
## 13. Conocimiento faltas

Actor Principal	Padres
Sistema	Sistema Online de Faltas
Participantes	Padres
Nivel	Nivel Usuario
Precondición	Tener credenciales
Flujo Básico	
	1 Login
	2 Seleccionar hijo
	3 Ver falta
	4 Salir
Flujos alternativos	

1.A	Si el login esta mal ir a 4



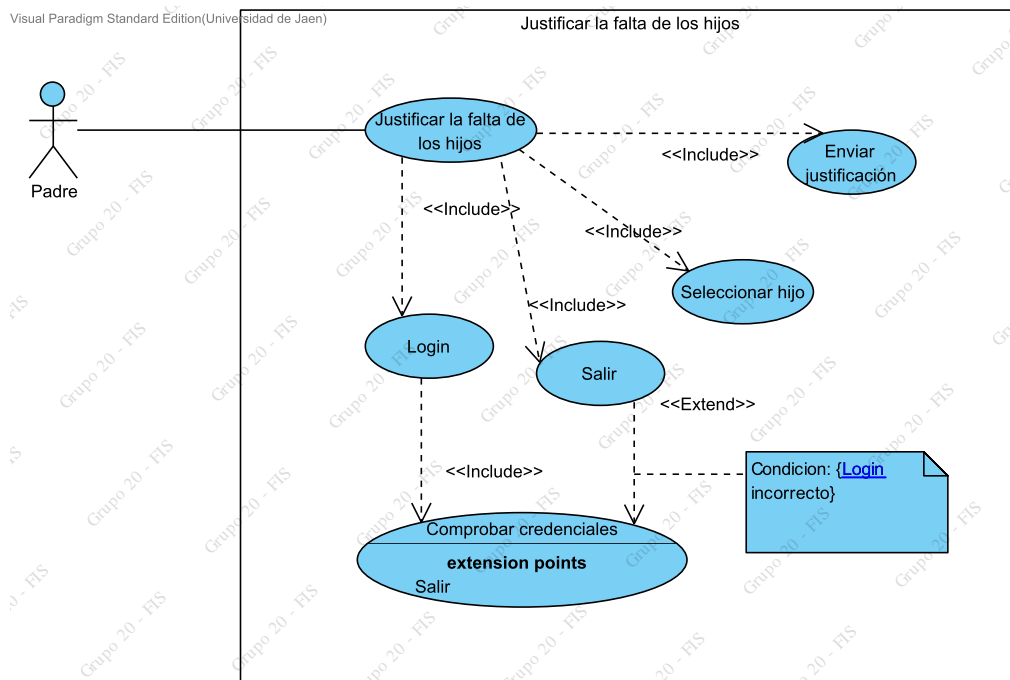
## 14. Conocimiento faltas



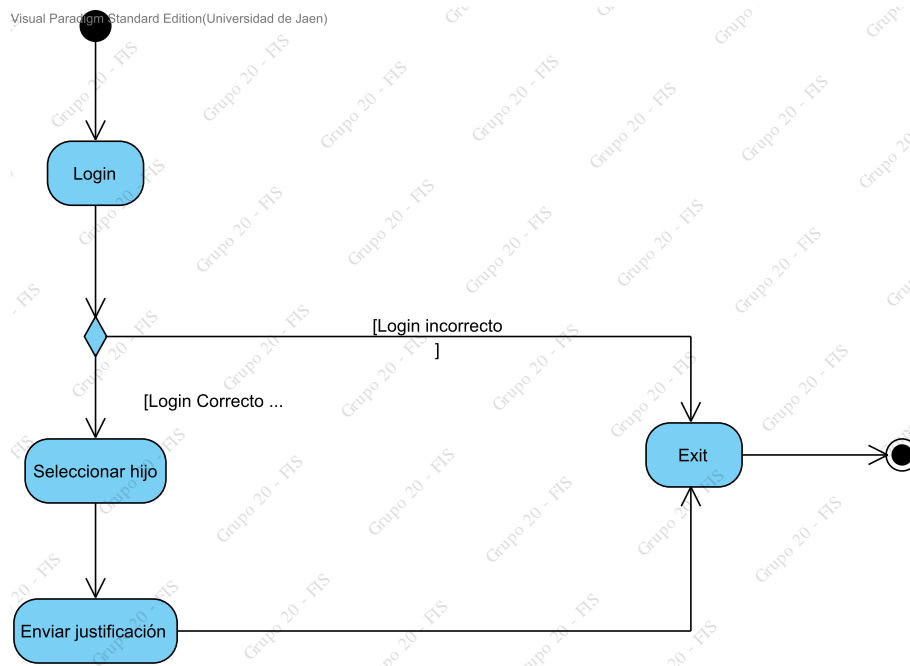
## 15. Conocimiento faltas

### 16. Justificar la falta de los hijos

Caso de Uso	Justificar la falta de los hijos
Actor Principal	Padres
Sistema	Sistema Online de Faltas
Participantes	Padres
Nivel	Nivel Usuario
Precondición	Tener credenciales
Flujo Básico	
	1 Login
	2 Seleccionar hijo
	3 Enviar justificacion
	4 Salir
Flujos alternativos	
1.A	Si el login esta mal ir a 4



## 17. Justificar la falta de los hijos



## 18. Justificar la falta de los hijos

## 19. Avisar de posteriores faltas

Casos de Uso	Avisar de posteriores falta de los hijos
Actor Principal	Padres
Sistema	Sistema Online de Faltas
Participantes	Padres
Nivel	Nivel Usuario
Precondición	Tener credenciales
Flujo Básico	
	1 Login
	2 Seleccionar hijo
	3 Enviar posterior falta con justificante
4	Salir
Flujos alternativos	
1A	Si el login es incorrecto ir a 4



Name	Aliases	Labels	Description
Profesor	Tutor docente		Persona que evalua el sistema aplicando y justificando faltas
Poner retrasos			Tipo de falta aplicable al alumno
Conocimiento faltas			Espacio en el sistema en el cual se publican las faltas del alumno del login correspondiente
Padre	Tutor Legal		Persona que justifica las faltas y es responsable del alumno
Poner faltas			Proceso principal del sistema
Justificar faltas			Proceso por parte del profesor en el cual da a entender que conoce el motivo de la ausencia
Salir	Exit		Acción que permite al usuario cerrar la sesión en el sistema
Justificar otra falta			Opcion secundaria en el sistema por la cual vuelve a iniciar el proceso de Justificar Faltas
Sistema de faltas			Aplicacion web principal
Enviar justificación			Accion que permite a los padres enviar el motivo de una ausencia
Poner retraso			Accion que permite al profesor indicar la ausencia temporal de un alumno
Guardar	Salvar		Salvar la información actual
Comprobar credenciales			Corroborar el login introducido del usuario
Justificar			Acreditar la falta o retraso
Comprobar alumno			Proceso del sistema para demostrar la existencia de este
Login	Credenciales		Proceso para introducir los credenciales del usuario
Justificar la falta de los hijos			Indicar el motivo de la ausencia o retraso
Buscar Alumno			Accion que permite encontrar un alumno que esté en la base de datos
Avisar de posteriores faltas			Informar con anterioridad de posibles ausencias
Enviar posterior falta con justificante			Acción que permite informar sobre el motivo de posteriores faltas
Poner falta			Accion principal para aplicar la no asistencia del alumno
Ver falta			Accion que permite informarte de los detalles de la ausencia
Seleccionar hijo			Accion que permite seleccionar el hijo para entrar en su perfil

Name	Aliases	Labels	Description
Comprobar otra falta			Accion secundaria que permite repetir el proceso de poner falta
Comprobar otro retraso			Accion secundaria que permite repetir el proceso de poner retraso
Usuario Bloqueado			Usuario el cual ha excedido de los 3 intentos de login