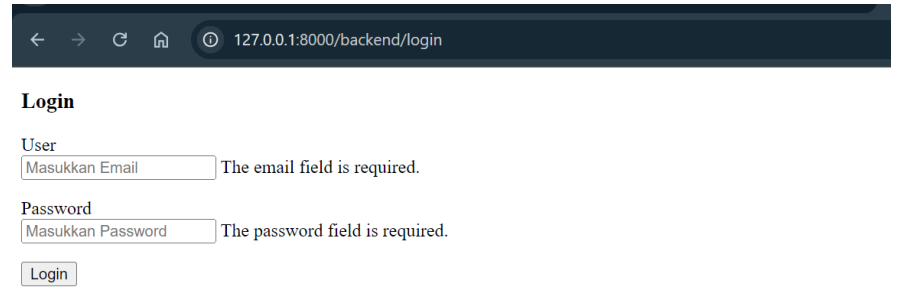
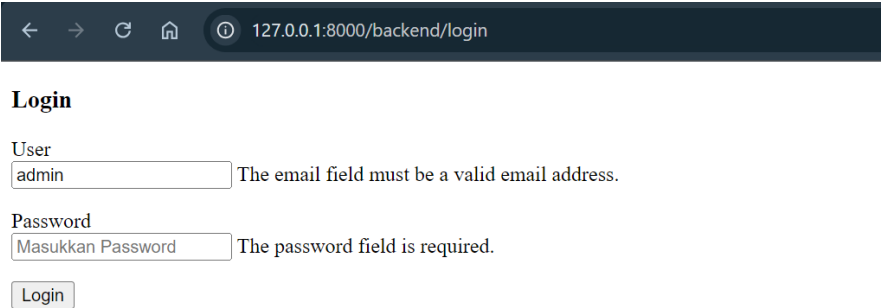


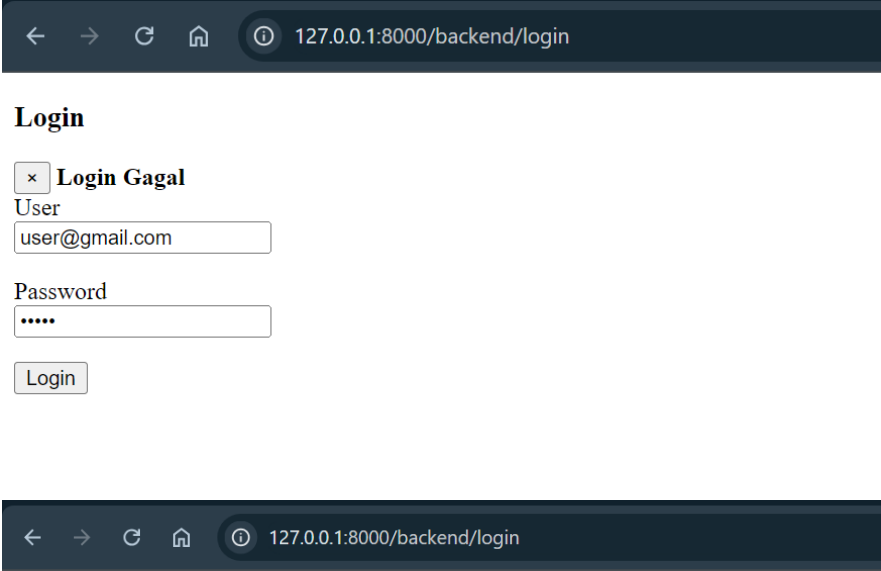
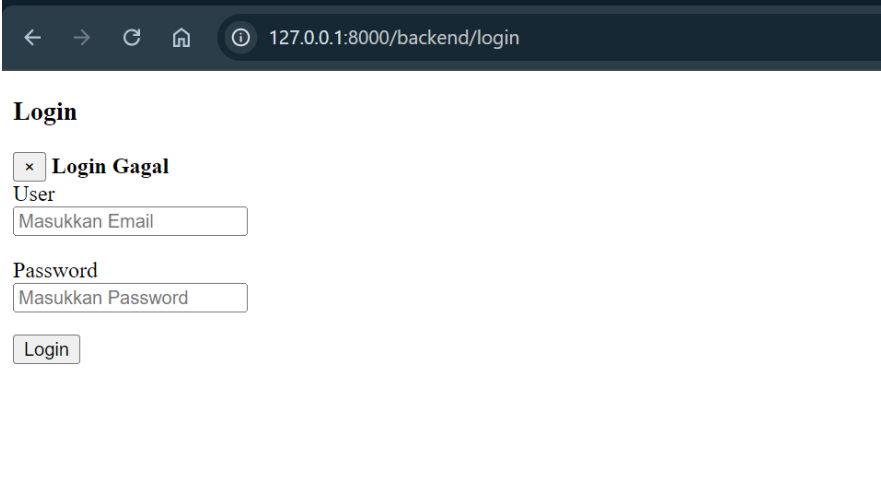
Anggota Kelompok:

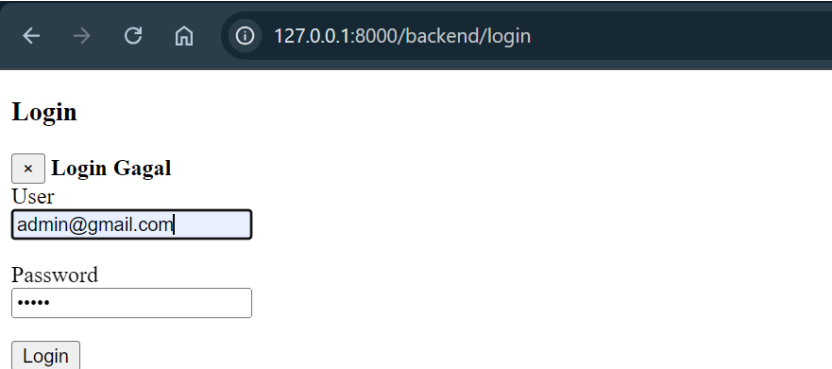
1. Rizky Peratama Islam (19231772)
2. Haby Fadaniel Herzah (19231414)
3. Revi Shifa Fauziah (19231775)
4. Azizah Kanaya Marlan (19231687)
5. Citra Indri Wulan Ningsih (19231517)

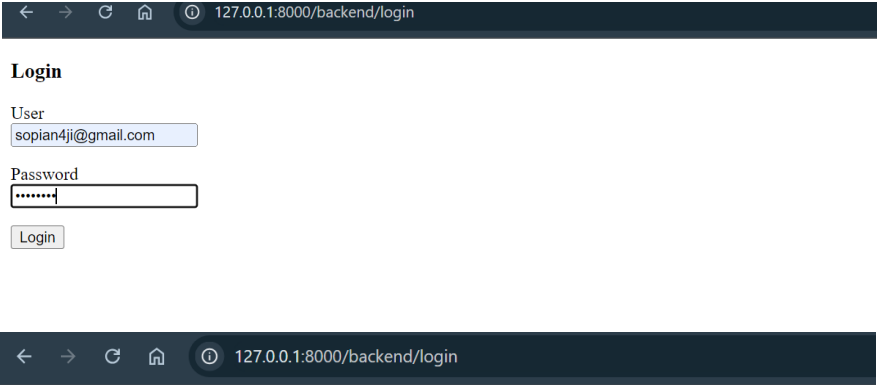

Hasil Pengujian Black Box Testing Halaman Login

No	Skenario Pengujian	Test Case	Hasil yang diharapkan	Hasil Pengujian	Kesimpulan	Bukti Hasil Pengujian
1.	Email User dan Password tidak diisi kemudian klik tombol login	Email User: (kosong) Password: (kosong)	Sistem akan menolak, pada Email User dan menampilkan “Bidang isian email wajib diisi”. Dan pada Password dan menampilkan “Bidang isian password wajib diisi”	Sesuai Harapan	Valid	 <p>The screenshot shows a web browser window with the address bar displaying "127.0.0.1:8000/backend/login". The page title is "Login". Below the title, there are two input fields: "User" and "Password". The "User" field has a placeholder "Masukkan Email" and a message "The email field is required." next to it. The "Password" field has a placeholder "Masukkan Password" and a message "The password field is required." next to it. Below these fields is a "Login" button.</p>

2.	Email User tidak menggunakan format email dan Password tidak diisi kemudian klik tombol login	Email User: admin Password: (kosong)	Sistem akan menolak, pada Email User dan menampilkan “Isian email harus berupa alamat surel yang valid”. Dan pada Password dan menampilkan “Bidang isian password wajib diisi”	Sesuai Harapan	Valid	 <p>The screenshot shows a web browser window with the address bar displaying "127.0.0.1:8000/backend/login". The page title is "Login". There are two input fields: "User" and "Password". The "User" field contains the text "admin" and has a red error message next to it: "The email field must be a valid email address." The "Password" field contains the placeholder text "Masukkan Password" and has a red error message next to it: "The password field is required." Below the input fields is a "Login" button.</p>
----	---	---	--	----------------	-------	---

3.	Mengetikkan semua kondisi salah, baik pada Email User atau Password	Email User: user@gmail.com Password: S@n41	Sistem akan menolak, pada Email User dan Password kosong, dengan menampilkan pesan "Login Gagal".	Sesuai Harapan	Valid	
						

4.	Mengetikkan salah satu kondisi, salah pada Email User atau Password kemudian klik tombol login	Email User: admin@gmail.com Password: S@n41	Sistem akan menolak, pada Email User dan Password kosong, dengan menampilkan pesan “Login Gagal”.	Sesuai Harapan	Valid	
----	--	--	---	----------------	-------	---

5.	Mengetikkan Email User atau Password dengan data yang benar, tetapi status kondisi 0 (status akun tidak aktif)	Email User: sopian4ji@gmail.com Password: P@55word	Sistem akan menolak, pada Email User dan Password kosong, dengan menampilkan pesan “Status User tidak aktif”.	Sesuai Harapan	Valid	 
6.	Mengetikkan Email User atau Password dengan data yang benar dan status kondisi 1 (status akun aktif)	Email User: admin@gmail.com Password: P@55word	Sistem menerima akses login dan kemudian langsung menampilkan menu utama.	Sesuai Harapan	Valid	