

页面详情

① 登录页面

登录、短信验证，跳转主页②

② 主页

顶部分栏：

最新：时间排序

热榜：热度排序（点赞数）

悬赏：奖励排序（此列均为未解谜题）

好友：好友的谜题

中部每栏显示：

头像，用户名

谜面：xxxxxxx

点赞，奖励

点击切换到谜题页 11或12

底部：

首页：跳转到当前页

拍照：跳转拍照页③

通知：跳转通知页⑥

我的：跳转个人信息页⑦

③ 拍照

顶部分栏：

检测：检测模式，检测中不跳转，并且检测页面无拍照

按钮，检测到后跳转成功匹配页面④

出题：出题拍照模式，拍照按钮点击跳转发布页面⑤

底部：

同主页

④ 检测成功页面

顶部：退出此页面到主页②

中部：

A 对方头像：

点击跳转对方个人信息页⑨(对方个人信息页无设置按钮)

B 对方照片：（底部为对方的留言（message））

C 自己拍摄的照片

* B-C之间的层次关系

底部（更换为图标）

题面：查看谜题以及提示

奖励：获得奖励

留言：为对方留言

点赞：点赞

（题面、奖励、留言---弹出二级页面？）

⑤ 发布

顶部：退出到主页（是否放弃选项）②

中部：图像分割（圈住识别的图片）

提示：输入少量的提示

是否显示地点：如题

奖励：如题

信息：留给匹配成功者的信息，可长可短

⑥ 通知

顶部：退出

评论：（显示未读数量）

点击显示评论列表

评论点击跳转到谜题页面，谜题页面显示关于谜题的评论

点赞...

私信：

A/B/C/D均为私信

自己的题被匹配成功通知显示在此处

⑦ 个人信息

顶部右上角三个点：点击进入设置页面⑧

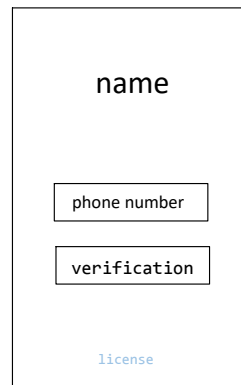
A：头像

关注：关注的人（点击展示）


粉丝：关注你的人（点击展示）

中间信息：如图

信息：右滑展示个人谜题⑨



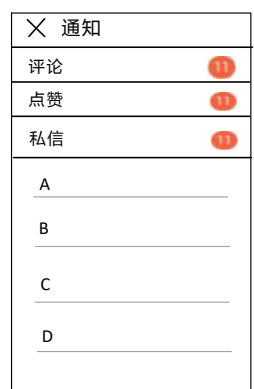
登录①



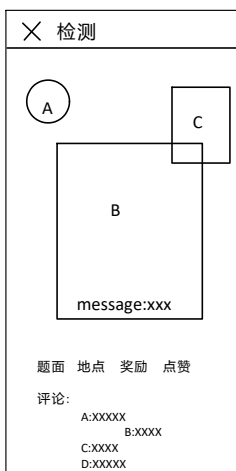
主页②



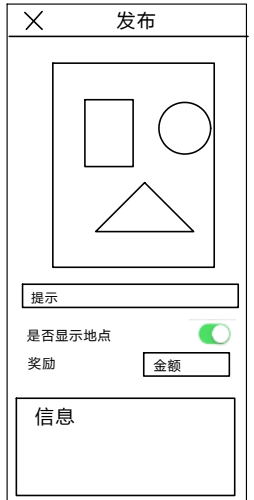
拍照③



通知⑥



检测④




发布⑤

信息：右滑展示个人谜题⑨

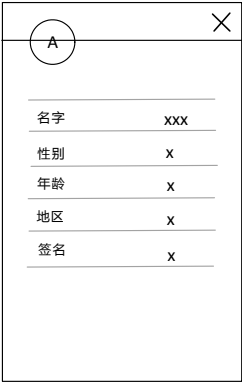
- ⑧ 设置
 - 顶部x退出到⑦
 - A：点击更换头像
 - 名字、性别、年龄、地区、签名：点击设置
 - ⑨ 个人谜题
 - C:时间
 - D:题面
 - 点击跳转到10 or 11
 - ⑩ 未解谜题
 - 谜题详细内容
 - 顶部:退出，退出到入口
 - 题面：显示谜题介绍题面
 - 中部：显示各元素数量
 - 提示：提示
 - 奖励：奖励
 - 喜爱：喜爱数量，可点击
 - 评论：查看评论以及评论
 - ⑩① 已解谜题
 - 和10类似
 - 中部换为图片
 - 可评论
- reference：知乎、QQ、微信、微博、若干游戏



个人信息 ⑦



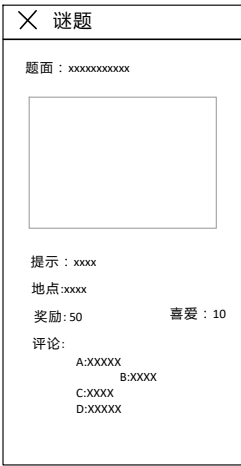
个人谜题 ⑨



个人设置 ⑧



未解谜题 ⑩



已解谜题 11