


TUGAS MANDIRI SISWA
KELAS VI
TAHUN PELAJARAN 2019/2020

LEMBAR SOAL

MATA PELAJARAN : SBDP
WAKTU :
HARI / TANGGAL :

I. PILIHAN GANDA

1. Sebuah karya seni rupa yang hanya memiliki dua sisi yaitu sisi lebar dan sisi panjang, tidak memiliki ruang karena tidak adanya unsur ketebalan, serta hanya bisa dinikmati melalui satu sisi saja, disebut
A. Karya seni rupa tiga dimensi
B. Karya seni rupa dua dimensi
C. Karya seni rupa satu dimensi
D. Karya seni rupa berbagai dimensi
2. Di bawah ini yang merupakan contoh karya seni rupa tiga dimensi adalah
A. foto
B. banner
C. lukisan
D. seni patung
3. Perhatikan gambar seni rupa berikut dengan seksama!



Berdasarkan gambar di atas, yang merupakan contoh karya seni rupa dua dimensi ditunjukkan oleh nomor

- A. (1), (2), (5), (6)
- B. (1), (3), (4), (6)
- C. (3), (4), (6), (8)
- D. (3), (4), (5), (6)

9. Perhatikan gambar kerajinan kain perca berikut ini!



Hasil karya kreatif di bawah ini yang dapat dibuat dari bahan seperti pada gambar di samping adalah

- A. bantal kursi, kasur
- B. tutup galon, taplak meja
- C. kursi, keset unik
- D. baju masak, almari

10. (1) Potonglah senar karet sepanjang 30 cm dan buatlah simpul mati pada salah satu ujung senar.

(2) Siapkan bahan dan alat

(3) Lanjutkan dengan memasukkan sebuah manik-manik kayu berbentuk bulat

(4) Masukkan tiga buah manik-manik kayu berbentuk bunga

(5) Ikat erat kedua ujung senar dengan simpul mati

(6) Kerjakan hal yang sama sampai manik-manik berbentuk bunga habis

Urutan langkah-langkah meronce manik-manik berbahan kayu yang benar adalah

- A. 6-5-3-4-2-1
- B. 2-1-5-4-6-3
- C. 2-1-4-3-6-5
- D. 1-2-3-4-5-6

11. Perhatikan gambar motif batik di bawah ini!



Motif batik berikut berasal dari daerah

- A. Surabaya
- B. Mojokerto
- C. Yogyakarta
- D. Banyuwangi

12. Alat-alat dan bahan di bawah ini yang digunakan dalam membantik celup ikat adalah

- A. kain, garam, cuka, air, wenter/pewarna, karet gelang, kompor, bejana/panci, pengaduk, ember, kelereng.
- B. kaos/kain mori, pewarna wantek, canting, lilin, karet gelang/tali rafia, kelereng, garam/cuka, gawangan, pengaduk
- C. kaos/kain mori, cat air, panci, kompor, karet gelang/tali rafia, pensil, garam/cuka, gawangan, pengaduk
- D. kaos/kain mori, cat minyak, canting, kompor, karet gelang/tali rafia, kelereng, garam/cuka, gawangan, pengaduk

13. Alat-alat yang digunakan dalam melukis di atas`kanvas` adalah

- A. kuas, palet, pisau palet, penjepit kanvas, spidol warna
- B. kuas, palet, pisau palet, kanvas, cat air/minyak
- C. pensil, penghapus karet, penjepit kanvas, cat air/minyak
- D. kanvas, pensil warna, penggaris dan penghapus.

14. Lagu di bawah ini yang berasal dari Jawa Timur adalah

- A. Butet
- B. Lir ilir
- C. Manuk dadali
- D. Rek Ayo Rek

15. Perhatikan gambar alat musik berikut!



Cara memainkan alat musik ini adalah

- A. dipetik
- B. digesek
- C. dipukul
- D. digoyang

16. Mana di mana anak kambing saya

Anak kambing saya ada di pohon waru

Mana di mana jantung hati saya

Jantung hati tuan ada di kampung baru

Cuplikan lagu daerah di atas berjudul

- A. Kampung Baru
- B. Anak Kambing Saya
- C. Jantung Hati
- D. Potong Bebek

17. Perhatikan gambar di bawah ini!



Nama properti yang sering digunakan oleh penari sesuai tanda panah pada gambar adalah

- A. omprog dan ilat-ilat
- B. pending dan sembongan
- C. ikat bahu dan geter
- D. gelang dan kipas


18. Perhatikan gambar berikut ini !



Properti utama yang digunakan dalam tarian tersebut adalah

- A. kipas
- B. piring
- C. bokor
- D. cundrik

19. Perhatikan gambar topeng malangan berikut!



Topeng yang dibuat dan berkembang di Malang dikenal dengan sebutan Topeng Malangan. Topeng ini berbahan baku

- A. tanah
- B. kayu
- C. kertas
- D. plastik

20. (1). Siapkan kain yang akan digunakan untuk membatik.
 (2). Setelah kering lepas karet-karet yang tadi dipasang.
 (3). Bungkus kelereng dengan kain dan diikat menggunakan karet.
 (4). Keringkan kain cukup diangin-anginkan karena kalau di bawah terik matahari warna akan berubah.
 (5). Setelah mendidih masukkan kain tersebut ke dalam air.
 (6). Panaskan air dengan campuran pewarna, dapat menggunakan pewarna alami.
 Urutan langkah-langkah membuat batik celup yang benar adalah
- A. 1-3-6-5-4-2
 B. 2-3-4-5-6-1
 C. 3-5-6-1-4-2
 D. 6-3-2-5-4-1

21. Perhatikan gambar berikut!




Gambar di samping adalah memenuhi syarat-syarat poster yang baik, kecuali

- A. Menggunakan bahasa yang mudah dipahami
 B. Kalimat singkat, padat, jelas, tetapi berisi
 C. Dikombinasikan dengan bentuk gambar
 D. Gambar poster harus gambar kartun

22. Berikut yang tidak termasuk manfaat poster tentang sikap peduli lingkungan adalah

- A. untuk mendapatkan upah karena kita telah memperingatkan masyarakat akan pentingnya lingkungan hidup
 B. menyadarkan masyarakat mengenai pentingnya lingkungan hidup yang sehat bagi kehidupan mereka
 C. mengingatkan bahwa masalah lingkungan hidup merupakan tanggung jawab kita semua
 D. meskipun manusia merupakan bagian dari lingkungan hidup tersebut, namun tidak semua manusia mau menjaga lingkungannya tersebut.

23. Perhatikan motif batik berikut ini!



Motif batik pada gambar berikut adalah

- A. Kopi Pecah
 B. Gajah Uling
 C. Kangkung Setingkes
 D. Paras Gempal

24.. Perhatikan ragam karya seni berikut ini!

1. Kriya logam
2. Lukisan
3. Foto
4. Kerajinan keramik
5. Kaligrafi
6. Patung

Ragam karya seni di atas yang termasuk karya seni 3 dimensi ditunjukkan nomor

- A. 1 – 4 – 6
 B. 2 – 3 – 6
 C. 1 – 2 – 4
 D. 1 – 3 – 4

25. Nama peralatan membatik tulis seperti gambar di samping adalah



- A. kuas
B. gawangan
C. wajan
D. canthing

26. Perhatikan gambar not balok berikut!



Berdasarkan gambar not balok tersebut menunjukkan.... ketukan.

- A. 1
B. 1/4
C. 1/3
D. 1/2

27. Lagu daerah “ **Suwe Ora Jamu** “ temponya adalah

- A. Andante
B. Moderato
C. Allegro
D. Andantino



Dalam lagu yang berbirama 4/4 simbol not balok yang ditunjuk anak panah mempunyai ketukan sebanyak

- A. 1/2
B. 1
C. 2
D. 4

29. Perhatikan gambar notasi berikut!



Jika notasi lagu dalam bentuk not balok di atas diubah menjadi not angka, maka menjadi

- A. |5 2 5 2|
B. |2 5 2 5|
C. |3 5 3 5|
D. |5 3 5 3|

30. Perhatikan gambar tarian berikut ini!



Tarian pada gambar di atas temanya adalah

- A. kepahlawanan
B. kebersamaan
C. pendidikan
D. kekompakan

31. Perhatikan gambar tarian berikut ini!



Tarian berikut bermakna

- A. pencarian jodoh
B. kebersamaan
C. ucapan syukur
D. kegembiraan

32. Perhatikan cara membuat tape singkong secara acak.
1. Kukus singkong sampai empuk.
 2. Bila singkong sudah dingin taburkan ragi di atasnya hingga rata lalu simpan di bak yang sudah ada daun pisang, lalu tutup rapat dengan daun pisang dan kain di atasnya.
 3. Kupas singkong terlebih dahulu, cuci sampai bersih, kerik pinggirannya.
 4. Ketika dibuka harum tapenya mantap.
 5. Diamkan selama 2 hari 2 malam.

Urutan yang benar langkah-langkah membuat tape singkong adalah

- | | |
|----------------------|----------------------|
| A. 2 – 1 – 4 – 3 - 5 | C. 3 – 1 – 2 – 5 - 3 |
| B. 1 – 2 – 3 – 4 - 5 | D. 2 – 1 – 5 - 4 – 3 |

33. Perhatikan langkah-langkah membatik tulis berikut ini!.

1. Pembuatan gambar motif
2. Pemberian malam dengan canting.
3. Pemberian warna batik tulis
4.
5. Pelunturan malam/ lilin

Untuk melengkapi bagian rumpang yang benar adalah

- | | |
|------------------------|-----------------------|
| A. Menghilangkan malam | C. Melukis di kain |
| B. Pengeringan warna | D. Mencuci kain batik |

34. Bahan membuat potpourri adalah

- A. buah jeruk, bunga mawar, kayu manis, minyak aroma terapi
- B. buah jeruk, bunga sepatu, kayu manis, minyak aroma terapi
- C. buah kelapa, bunga mawar, kayu manis, minyak aroma terapi
- D. buah kelapa, bunga mawar, kayu putih, minyak aroma terapi

35. Manfaat yang diperoleh dengan membuat pot pourri adalah

- A. untuk menghias ruangan dan pengobatan beberapa jenis penyakit
- B. untuk mengobati beberapa penyakit
- C. mengusir nyamuk dari ruangan
- D. mengusir bau tak sedap dan mengharumkan ruangan secara alami serta bisa sebagai dekorasi ruangan

36. Berikut ini merupakan salah satu langkah pembuatan batik celup yang benar adalah

- A. Membatik menggunakan canthing yang telah berisi malam cair
- B. Membuat pola yang ingin dilukis.
- C. Siapkan kain yang akan digunakan untuk membatik
- D. Mencelupkan kain yang telah diberi malam pada baskom yang berisi pewarna

37. Perhatikan gambar berikut!



Gambar diatas menunjukkan birama

- A. 2/4
- B. 3/4
- C. 6/8
- D. 4/4

38. Perhatikan gambar berikut!



Nama properti yang digunakan pada gambar tarian di samping adalah

- A. ikat bahu
- B. jarik
- C. selendang
- D. gelang

39. Berikut merupakan produk olahan sampah organik dari bunga yang dikeringkan dibawah ini yang benar adalah

- A. pupuk nitrogen
- B. pupuk kompos
- C. pupuk kalsium
- D. pupuk kandang

40. Perhatikan gambar poster berikut!



Tema yang tepat dari gambar poster di samping adalah

- A. Pendidikan
- B. Kesenian
- C. Hemat Energi
- D. Lingkungan

II. JAWABLAH PERTANYAAN DIBAWAH INI DENGAN URAIAN YANG BENAR!

41. Zahra ingin membuat mainan sendiri yang berupa boneka dari kain flanel, ia mengalami kesulitan karena baru pertama membuat mainan ini. Jelaskan langkah-langkah pembuatan boneka dari kain flanel!

42. Sebutkan dua fungsi properti yang digunakan pada Tari Gandrung!

43. Karya seni dua dimensi banyak jenis dan ragamnya. Sebutkan 3 contoh karya seni dua dimensi!

44. Jelaskan perbedaan karya seni dua dimensi dan karya seni tiga dimensi!

45. Sebutkan tiga alat yang digunakan dalam membuat kerajinan batik tulis!