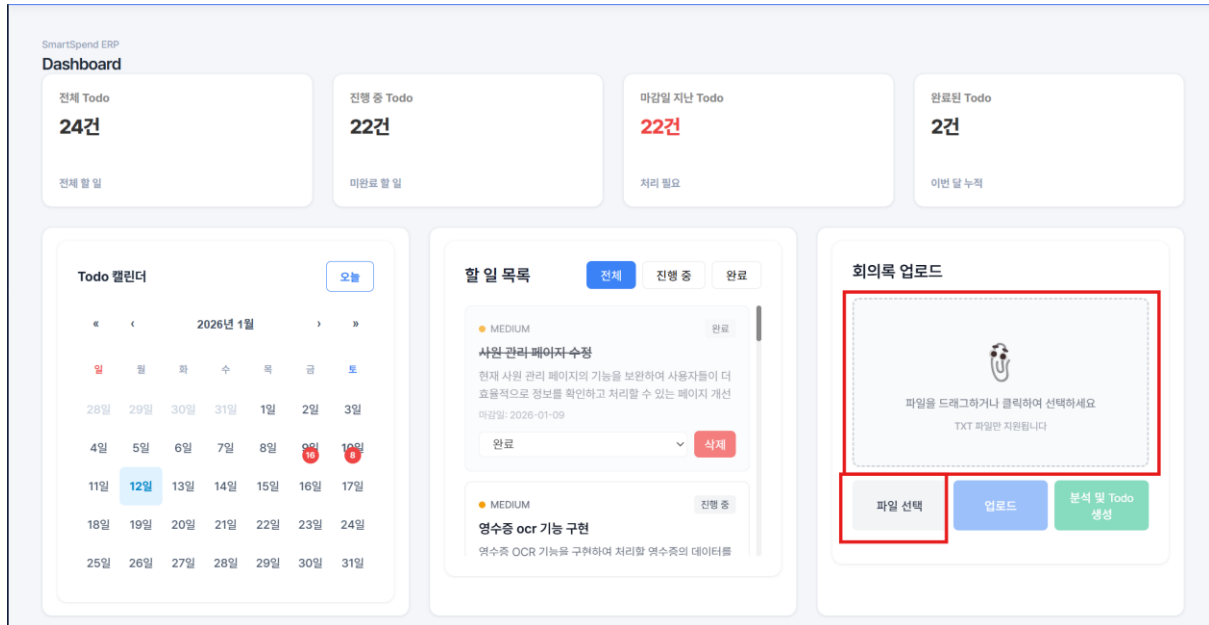
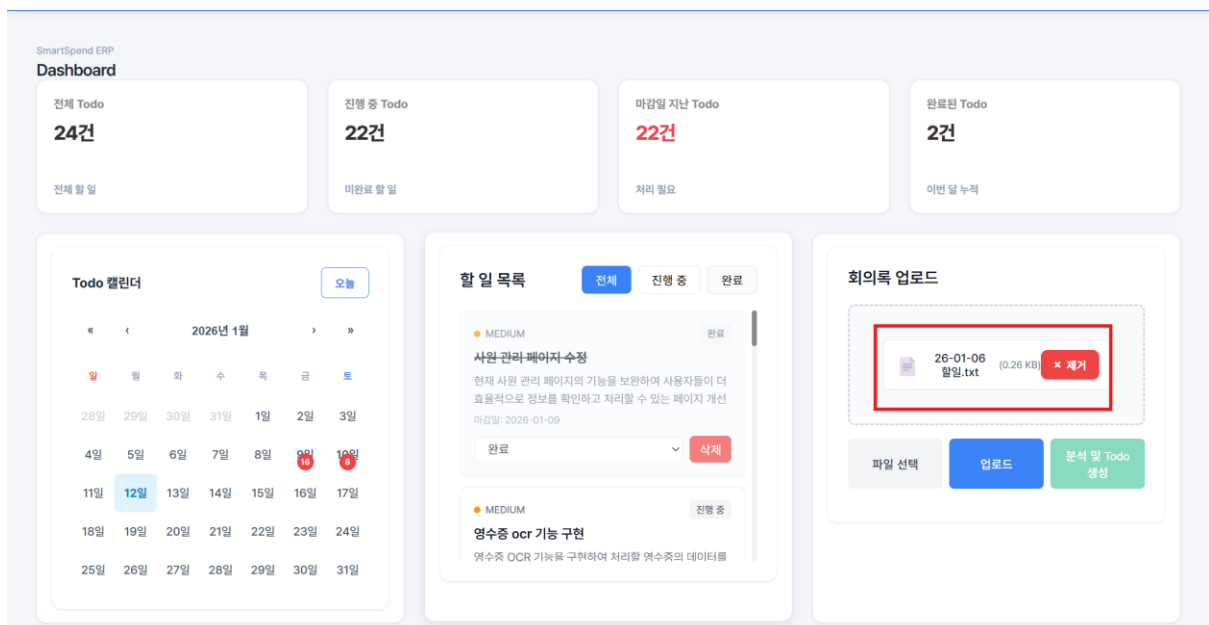


Todo

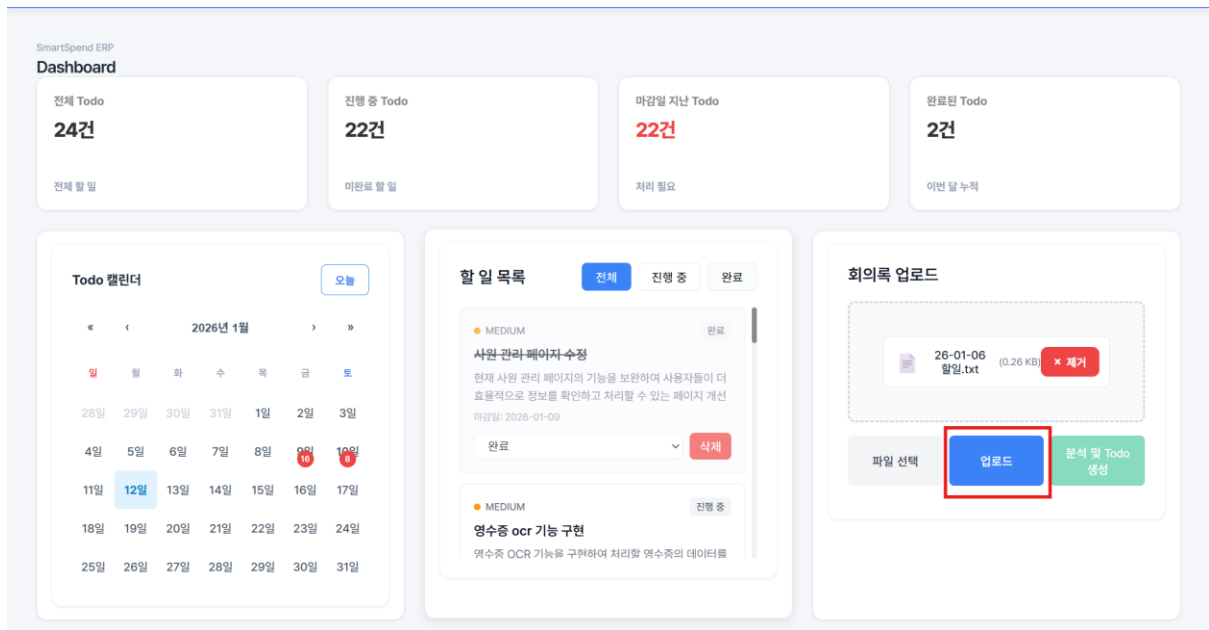
1. 사용자가 파일을 드래그해서 위쪽 영역에 옮기거나 파일을 직접 선택해서 파일을 옮길 수 있습니다.



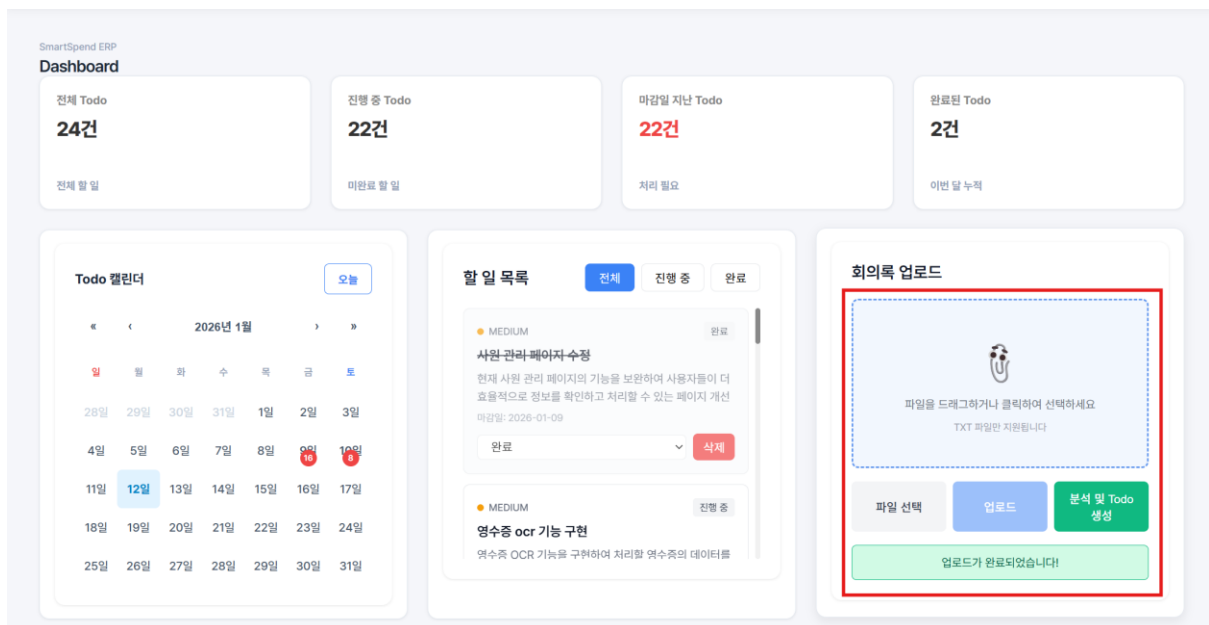
2. 파일이 추가된 것을 확인할 수 있습니다.



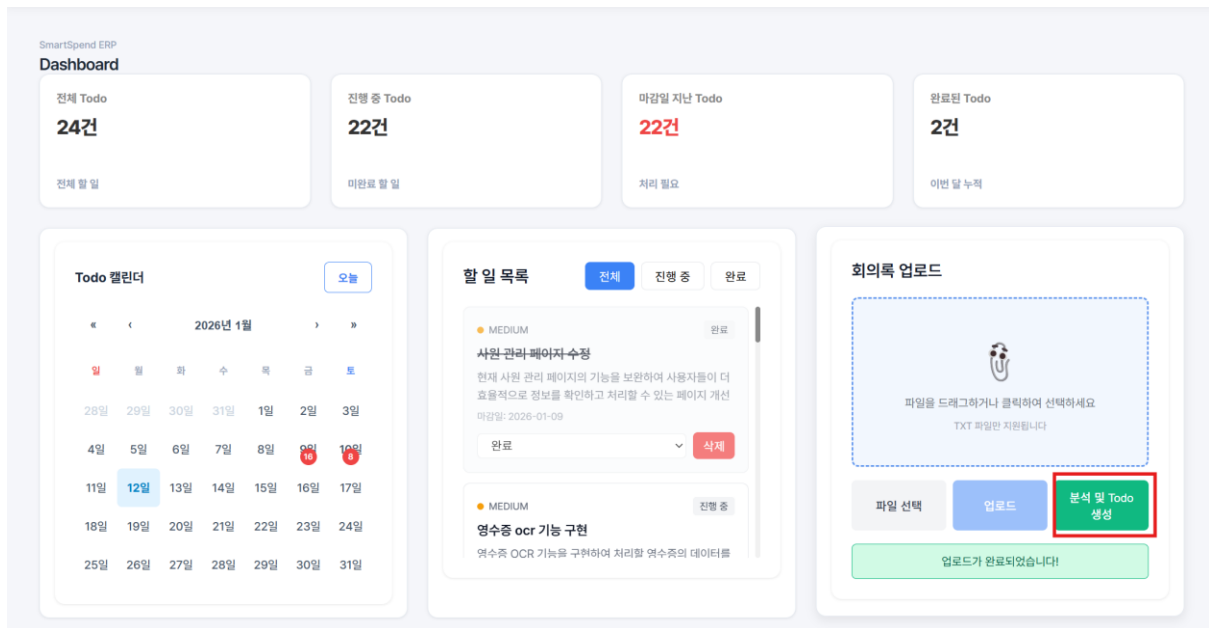
3. 업로드 버튼을 클릭 시



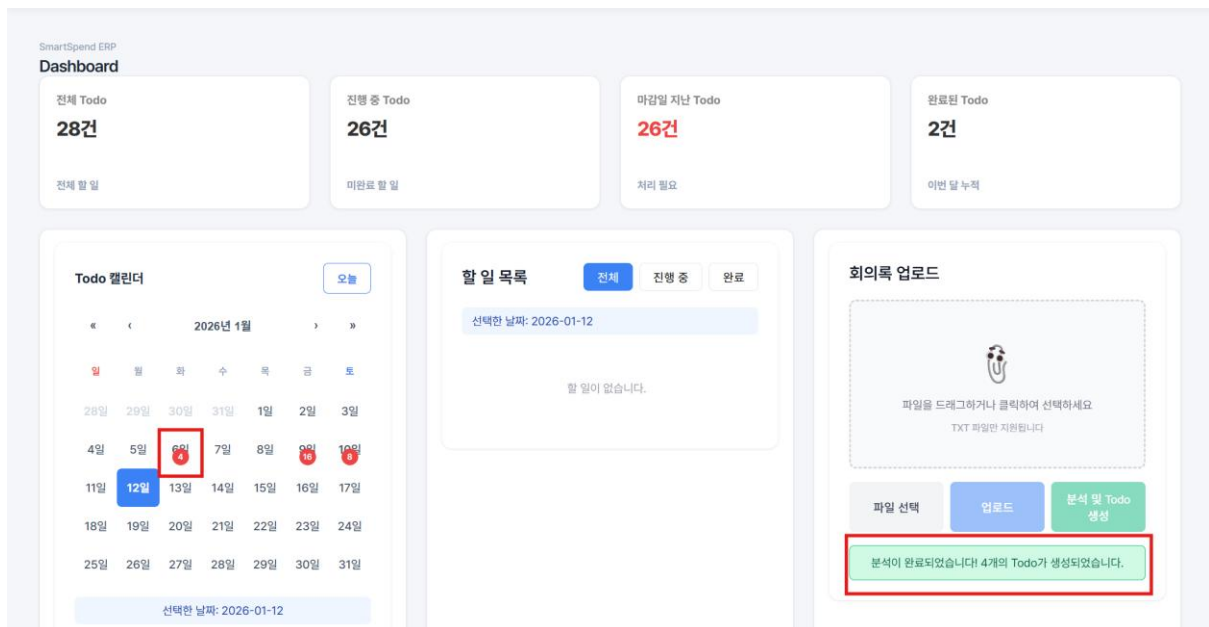
4. 사용자가 올린 txt파일이 DB에 저장되고 완료되었다는 메시지를 사용자에게 보여줍니다.



5. 분석 및 Todo 생성을 클릭 시



6. ollama로 분석이 된 Todo가 정상적으로 생성이 되었다는 알림 메시지와 캘린더, 통계 카드에 업데이트 되었습니다.



7. 해당 캘린더를 클릭 시 가운데 할 일 목록에 Todo가 업데이트 된 것을 확인 가능합니다.

SmartSpend ERP
Dashboard

전체 Todo
28건

전체 할 일

진행 중 Todo
26건

미완료 할 일

마감일 지난 Todo
26건

처리 필요

완료된 Todo
2건

이번 달 누적

Todo 캘린더

오늘

« < 2026년 1월 > »

일	월	화	수	목	금	토
28일	29일	30일	31일	1일	2일	3일
4일	5일	6일	7일	8일	9일	10일
11일	12일	13일	14일	15일	16일	17일
18일	19일	20일	21일	22일	23일	24일
25일	26일	27일	28일	29일	30일	31일

선택한 날짜: 2026-01-06

할 일 목록

전체 진행 중 완료

선택한 날짜: 2026-01-06

MEDIUM 할 일

메인페이지 캘린더 + 지표 + Todo 구현

메인페이지의 캘린더, 지표, 그리고 할 일을 추가하여 정리하는 작업을 시작합니다.

마감일: 2026-01-06

할 일 삭제

MEDIUM 할 일

상품페이지 알림 완료

상품 페이지에서 사용자가 신권쓰는 상품의 변경사항을

회의록 업로드

파일을 드래그하거나 클릭하여 선택하세요
TXT 파일만 지원합니다.

파일 선택 업로드 분석 및 Todo 생성

분석이 완료되었습니다! 4개의 Todo가 생성되었습니다.