





WSL Portfowading Tool

 設定の再読み込み

 新規

Windows ポート	WSL IP	WSL ポート	
8080	192.168.**.**	80	
10022	192.168.**.**	22	
10080	192.168.**.**	80	
10080	192.168.**.**		

適用

読み込み

- 設定中のポートフォワーディング (netshから取得)

表示action

- 新規ボタンで最下行に空行を追加
- ゴミ箱ボタンで該当行削除
- 設定の再読み込みボタンで「読み込み」 一覧情報を上書き更新
- 適用ボタンで「適用」

適用

- 設定中のポートフォワーディングを全部削除
- 表示中のポートフォワーディングの設定を登録