

## 《关于微信号上线安全验证链接无法直接在浏览器打开的处理方法》

### 一、微信号上线时提示需要进行安全验证如何处理？

解答：

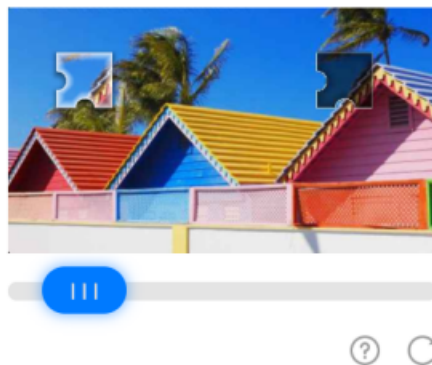
直接点击提示信息在新的页面进行安全校验操作



上线记录详情 提示: 如果有安全验证链接打不开的情况, 请使用微信客户端进行扫码验证



拖动下方滑块完成拼图



## 二、安全验证链接点击后页面加载不了如何处理？



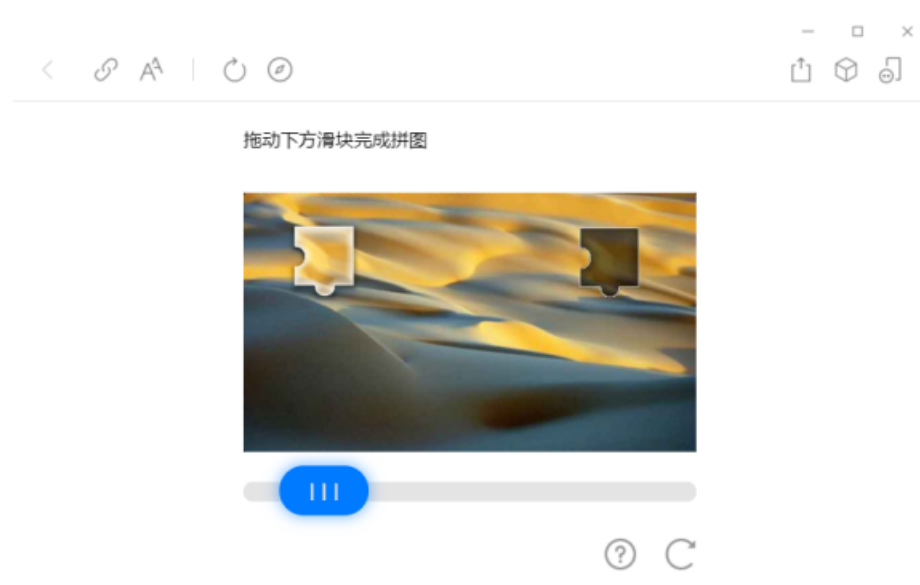
安全校验页面无法加载

解答：

### 1、方法一：复制验证链接到 PC 版微信中打开



在微信中点开链接 进行校验

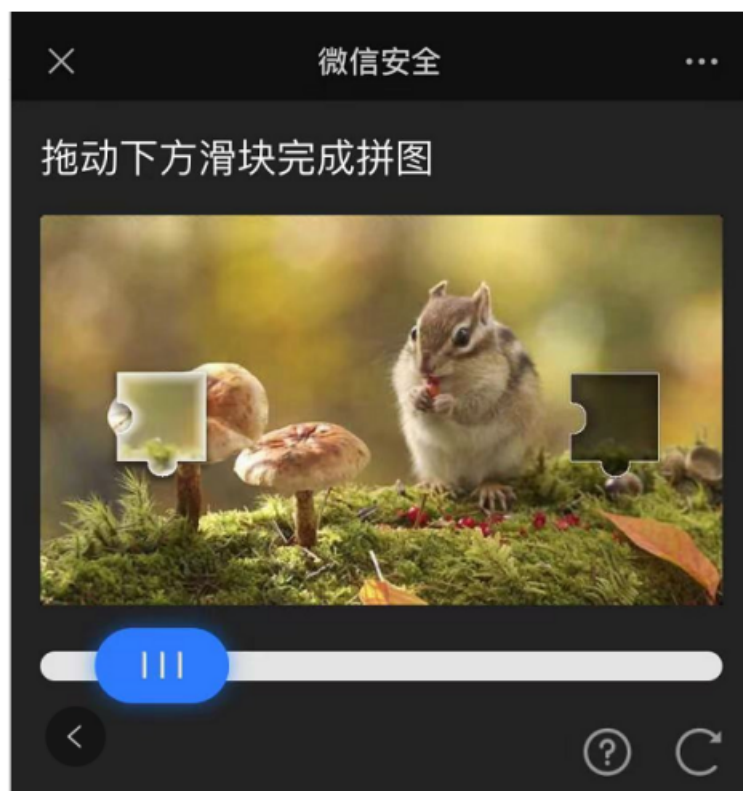


## 2、方法二：使用手机微信扫一扫操作二维码，在手机微信上打开链接进行校验操作

点击提示按钮获取二维码



打开手机微信扫一扫



如有其他疑问请联系云控客服