

Ad ve Soyad : Hajer Gafsi

Şübe : 1B

Oğrenci Numara :
b181210562

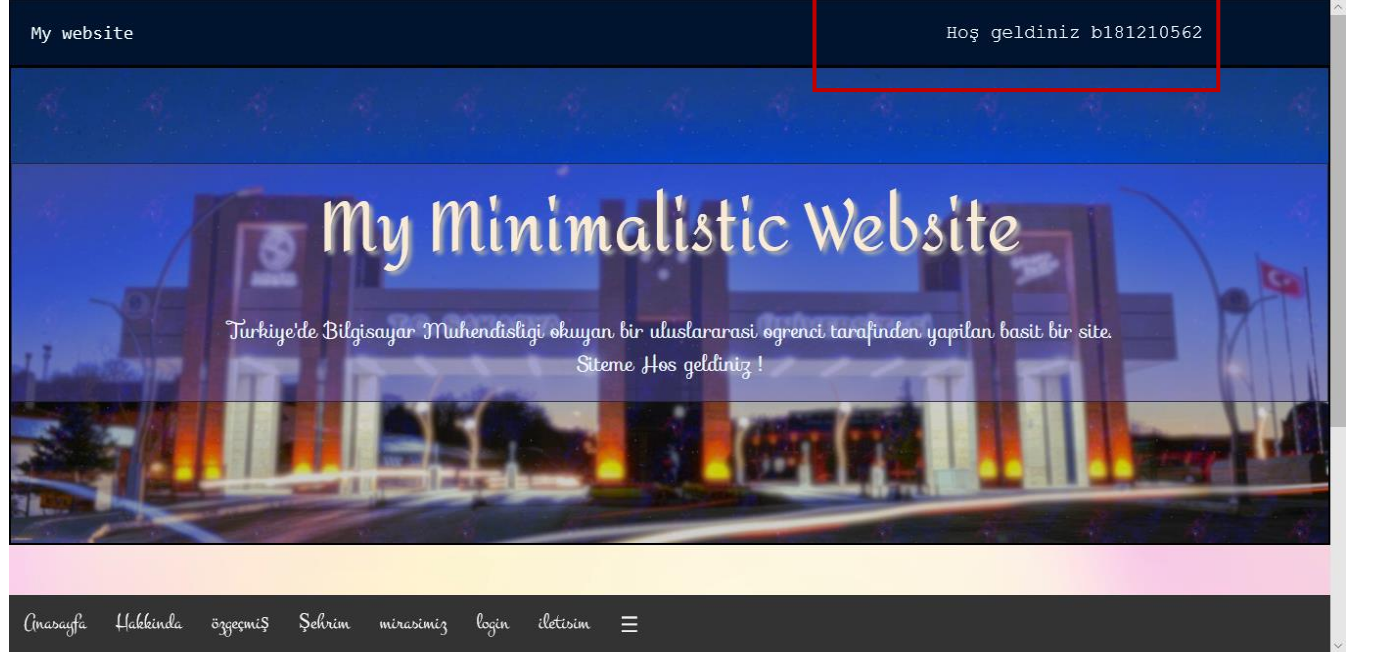
Web Teknolojileri dersinin Proje Ödevinin Raporu

Özet : 7 sayfadan oluşan basit bir web site ;projede kullanıldığı teknolojileri : html, CSS, PHP, javascript, bootstrap

1. Sayfa : Anasayfa

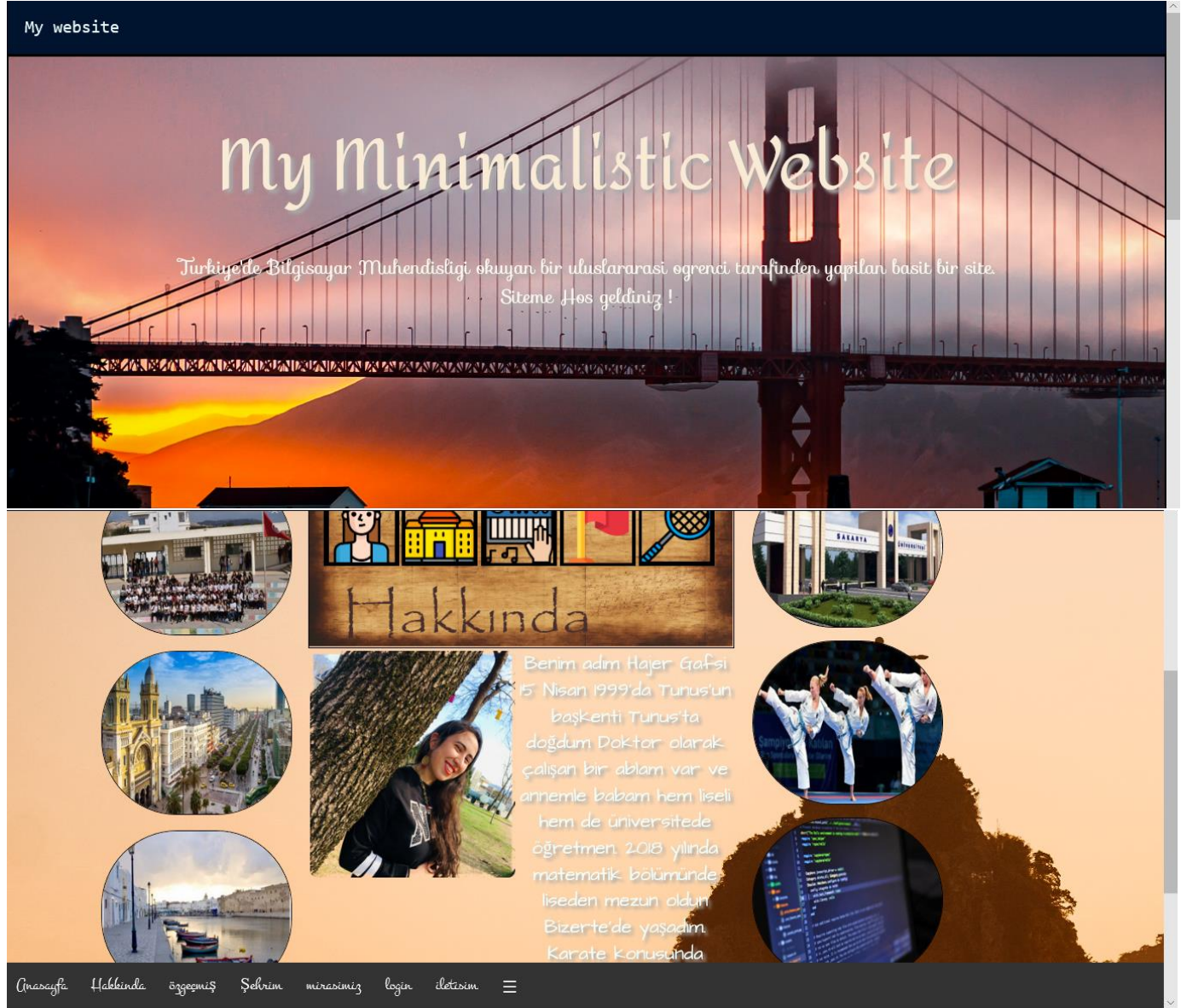


Homepage.php isimli bir sayfa. Sitenin giriş sayfası olarak tasarlanmış bir sayfadır. İçinde <table> kullanarak logolarla, kullanıcının sitenin diğer sayfalara kolayca ulaşabilecek şekilde çizmiş bir menu, resimlerin üzerinde bir background değiştiren bir Hover effect vardır ve onlara tıklayınca istediğiniz sayfaya girebilirsiniz



Login sayfası üzerinden giriş yapabildiğiniz zaman anasayfaya doğru yollanmış oluyorsunuz ve Header de PHP kodları kullanarak kullanıcıya Hoş Geldiniz –kullanıcı Adı- şeklinde bir mesaj yazdım

2. Sayfa : Hakkında



Hakkında.html isimli sayfa 7 resimden ve bir metinden oluşan bir sayfadır resimler üzerinde içerikleri tarif edecek bir hover effect var sayfanın en altta bootstrap teknikleriyle oluşan bir responsive navigation bar vardır.

3. Sayfa : Özgeçmiş



Ozgecmis.html isimli bir sayfadır. Sayfanın en başta <table> tagları kullanarak aldığım eğitimdeki bütün katkıda bulunan kurumları temsil eden logoları yer almaktadır bununla birlikte eski kağıt şeklinde bir background üzerinde özetlenmiş bir CV yer almaktadır.

4. Sayfa : Şehrim



Şehrim.html isimli sayfa.<table> kullanarak 3 kısma bölünmüştür Sağ ve sol taraflarında tunus şehrindeki ünlü yerleri temsil eden logolar yer almaktadır. Ortasında tunus hakkında kısa bir bilgi vardır Altta da javascriptla oluşan butonlarla kullanabileceğiniz 4 resimlerden oluşan bir slider yer almaktadır Her resim tıkladığınızda resmin içeriğiyle ilgili başka bir sayfada bir bilgi bulabilirsiniz.

5. Sayfa : Mirasımız

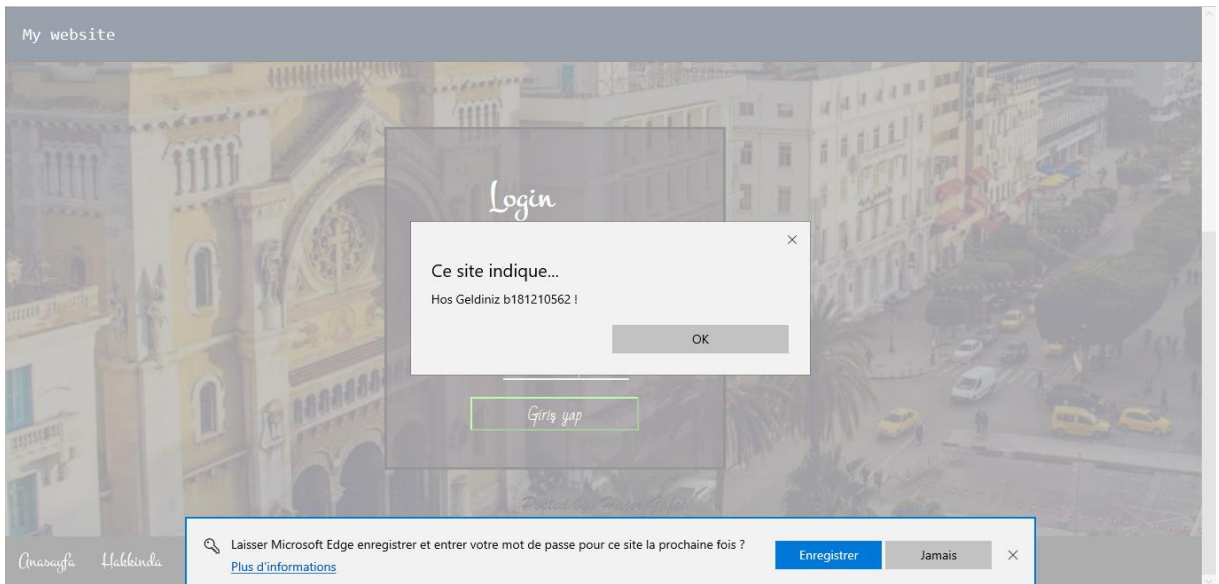


Bu sayfada Kartago isimli Tunus'un ünlü tarihi eseriyle ilgili hem resim hem background hemde <iframe> tagları kullanarak youtube'tan aldığım bu eseri tanıtan bir video bulabilirsiniz

6. Sayfa : Login



Login.php giriş ya da çıkış yapabileceğinizi sağlayan sayfasıdır, hem PHP hem MySQL kodları ve veritabanları kullanarak yapılmıştır kullanıcının bilgileri yazarken hata yapatığında resimde gösterildiği gibi kırmızı bir hata mesajı ekrana çıkar








Kullanıcının giriş başarılı bir şekilde yapabildiği zaman javascriptle yazılan bir fonksiyonu kullanarak anasayfaya yollaşadan önce Hoş Geldiniz –kullanıcı Adı- bir mesaj alert şeklinde ekrana çıkar

7. Sayfa : İletişim

My website

My Minimalistic Website

Türkiye'de Bilgisayar Mühendisliği okuyan bir uluslararası öğrenci tarafından yapılan basit bir site.
Siteme Hos geldiniz !

 +91696098764  +905523058950  Hacer Gafsi  hajer_gafsi@ogr.sakarya.edu.tr  Hacer Gafsi

Bize ulaşın


Ad ve Soyad

Doğum Tarihi

Ülke

Cinsiyet ☒ kadın ☐ erkek

E-posta Cep Telefonu

[Anasayfa](#) [Hakkında](#) [öğrenci](#) [Şehrim](#) [mirasımız](#) [login](#) [iletişim](#) 

Son sayfa ise iletişim sayfası burada kullanıcı kişisel bilgilerini ve sitenin sahibine de bir mesaj yazabilir Javascript teknikleri kullanarak formunun temizle butonu tıklayınca kullanıcının bütün girdiği bilgileri siler ve gönder butonu tıklayınca da bir alan boş olursa aşağıdaki gösterildiği gibi hata mesajı çıkar ekrana

My website

Ülke


Cinsiyet ☒ kadın ☐ erkek

E-posta Cep Telefonu

Mesajınız

☐ E-posta adresime yeni yayınlar ve içerikler hakkında bildirim almak istiyorum

☐ Yukarıda belirtilen kişisel bilgilerimi bu web sitesinin sahibine paylaşmaya kabul ediyorum

[Anasayfa](#) [Hakkında](#) [öğrenci](#) [Şehrim](#) [mirasımız](#) [login](#) [iletişim](#) 

Ce site indique...

ad boş bırakmayın

OK



PHP kodlarıyla kullanıcının gönder butona tıkladığında onun girdiği bilgilerini başka bir sayfada yukarıdaki gösterildiği gibi görebilir.