

Aplicatie management spectacole, reprezentatii si bilete

Nume Prenume

Grupa / Seria

12 ianuarie 2026

Cuprins

| | | |
|----------|---|----------|
| 1 | Introducere | 2 |
| 2 | Functionalitati | 2 |
| 2.1 | Functionalitati de baza | 2 |
| 2.2 | Functionalitati suplimentare | 2 |
| 3 | Descrierea claselor, metodelor si atributelor | 2 |
| 3.1 | Controlere | 2 |
| 3.2 | Acces la baza de date (Repository/DAO) | 3 |
| 3.3 | Modele / DTO-uri | 3 |
| 4 | Interfata grafica (descriere elemente functionale) | 4 |
| 5 | Testarea aplicatiei | 4 |
| 5.1 | Scenarii testate | 4 |
| 5.2 | Capturi de ecran relevante | 5 |
| 6 | Idei de imbunatatire | 8 |

1 Introducere

Aplicatia dezvoltata are ca scop gestionarea reprezentatiilor (spectacole si repetitii), a biletelor asociate, a dansatorilor si a distributiei pe reprezentatie. Sistemul ofera functionalitati diferite in functie de rolul utilizatorului (de exemplu: client, angajat, admin), permitand atat vizualizarea programului si rezervarea biletelor, cat si operatiuni de administrare precum adaugare, modificare si stergere de inregistrari.

Interfata este realizata cu pagini Thymeleaf, iar aplicatia este structurata pe model MVC (controlere, componente de acces la baza de date, modele/DTO-uri), urmarind separarea responsabilitatilor si o utilizare usoara pentru utilizatorul final.

2 Functionalitati

2.1 Functionalitati de baza

- Autentificare utilizatori si afisare meniu in functie de rol.
- Afisarea programului de reprezentatii (spectacole si repetitii), cu data, ora si sala.
- Afisarea listei de spectacole disponibile pentru clienti.
- Afisarea biletelor pentru un spectacol si rezervarea unui bilet liber.
- Afisarea rezervarilor utilizatorului curent.

2.2 Functionalitati suplimentare

- Gestionare bilete pentru personal autorizat: filtrare, adaugare, modificare, stergere.
- Gestionare dansatori: adaugare, modificare, stergere si listare.
- Gestionare distributie pe reprezentatie: adaugare dansator, actualizare rol, eliminare din distributie.
- Dashboard cu statistici: incasari totale, bilete vandute/rezervate/libere, top reprezentatii dupa incasari, rapoarte agregate.
- Creare utilizator nou (pentru admin), cu selectie rol.

3 Descrierea claselor, metodelor si atributelor

Aplicatia este organizata pe straturi, pentru claritate si mentenanta.

3.1 Controlere

Controlerele gestioneaza rutele HTTP, pregatesc datele pentru view si controleaza logica de navigare intre pagini. Exemple de responsabilitati:

- **Auth/Login:** afisare formular login, validare credentiale, redirectionare catre Home.

- **Home:** afisare meniu in functie de rol, link-uri catre module.
- **Reprezentatii:** listare program, adaugare/modificare/stergere reprezentatii (pentru roluri autorizate).
- **Bilete:** listare bilete, filtrare dupa reprezentatie, operatiuni de administrare bilete.
- **Spectacole:** listare spectacole (client) si acces la biletele unui spectacol.
- **Rezervari:** listarea rezervarilor utilizatorului curent.
- **Dansatori:** operatii pe lista de dansatori.
- **Distributie:** asociere dansatori cu reprezentatii si gestionare rol.
- **Dashboard:** afisare rapoarte si agregari (incasari, topuri, ocupare).

3.2 Acces la baza de date (Repository/DAO)

Componenta de acces la baza de date realizeaza interogari si mapare rezultate. Operatii tipice:

- Selectii pentru listari (reprezentatii, bilete, dansatori).
- Inserari pentru adaugari.
- Actualizari pentru modificari (ex.: rol in distributie, status bilet).
- Stergeri pentru eliminari (dansatori, bilete, reprezentatii).
- Interogari agregate pentru dashboard (incasari, numar bilete pe status, rapoarte pe luna).

3.3 Modele / DTO-uri

Modelele contin campurile necesare afisarii si procesarii datelor. Exemple de attribute intalnite in aplicatie:

- **Reprezentatie:** id_reprezentatie, tip_reprezentatie, tip_spectacol, data_reprezentatie, ora_inceput, ora_sfarsit, id_sala, nume_sala.
- **Bilet:** id_bilet, id_reprezentatie, nr_loc, pret, status.
- **Dansator:** id_dansator, nume, prenume, cnp, data_angajarii, rang.
- **Utilizator:** username, parola, grad (rol).

4 Interfata grafica (descriere elemente functionale)

Interfata este realizata prin pagini web (Thymeleaf) si este structurata astfel:

- **Login/Register:** autentificare si creare cont client.
- **Home:** meniu dinamic in functie de rol.
- **Spectacole (client):** lista spectacole + acces la bilete.
- **Bilete (client):** lista locuri, pret, status; rezervare daca este liber.
- **Rezervarile mele:** istoric rezervari cu detalii complete.
- **Program (admin/angajat):** lista reprezentatii + actiuni de administrare.
- **Bilete (admin/angajat):** filtrare dupa reprezentatie + administrare bilete.
- **Dansatori + Distributie:** administrare dansatori si asociere cu reprezentatii.
- **Dashboard:** statistici si rapoarte agregate.

5 Testarea aplicatiei

Testarea a fost realizata pe scenarii functionale, urmarind atat fluxul de client, cat si fluxul de administrare. In continuare sunt prezentate capturi de ecran relevante, fiecare asociata unui scenariu de utilizare.

5.1 Scenarii testate

- Autentificare cu rol CLIENT si afisarea meniului corespunzator.
- Listare spectacole si acces la biletele unui spectacol.
- Rezervare bilet liber si verificarea afisarii in pagina "Rezervarile mele".
- Acces rol ADMIN/ANGAJAT: vizualizare program si administrare reprezentatii.
- Administrare bilete cu filtrare dupa reprezentatie.
- Vizualizare dashboard cu rapoarte (incasari, topuri, ocupare).
- Creare utilizator nou (admin) cu selectare rol.

5.2 Capturi de ecran relevante

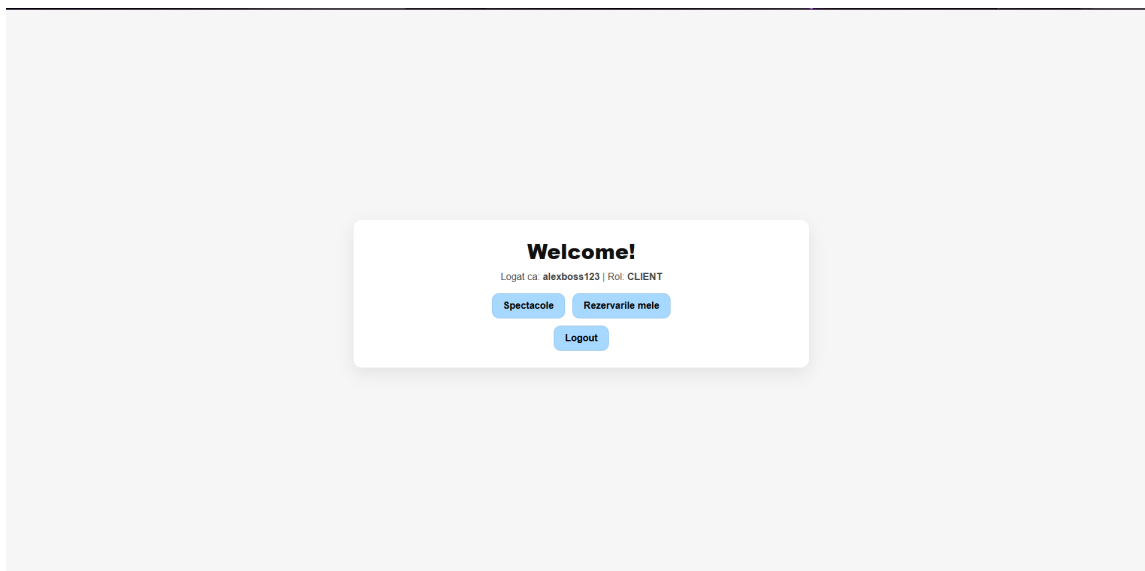


Figura 1: Interfata aplicatiei: pagina Home (rol CLIENT).

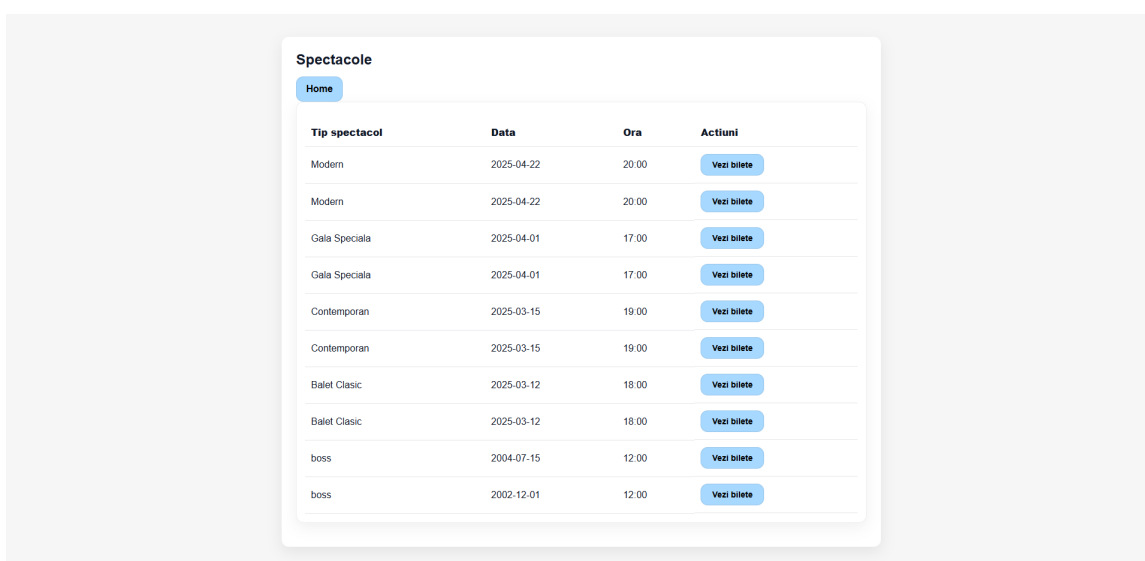


Figura 2: Interfata aplicatiei: lista spectacole (client) si actiunea de acces la bilete.

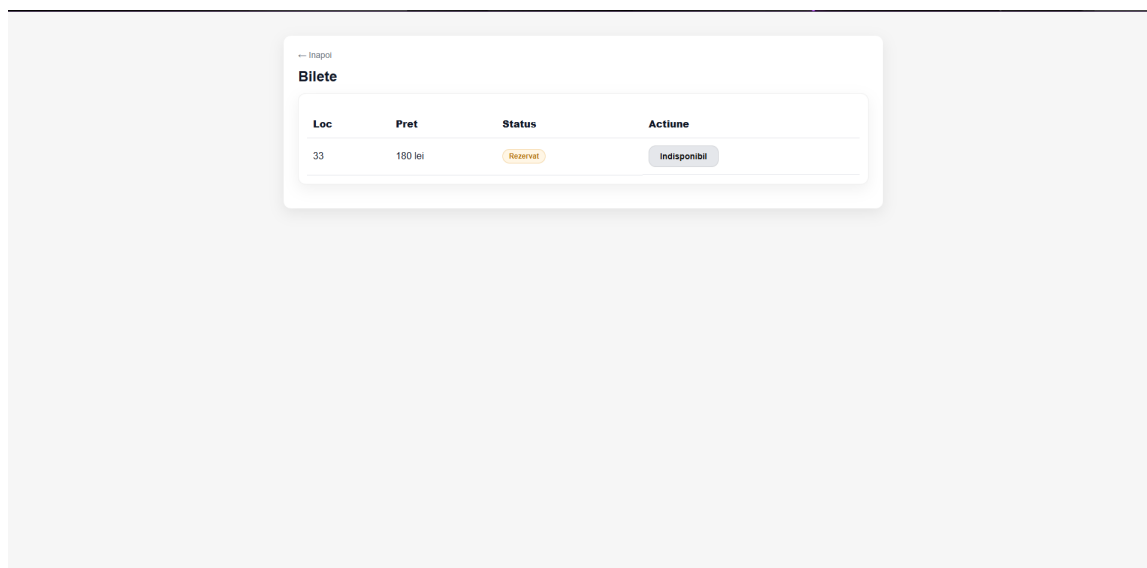


Figura 3: Interfata aplicatiei: lista bilete pentru un spectacol (client) si statusul locurilor.

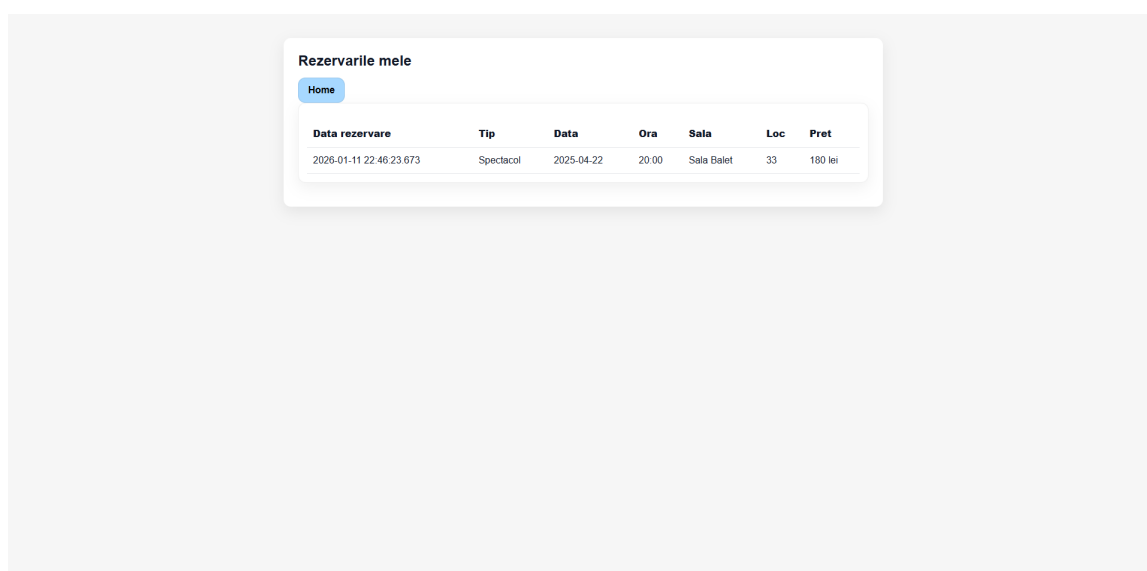


Figura 4: Interfata aplicatiei: pagina "Rezervarile mele" dupa efectuarea unei rezervari.

| Program (Spectacole & Repetitii) | | | | | | |
|----------------------------------|----------------|------------|-------------|-------------|------------------|---|
| Home | | Adauga | | | | |
| Tip | Tip spectacol | Data | Ora inceput | Ora sfarsit | Sala | Actiuni |
| Repetitie | Recital Tineri | 2025-05-05 | 16.00 | 18.00 | Atelier Coregraf | Edit Distributie Delete |
| Repetitie | Recital Tineri | 2025-05-05 | 16.00 | 18.00 | Atelier Coregraf | Edit Distributie Delete |
| Spectacol | Modern | 2025-04-22 | 20.00 | 22.00 | Sala Balet | Edit Distributie Delete |
| Spectacol | Modern | 2025-04-22 | 20.00 | 22.00 | Sala Balet | Edit Distributie Delete |
| Repetitie | Neo-Clasic | 2025-04-10 | 18.00 | 19.30 | Studio 2 | Edit Distributie Delete |
| Repetitie | Neo-Clasic | 2025-04-10 | 18.00 | 19.30 | Studio 2 | Edit Distributie Delete |
| Spectacol | Gala Speciala | 2025-04-01 | 17.00 | 20.00 | Sala Mare | Edit Distributie Delete |
| Spectacol | Gala Speciala | 2025-04-01 | 17.00 | 20.00 | Sala Mare | Edit Distributie Delete |
| Spectacol | Contemporan | 2025-03-15 | 19.00 | 21.00 | Studio 1 | Edit Distributie Delete |
| Spectacol | Contemporan | 2025-03-15 | 19.00 | 21.00 | Studio 1 | Edit Distributie Delete |
| Spectacol | Balet Clasic | 2025-03-12 | 18.00 | 20.00 | Sala Mare | Edit Distributie Delete |
| Spectacol | Balet Clasic | 2025-03-12 | 18.00 | 20.00 | Sala Mare | Edit Distributie Delete |

Figura 5: Interfata aplicatiei: pagina Program (admin/angajat) cu actiuni de administrare.

Bilete

Home

Program

Adauga bilet

Filtru reprezentatie:

Toate

Aplica

| Tip | Data | Sala | Loc | Pret | Status | Actiuni |
|---------------|------------|------------|-----|------|----------|-----------------------|
| Modern | 2025-04-22 | Sala Balet | 33 | 180 | Rezervat | <div>EditDelete</div> |
| Neo-Clasic | 2025-04-10 | Studio 2 | 18 | 130 | Rezervat | <div>EditDelete</div> |
| Gala Speciala | 2025-04-01 | Sala Mare | 45 | 200 | Vandut | <div>EditDelete</div> |
| Contemporan | 2025-03-15 | Studio 1 | 10 | 120 | Liber | <div>EditDelete</div> |
| Balet Clasic | 2025-03-12 | Sala Mare | 12 | 150 | Vandut | <div>EditDelete</div> |
| Balet Clasic | 2025-03-12 | Sala Mare | 25 | 150 | Rezervat | <div>EditDelete</div> |

Figura 6: Interfata aplicatiei: administrare bilete (filtrare si actiuni pe inregistrari).

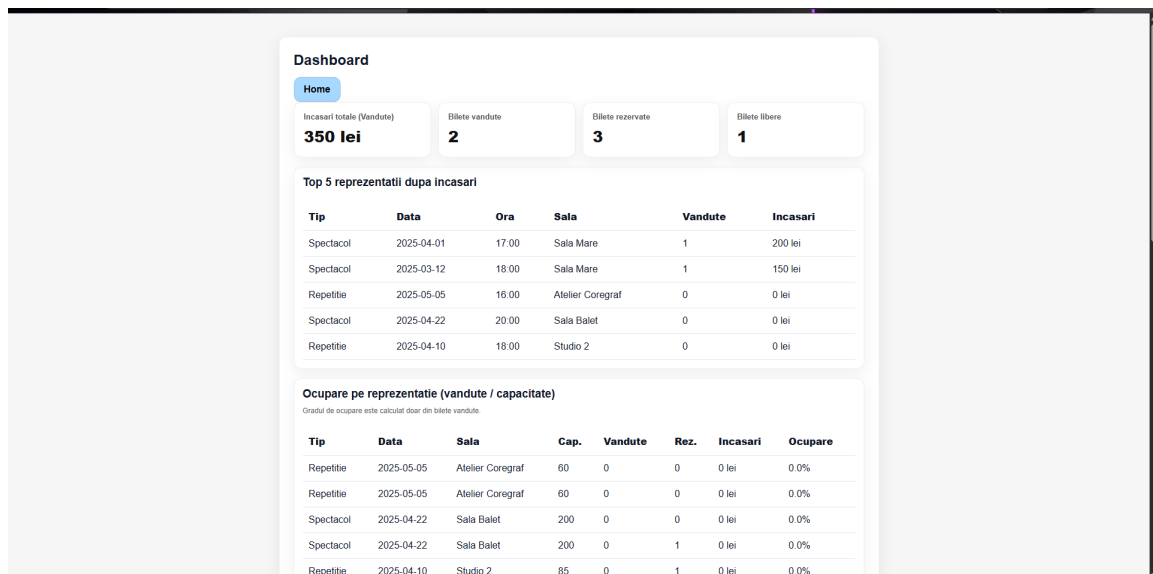


Figura 7: Interfata aplicatiei: dashboard cu indicatori si rapoarte agregate.

← Inapoi Utilizatori

Adauga utilizator nou

Username

Parola Confirma parola

Parolele trebuie sa fie identice.

Rol

ARTIST

Alege rol

ADMIN

ANGAJAT

CLIENT

ARTIST

Figura 8: Interfata aplicatiei: creare utilizator nou (admin) cu selectare rol.

6 Idei de imbunatatire

- Validari avansate pentru campuri: format data/ora, CNP, limite pentru pret si capacitate, mesaje de eroare mai explicite.
- Paginare si cautare: cautare dupa tip spectacol, sala, data; paginare la tabele mari (bilete, reprezentatii, dansatori).
- Export rapoarte: export in PDF/CSV pentru dashboard (incasari, topuri, ocupare, rapoarte lunare).
- Notificari si confirmari: confirmare vizibila dupa rezervare, notificare pentru schimbari de status, afisare istoricului de actiuni.

5. Drepturi pe rol mai detaliate: separare mai clara intre angajat si admin, audit (cine a modificat ce), jurnal de activitate.