

Evaluasi Produksi Kelapa Sawit



Evaluasi Produksi TBS s.d 1 November 2022



LAPORAN PRODUKSI HARIAN KELAPA SAWIT

1 November 2022

Kebun	Luas TM (Ha)	PRODUKSI BULAN INI												PRODUKSI (Ton)				Protas per Ha s/d Hi			Restan H.ini	% Brond		CH Hi (Mm)
		RKAP (Ton)		Prognosa (Ton)		REALISASI (Ton)			(%) terhadap				01 JANUARI 2022 S/D HARI INI				2022							
		H.ini	s/d Hi	H.ini	s/d Hi	H.ini	s/d Hi		RKAP		Prognosa		RKAP	Prog	REAL	(%) Real.thd		RKAP	Prog	REAL				
							Produksi	Protas	H.ini	s/d Hi	H.ini	s/d Hi				RKAP	Prog							
RESA	2.452	226	226	294	294	234	234	0,10	103,74	103,74	79,83	79,83	41.216	36.400	37.361	90,65	102,64	16,81	14,84	15,24	38	6,30	6,30	-
BEKI	2.920	265	265	346	346	303	303	0,10	114,39	114,39	87,48	87,48	52.740	51.138	62.787	119,05	122,78	18,06	17,51	21,50	277	3,10	3,10	-
PATU	2.229	340	340	237	237	252	252	0,11	74,22	74,22	106,40	106,40	36.651	39.146	43.482	118,64	111,08	16,44	17,56	19,51	-	5,20	5,20	-
BETU	3.162	358	358	371	371	249	249	0,08	69,39	69,39	67,02	67,02	62.648	62.360	71.207	113,66	114,19	19,81	19,72	22,52	-	4,00	4,00	-
BETA	6.379	536	536	461	461	401	401	0,06	74,68	74,68	86,93	86,93	94.386	82.017	82.644	87,56	100,76	14,80	12,86	12,96	107	7,80	7,80	-
BEKA	6.140	684	684	630	630	440	440	0,07	64,35	64,35	69,82	69,82	119.567	120.269	121.543	101,65	101,06	19,47	19,59	19,80	85	4,70	4,70	-
SULI	2.054	331	331	290	290	210	210	0,10	63,35	63,35	72,30	72,30	68.875	72.887	77.175	112,05	105,88	33,53	35,49	37,57	34	4,00	4,00	-
SENA	1.182	65	65	55	55	63	63	0,05	96,39	96,39	114,34	114,34	14.478	10.215	9.847	68,01	96,39	12,25	8,64	8,33	-	6,00	6,00	-
TAPI	519	50	50	46	46	45	45	0,09	90,80	90,80	98,84	98,84	10.106	11.593	10.494	103,84	90,52	19,48	22,34	20,22	-	1,10	1,10	-
Total N7	27.037	2.854	2.854	2.729	2.729	2.196	2.196	0,08	76,93	76,93	80,46	80,46	500.667	486.025	516.539	103,17	106,28	18,52	17,98	19,11	541	5,09	5,09	



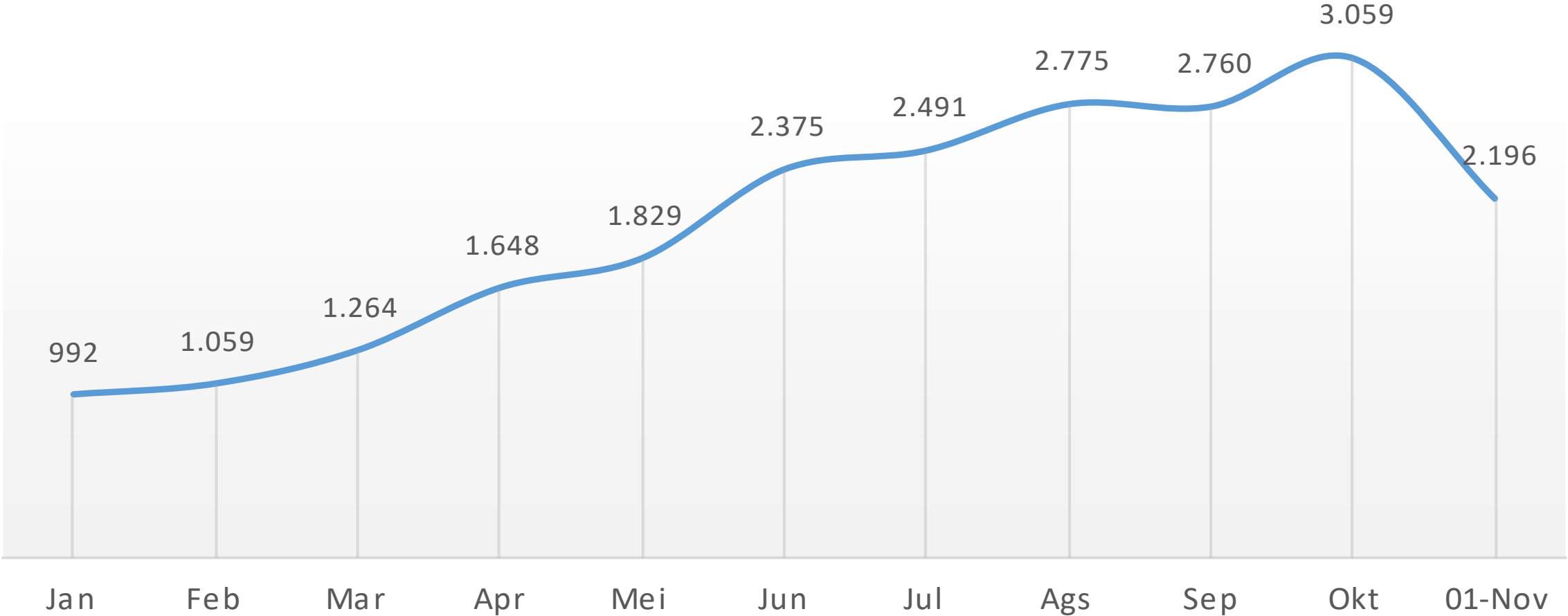
Evaluasi *Lead Measure* s.d 1 November 2022

Kebun	Luas TM (Ha)	Ha/HK		AKP (1 : ..)		Kg/HK			Tdn/Ph						RBT					
		Hi	s.d Hi	Hi	s.d Hi	Hi	s.d Hi	s.d bi	RKAP		Real		(%) Real.thd		RKAP		Real		(%) Real.thd	
		Ha	Ha			Kg/HK	Kg/HK	Kg/HK	s.d Hi	s.d Bi	s.d Hi	s.d Bi	s.d Hi	s.d Bi	s.d Hi	s.d Bi	s.d Hi	s.d Bi	s.d Hi	s.d Bi
RESA	2.452	3,06	3,06	3,7	4,2	1.395	1.395	818	0,04	1,50	0,04	1,14	117,41	75,98	21,85	20,95	19,50	20,50	89,23	97,84
BEKI	2.920	2,26	2,26	1,8	3,5	1.730	1.730	1.478	0,03	0,92	0,04	0,87	130,51	94,36	19,03	21,60	21,50	22,50	112,99	104,16
PATU	2.229	1,73	1,73	2,0	2,0	2.102	2.102	1.408	0,05	0,95	0,05	0,49	85,05	51,29	21,00	20,82	18,50	20,10	88,09	96,53
BETU	3.162	2,57	2,57	4,3	4,3	1.738	1.738	1.825	0,04	1,09	0,03	0,43	69,82	39,27	21,61	21,51	21,70	22,80	100,40	105,98
BETA	6.379	2,51	2,51	2,7	3,4	1.489	1.489	1.167	0,03	0,93	0,03	0,63	89,81	67,22	18,69	18,54	15,70	16,50	84,02	89,01
BEKA	6.140	2,94	2,94	3,2	3,8	1.472	1.472	1.643	0,04	1,28	0,03	0,65	78,23	50,64	19,12	19,58	15,90	17,30	83,18	88,36
SULI	2.054	3,22	3,22	6,5	7,5	911	911	1.287	0,06	1,90	0,04	1,81	68,44	95,14	19,64	19,65	18,20	18,70	92,67	95,17
SENA	1.182	2,66	2,66	3,9	3,9	1.390	1.390	884	0,03	1,15	0,03	0,51	89,33	44,50	15,92	15,72	17,40	17,70	109,27	112,62
TAPI	519	3,27	3,27	5,1	5,1	1.506	1.506	1.509	0,04	1,26	0,04	1,32	84,80	104,80	18,30	18,20	19,70	19,90	107,65	109,35
Total N7	27.037	2,70	2,70	3,2	4,0	1.485	1.485	1.359	0,04	1,17	0,03	0,77	84,97	65,45	19,54	19,78	18,30	19,00	93,63	96,07

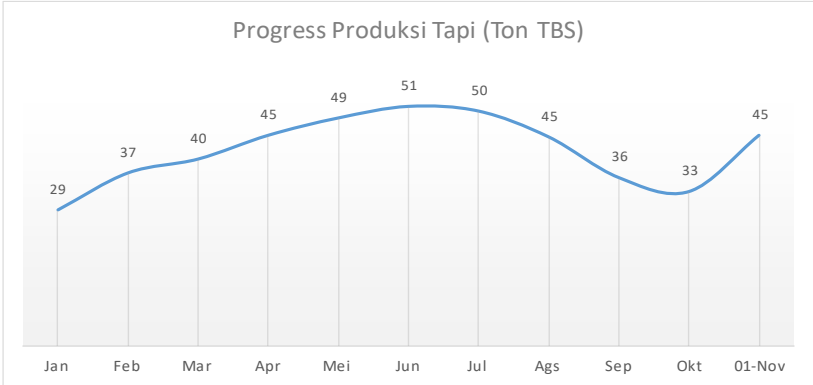
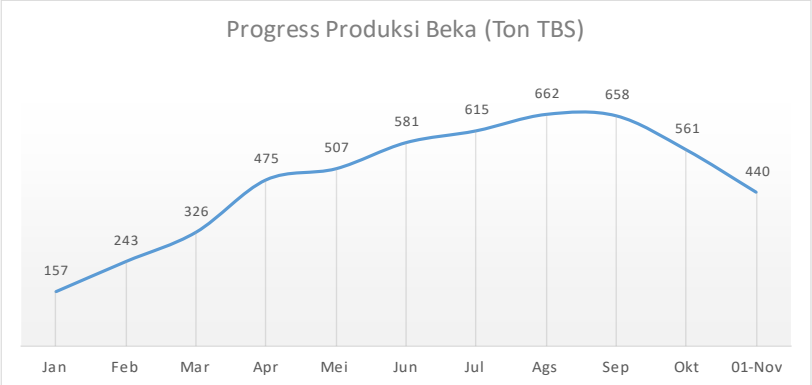
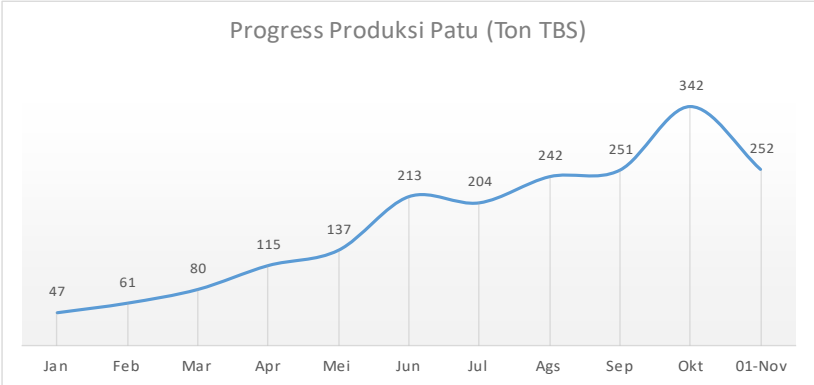
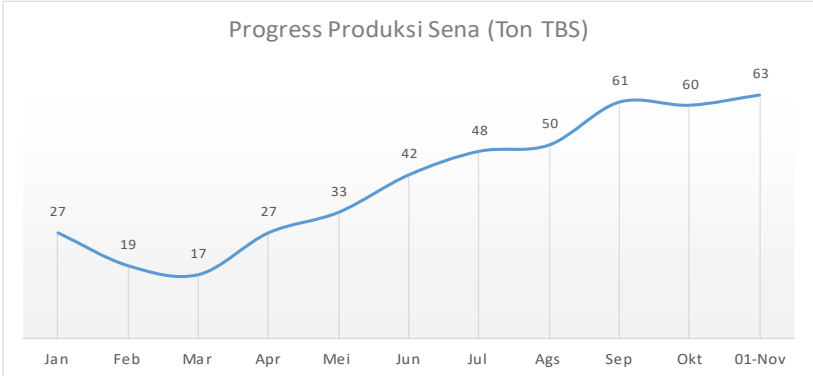
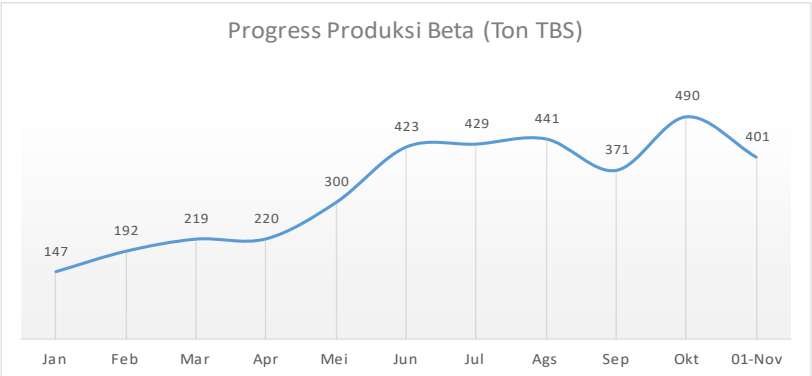
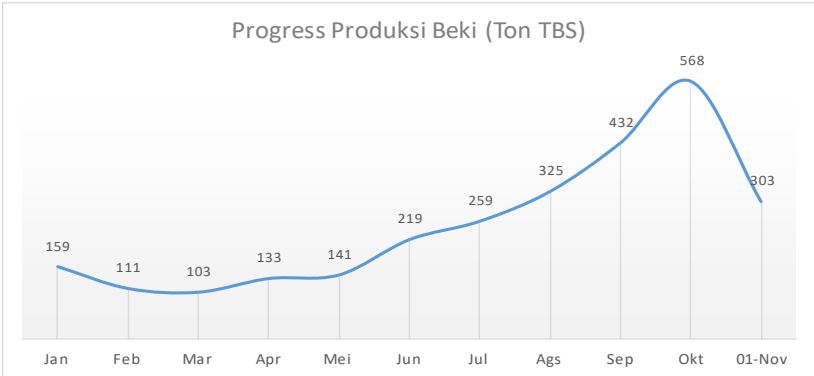
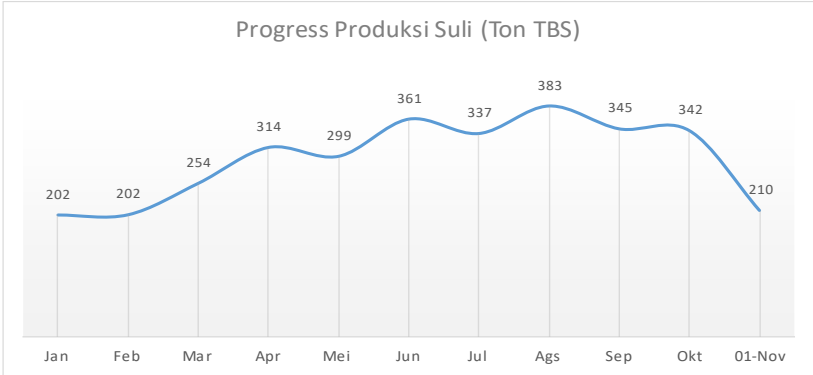
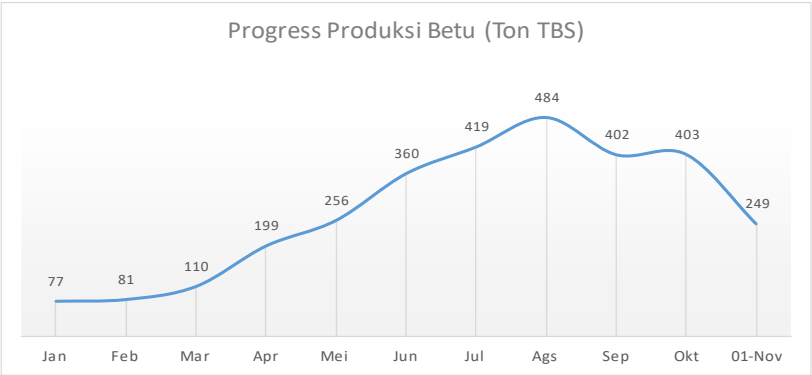
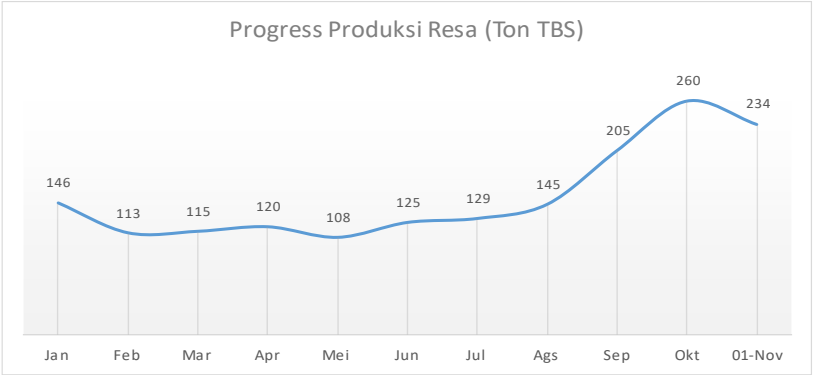


Evaluasi Progress Produksi TBS s.d 1 November 2022

Progress Produksi N7 (Ton TBS)

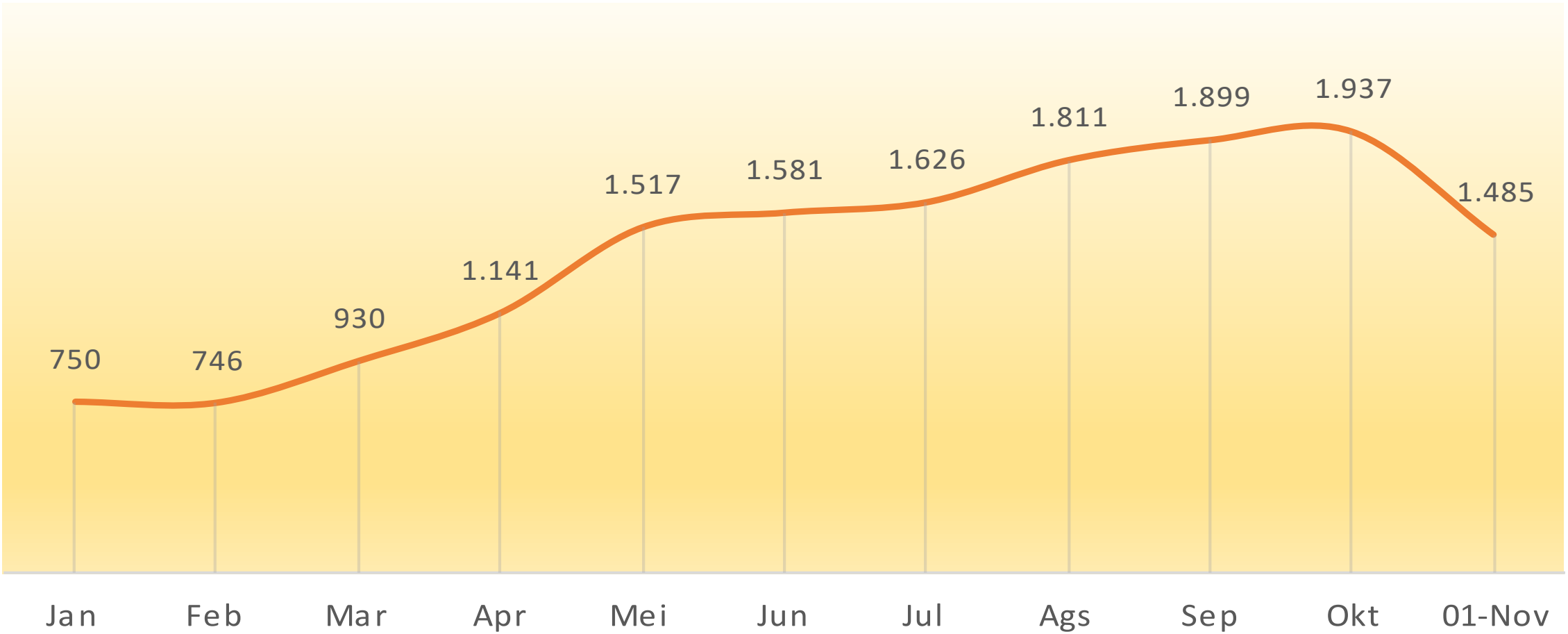


Evaluasi Progress Per Unit s.d 1 November 2022

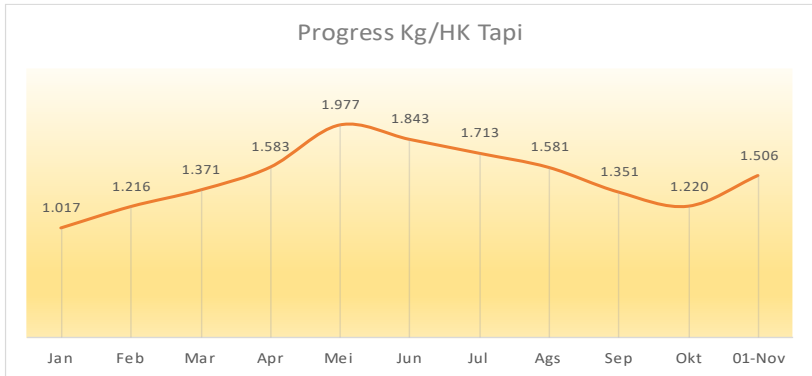
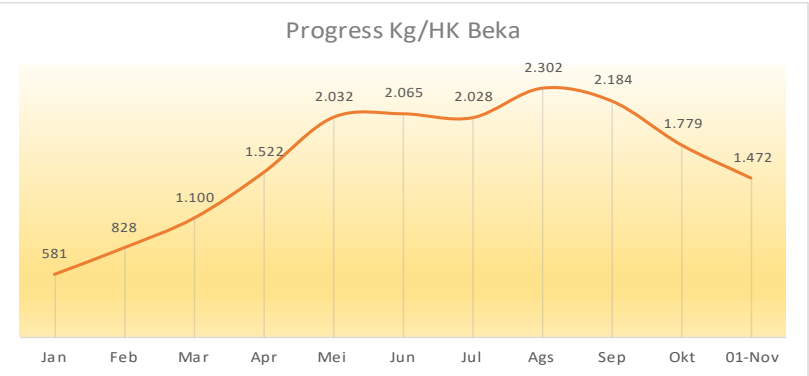
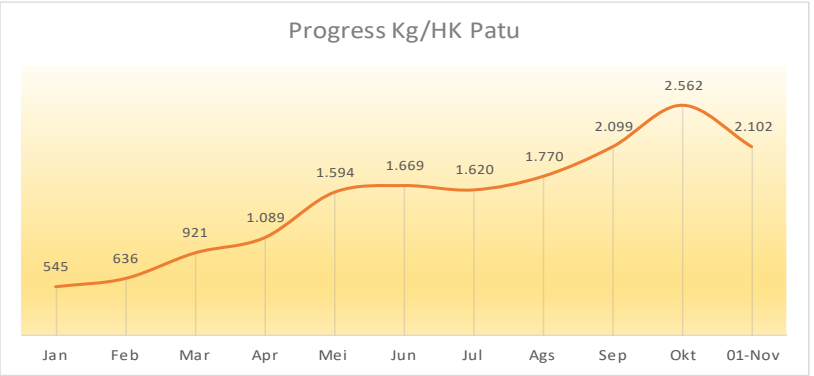
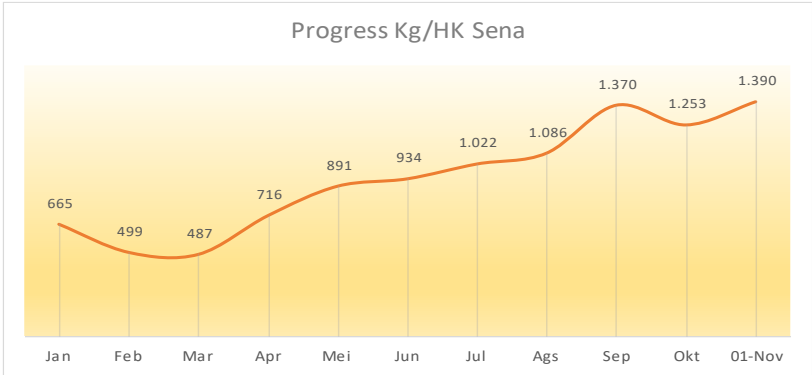
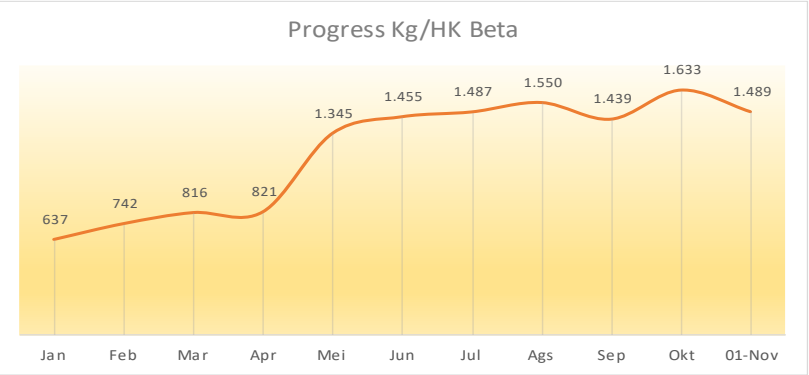
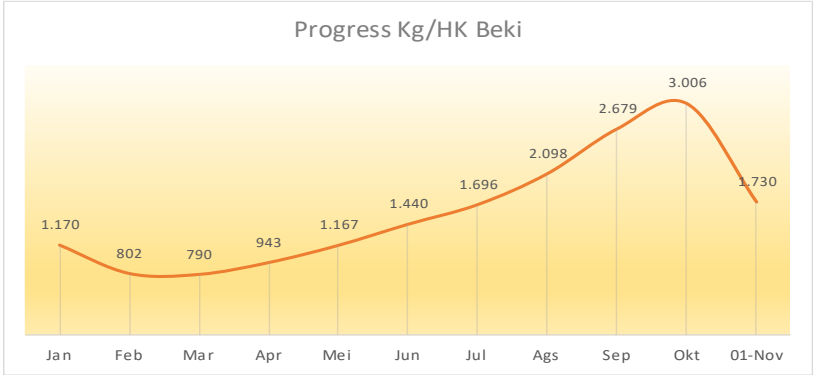
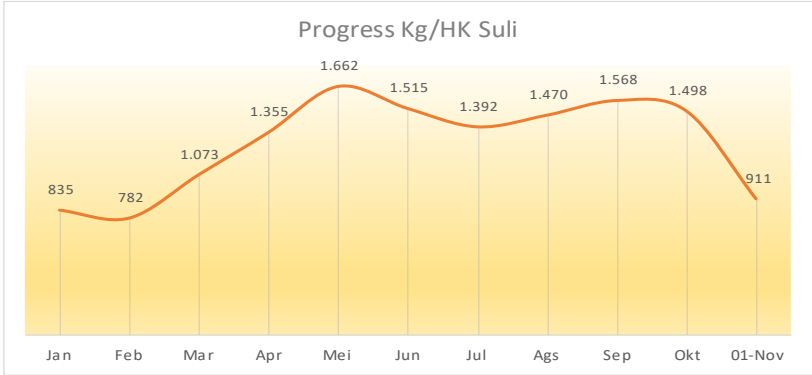
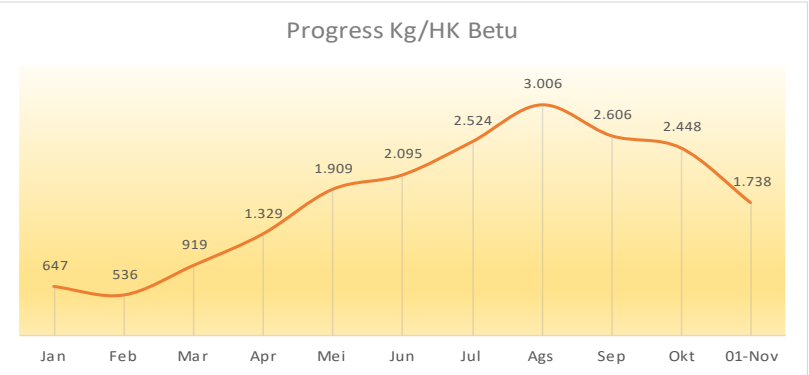
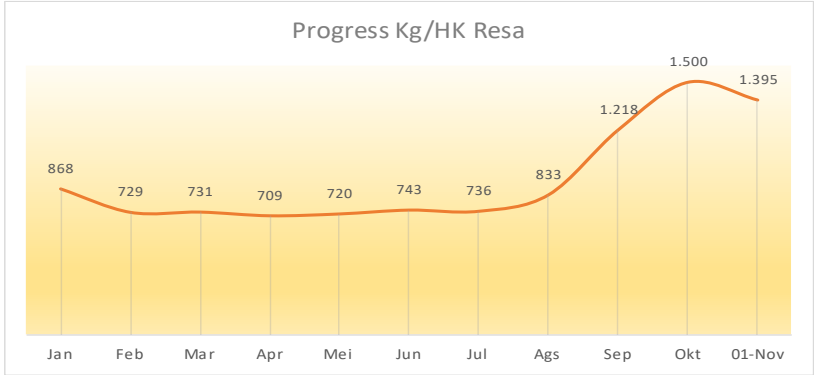


Evaluasi Progress Kg/HK s.d 1 November 2022

Progress Kg/HK N7



Evaluasi Progress Kg/HK Per Unit s.d 1 November 2022



Monitoring Evaluasi Stock, Olah & Panen TBS

Tanggal 01 November 2022

Off Farm

PKS	Kapasitas	Volume Real	ALB	Selisih Vol-Kap	Kebun Pemasok	TBS Diterima	TBS Olah	CPO	Stock Akhir TBS di LR
Bekri (Lampung)	1.500	1.498	6,09	-2	Beki	234	241	51	712,14
	1.500	1.493	9,02	-7	Resa	303	405	86	
	1.500	1.452	6,32	-48	Patu	51	51	11	
	600	539	4,29	-61	Pembelian	0	0	0	
Jumlah	5.100	4.982	6,84	-118	Jumlah	588	697	147	712,14
Betu	3.000	3.097	6,44	97	Betu	249	333	73	262,18
	3.000	3.076	7,01	76	Beta	348	415	89	
	3.000	2.794	7,25	-206	Beka	77	77	17	
	500	542	4,02	42	Pembelian	0	0	0	
	145	145	80,40	0					
Jumlah	9.645	9.654	7,83	9	Jumlah	673	825	178	262,18
Tasa	3.000	2.872	6,51	-128	Beta	39	80	17	468,69
	3.000	916	6,40	-2.084	Beka	363	220	47	
	3.000	2.898	7,30	-102	Pembelian	0	0	0	
Jumlah	9.000	6.686	6,84	-2.314	Jumlah	402	300	64	468,69
Suli	2.000	2.115	7,68	115	Suli	401	384	84	91,52
	2.000	2.010	5,03	10	Sena	57	57	11	
	3.000	3.185	4,95	185	Pembelian	78	78	13	
Jumlah	7.000	7.310	5,76	310	Jumlah	535	518	108	91,52
TOTAL PKS	30.745	28.632	6,90	-2.113	Total PKS	2.198	2.340	497	1534,53

On Farm

Unit	TBS Dikirim			TBS Restan
	PKS Sendiri	Dijual	Total	
Resa	234	0	234	38
Beki	303	0	303	277
Patu	50	203	252	0
Betu	249	0	249	0
Beta	376	25	401	107
Beka	440	0	440	85
Suli	210	0	210	34
Sena	63	0	63	0
Tapi	0	45	45	0
N7	1.923	273	2.196	541



Data Sortasi Harian Kebun PTPN 7
Tanggal 01 November 2022

Kebun	% F 00			% F 0			% Brond			% Lewat Matang		
	Hi	s.d Hi	s.d Bi	Hi	s.d Hi	s.d Bi	Hi	s.d Hi	s.d Bi	Hi	s.d Hi	s.d Bi
Rejosari	0,00	0,00	0,02	4,99	4,99	1,71	6,26	6,26	4,89	1,72	1,72	0,07
Bekri	0,00	0,00	0,00	0,88	0,88	0,89	3,11	3,11	5,43	0,88	0,88	0,05
Padang Ratu	0,00	0,00	0,01	0,05	0,05	0,00	5,58	5,58	3,77	1,21	1,21	0,08
Betung	0,00	0,00	0,04	0,81	0,81	0,45	3,80	3,80	4,64	0,45	0,45	0,56
Bentayan	0,00	0,00	0,11	1,38	1,38	0,71	6,19	6,19	5,75	0,81	0,81	2,45
Betung Krawo	0,00	0,00	0,03	3,69	3,69	0,47	4,44	4,44	4,85	5,26	5,26	4,53
Sungai Lengi	0,00	0,00	0,99	0,00	0,00	1,00	3,99	3,99	4,14	1,88	1,88	0,53
Senabing	0,00	0,00	0,68	3,36	3,36	2,12	3,24	3,24	4,05	5,09	5,09	2,73
Total N7	0,00	0,00	0,21	2,07	2,07	0,75	4,67	4,67	4,84	2,15	2,15	1,64

Kebun	Σ Tandan F 00			Σ Tandan F 0			Kg Brond			Σ Tandan Lewat Matang		
	Hi	s.d Hi	s.d Bi	Hi	s.d Hi	s.d Bi	Hi	s.d Hi	s.d Bi	Hi	s.d Hi	s.d Bi
Rejosari	-	-	910	55	55	6.382	14.680	14.680	1.691.915	19	19	4.169
Bekri	-	-	98	7	7	2.691	9.430	9.430	3.248.866	7	7	1.858
Padang Ratu	-	-	575	41	41	5.573	2825,00	2825,00	1.186.211	10	10	2.546
Betung	-	-	92	9	9	1.175	9.440	9.440	3.299.612	5	5	1.428
Bentayan	-	-	1.832	102	102	10.107	23.931	23.931	4.524.165	75	75	39.019
Betung Krawo	-	-	2.554	161	161	10.553	19.560	19.560	4.780.173	242	242	54.994
Sungai Lengi	-	-	5.044	37	37	14.680	8.360	8.360	3.179.292	56	56	8.433
Senabing	-	-	1.247	-	-	6.847	1.860	1.860	397.131	56	56	5.742
Total N7	-	-	12.352	412	412	58.008	90.086	90.086	22.307.366	470	470	118.189



KINERJA OPERASIONAL PABRIK

PKS	TBS MASUK	TBS DIOLAH	SISA	RENDEMEN CPO						RENDEMEN PK					
				H.i	s/d H.i	s/d B.i	% RKAP			H.i	s/d H.i	s/d B.i	% RKAP		
							Hi	s/d Hi	s/d Bi				Hi	s/d Hi	s/d Bi
BEKI	587.700	697.000	712.140	21,10	21,10	20,50	96	96	96	4,06	4,06	4,18	90	90	93
BETU	673.490	825.000	262.180	21,61	21,61	20,65	99	99	95	4,50	4,50	4,48	101	101	101
TASA	401.620	300.200	468.690	21,20	21,20	21,01	98	98	97	4,35	4,35	4,48	97	97	100
SULI	272.880	287.000	60.000	21,60	21,60	21,07	98	98	96	4,22	4,22	4,21	96	115	96
TOTAL	1.935.690	2.109.200	1.503.010	21,38	21,38	20,76	98	98	96	4,30	4,30	4,35	96	98	97

KOMPOSISI TBS MASUK

PKS	KEBUN	TBS MASUK
BEKI	BEKI	302.730
	RESA	234.370
	PATU	50.600
	JUML.SENDIRI	587.700
	P.III	-
	PTPN VIII	-
	TOTAL	587.700
BETU	BETU	248.500
	BETA	347.730
	BEKA	77.260
	SULI	-
	JUML.SENDIRI	673.490
	P.III	-
	TOTAL	673.490
TASA	BETU	-
	BEKA	362.830
	BETA	38.790
	JUML.SENDIRI	401.620
	P.III	-
	TOTAL	401.620
SULI	SULI	209.530
	SENA	57.410
	BEKA	-
	JUML.SENDIRI	266.940
	P.III	5.940
	TOTAL	272.880

MUTU PRODUKSI DAN STOCK TANGKI TIMBUN CPO

PKS	ALB (PROD)		TANGKI TIMBUN									
	H.i	s/d H.i	1		2		3		4		5	
			TON	ALB	TON	ALB	TON	ALB	TON	ALB	TON	ALB
BEKI	4,59	4,59	1.498	6,09	1.493	9,02	1.452	6,32	539	4,29		
BETU	5,15	5,15	3.097	6,44	3.076	7,01	2.794	7,25	542	4,02	145	80,40
TASA	4,59	4,59	2.872	6,51	916	6,40	2.898	7,30				
SULI	4,08	4,08	2.115	7,98	2.046	4,98	3.135	5,70				
TOTAL	4,74	4,74	9.582	6,74	7.531	6,78	10.279	6,66	1.081	4,15	145	80,40

PRODUKSI CPO (Kg)

PKS	Sendiri		Pembelian		Jumlah		RKAP	
	H.i	s.d H.i	H.i	s.d H.i	H.i	s.d H.i	November	Selisih Thd RKAP
Beki	147.053	147.053	-	-	147.053	147.053	5.456.711	- 5.309.658
Betu	178.282	178.282	-	-	178.282	178.282	5.522.731	- 5.344.449
Tasa	63.650	63.650	-	-	63.650	63.650	3.418.866	- 3.355.216
Suli	60.709	60.709	1.010	1.010	61.719	61.719	4.080.496	- 4.018.777
Total	449.694	449.694	1.010	1.010	450.704	450.704	18.478.804	- 18.028.100

TBS Masuk PTPN VII (Kg)

Kebun	H.i	S.d H.i	RKAP November	Selisih Thd RKAP
Sendiri	1.929.750	1.929.750	72.915.310	- 70.985.560
P III	5.940	5.940	13.240.419	- 13.234.479
Total	2.733.300	5.313.910	86.155.729	- 84.220.039

UTILITAS

PKS	Okt	SD Okt	H.i	s.d H.i	s.d B.i
Beki	69,44	74,91	69,70	69,70	74,88
Betu	84,86	76,74	82,50	82,50	76,77
Tasa	82,21	88,49	50,03	50,03	88,32
Suli	41,11	51,82	23,92	23,92	51,70
Total	66,57	70,27	55,51	55,51	70,20



Monitoring TBS Diolah s.d 1 November 2022

URAIAN		R K A P			PROGNOSA			REALISASI			% REAL THD RKAP			% REAL THD PROGNOSA		
		H I	SD.HI	SD.BI	H I	SD.HI	SD.BI	H I	SD.HI	SD.BI	H I	SD.HI	SD.BI	H I	SD.HI	SD.BI
BEKI	Beki	299	299	52.774	360	360	50.858	405	405	55.256	135,5	135,5	104,7	112,6	112,6	108,6
	Patu	384	384	36.696	247	247	38.887	51	51	31.620	13,2	13,2	86,2	20,5	20,5	81,3
	Resa	255	255	41.246	305	305	36.144	241	241	34.691	94,4	94,4	84,1	79,0	79,0	96,0
Jumlah Sendiri		939	939	130.715	912	912	125.890	697	697	121.566	74,2	74,2	93,0	76,4	76,4	96,6
P-III		166	166	53.277	140	140	56.351	-	-	43.535	-	-	81,7	-	-	77,3
PTPN VIII		-	-	-	-	-	3.115	-	-	3.384						108,6
MILIK, PTPN - VII		1.104	1.104	183.992	1.052	1.052	185.356	697	697	165.101	63,1	63,1	89,7	66,3	66,3	89,1
TOTAL BEKI		1.104	1.104	183.992	1.052	1.052	188.471	697	697	168.485	63,1	63,1	91,6	66,3	66,3	89,4
BETU	Betu	405	405	62.695	392	392	61.619	333	333	71.030	82,3	82,3	113,3	84,9	84,9	115,3
	Beta				466	466	66.625	415	415	54.810				89,1	89,1	82,3
	Beka	696	696	107.690	92	92	30.426	77	77	29.253	11,1	11,1	27,2	83,9	83,9	96,1
Jumlah Sendiri		1.101	1.101	170.385	950	950	158.671	825	825	155.093	75,0	75,0	91,0	86,8	86,8	97,7
Pembelian		-	-	21.661	150	150	27.126	-	-	17.630	#DIV/0!	#DIV/0!	81,4	-	-	65,0
TOTAL PTPN - VII		1.101	1.101	192.046	1.100	1.100	185.797	825	825	172.723	75,0	75,0	89,9	75,0	75,0	93,0
TOTAL BETU		1.101	1.101	192.046	1.100	1.100	185.797	825	825	172.723	75,0	75,0	89,9	75,0	75,0	93,0
TASA	Betu	-	-	-	-	-	-	-	-	-						
	Beta	606	606	94.456	-	-	14.318	80	80	24.732	13,3	13,3	26,2			
	Beka	77	77	11.966	609	609	87.099	220	220	67.973	284,2	284,2	568,1	36,1	36,1	78,0
Jumlah Seinduk		684	684	106.422	609	609	101.417	300	300	92.705	43,9	43,9	87,1	49,3	49,3	91,4
Pembelian		-	-	12.125	70	70	35.061	-	-	27.586	#DIV/0!	#DIV/0!	227,5	-	-	78,7
TOTAL TASA		684	684	118.547	679	679	136.478	300	300	120.292	43,9	43,9	101,5	44,2	44,2	88,1
SULI	Suli	374	374	68.918	301	301	71.975	224	224	76.841	59,8	59,8	111,5	74,2	74,2	106,8
	Sena	73	73	14.486	40	40	10.037	57	57	9.842	78,2	78,2	67,9	145,0	145,0	98,1
	Beka							-	-	1.759						
Jumlah Sendiri		447	447	83.404	341	341	82.012	281	281	88.442	62,8	62,8	106,0	82,4	82,4	107,8
Pembelian		410	410	85.476	440	440	70.440	6	6	50.714	1,4	1,4	59,3	1,4	1,4	72,0
TOTAL SULI		857	857	168.880	781	781	152.452	287	287	139.156	33,5	33,5	82,4	36,7	36,7	91,3
TOTAL Sendiri		3.170	3.170	490.927	2.812	2.812	467.989	2.103	2.103	457.806	66,3	66,3	93,3	74,8	74,8	97,8
Pembelian		576	576	172.539	800	800	188.979	6	6	139.466	1,0	1,0	80,8	0,7	0,7	73,8
TOTAL PTPN - VII		3.746	3.746	663.465	3.612	3.612	656.968	2.109	2.109	597.272	56,3	56,3	90,0	58,4	58,4	90,9

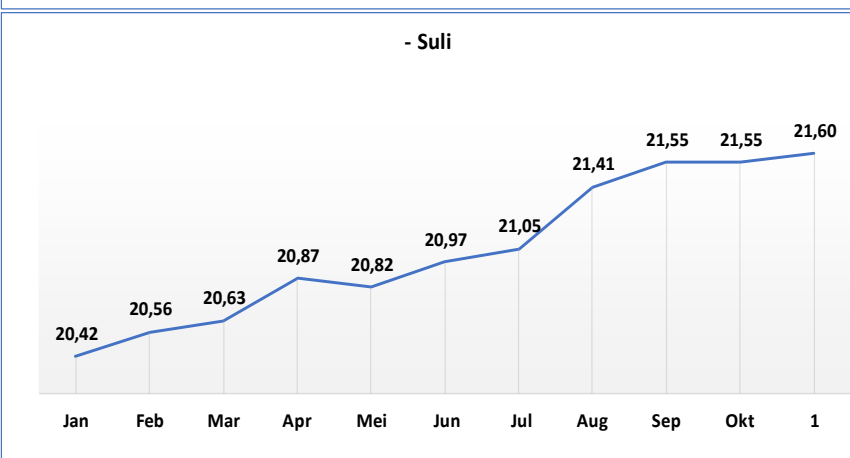
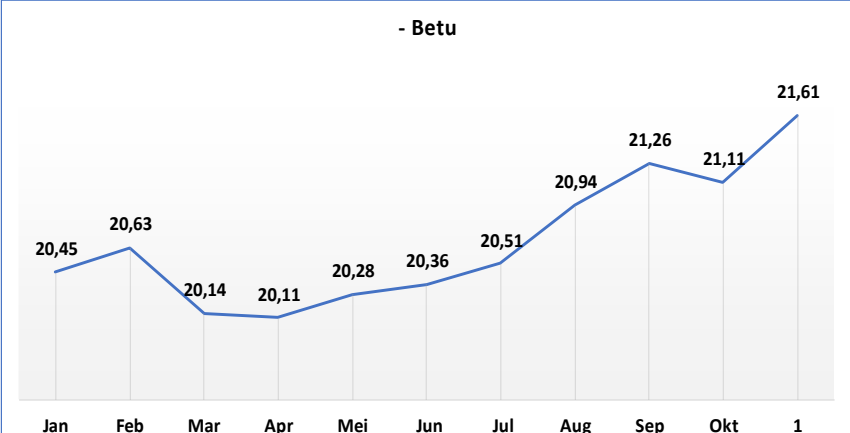
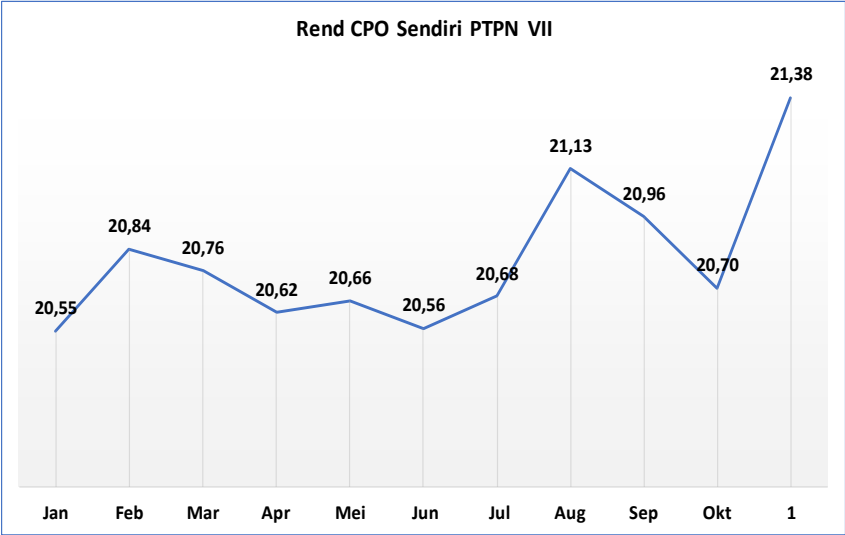
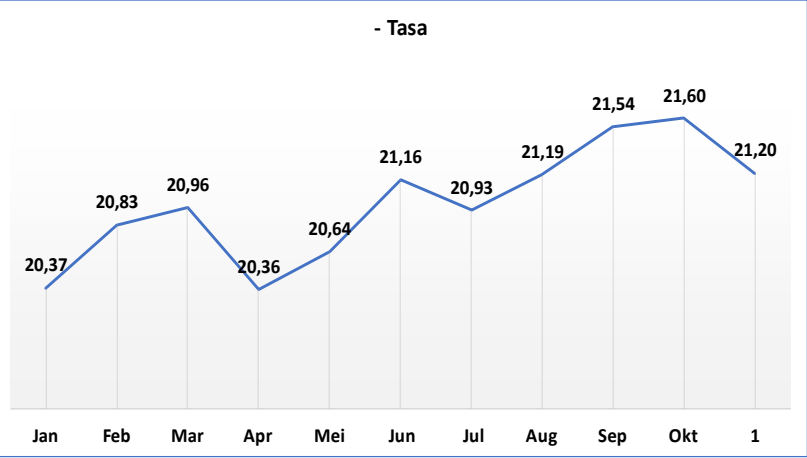
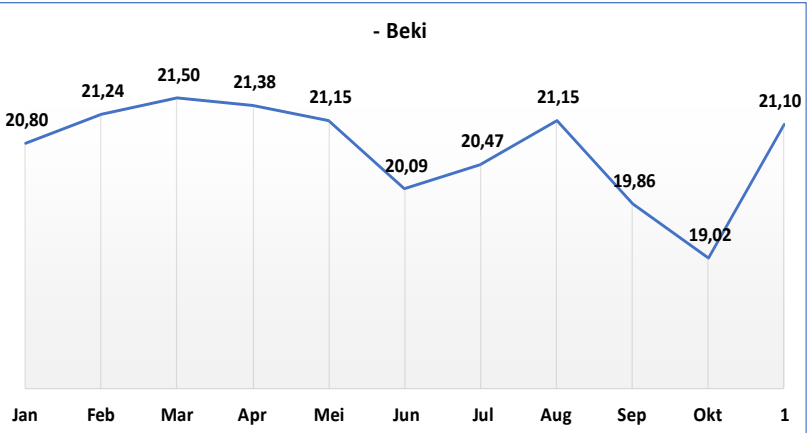


Monitoring CPO s.d 1 November 2022

Uraian	R K A P			PROGNOSA			REALISASI			% REAL THD RKAP			% REAL THD PROGNOSA		
	H I	SD.HI	SD.BI	H I	SD.HI	SD.BI	H I	SD.HI	SD.BI	H I	SD.HI	SD.BI	H I	SD.HI	SD.BI
BEKI Beki	66	66	11.529	81	81	11.077	86	86	11.387	129,2	129,2	98,8	105,8	105,8	102,8
Patu	84	84	7.883	54	54	8.114	11	11	6.372	12,7	12,7	80,8	19,6	19,6	78,5
Resa	56	56	8.923	69	69	7.825	51	51	7.159	89,9	89,9	80,2	73,9	73,9	91,5
Jumlah Sendiri	206	206	28.334	204	204	27.016	147	147	24.917	71,2	71,2	87,9	72,1	72,1	92,2
P-III	31	31	9.909	27	27	10.090	-	-	7.688	-	-	77,6	-	-	76,2
PTPN VIII	-	-	-	-	-	-	-	-	605	-	-	-	-	-	-
MILIK, PTPN - VII	237	237	38.244	231	231	37.106	147	147	32.606	62,0	62,0	85,3	63,7	63,7	87,9
TOTAL BEKI	237	237	38.244	231	231	37.106	147	147	33.210	62,0	62,0	86,8	63,7	63,7	89,5
BETU Betu	87	87	13.446	86	86	12.874	73	73	14.751	83,4	83,4	109,7	84,1	84,1	114,6
Beta	-	-	-	100	100	13.747	89	89	11.209	-	-	-	88,4	88,4	81,5
Beka	153	153	23.412	21	21	6.341	17	17	6.066	11,2	11,2	25,9	82,8	82,8	95,7
Jumlah Sendiri	240	240	36.858	207	207	32.963	178	178	32.025	74,2	74,2	86,9	86,1	86,1	97,2
Pembelian	-	-	4.029	27	27	4.969	-	-	3.228	-	-	80,1	-	-	65,0
TOTAL BETU	240	240	40.887	234	234	37.932	178	178	35.253	74,2	74,2	86,2	76,2	76,2	92,9
TASA Betu	-	-	-	-	-	-	-	-	-	-	-	-	-	-	-
Beta	131	131	20.305	-	-	2.920	17	17	5.118	12,8	12,8	25,2	#DIV/0!	#DIV/0!	175,3
Beka	17	17	2.637	137	137	18.699	47	47	14.360	269,5	269,5	544,6	34,2	34,2	76,8
Jumlah Seinduk	149	149	22.942	137	137	21.619	64	64	19.478	42,8	42,8	84,9	46,4	46,4	90,1
Pembelian	-	-	2.255	13	13	6.211	-	-	4.814	-	#DIV/0!	213,5	-	-	77,5
TOTAL TASA	149	149	25.197	150	150	27.830	64	64	24.293	42,8	42,8	96,4	42,4	42,4	87,3
SULI Suli	82	82	15.080	67	67	15.270	49	49	16.318	59,8	59,8	108,2	73,6	73,6	106,9
Sena	16	16	3.112	9	9	2.035	11	11	1.968	71,8	71,8	63,2	130,0	130,0	96,7
Beka	-	-	-	-	-	-	-	-	352	-	-	-	-	-	-
Jumlah Sendiri	98	98	18.192	76	76	17.305	61	61	18.638	61,8	61,8	102,4	80,2	80,2	107,7
Pembelian	79	79	16.501	80	80	12.675	1	1	8.853	1,3	1,3	53,6	1,3	1,3	69,8
TOTAL SULI	177	177	34.693	156	156	29.980	62	62	27.490	34,8	34,8	79,2	39,6	39,6	91,7
TOTAL Sendiri	693	693	106.326	624	624	98.903	450	450	95.059	64,8	64,8	89,4	72,1	72,1	96,1
Pembelian	110	110	32.695	147	147	33.945	1	1	24.583	0,9	0,9	75,2	0,7	0,7	72,4
TOTAL PTPN - VII	803	803	139.021	771	771	132.848	451	451	119.642	56,1	56,1	86,1	58,5	58,5	90,1



Progress Rendemen CPO Sendiri s.d 1 November 2022



Monitoring Pengolahan Inti Sawit s.d 1 November 2022

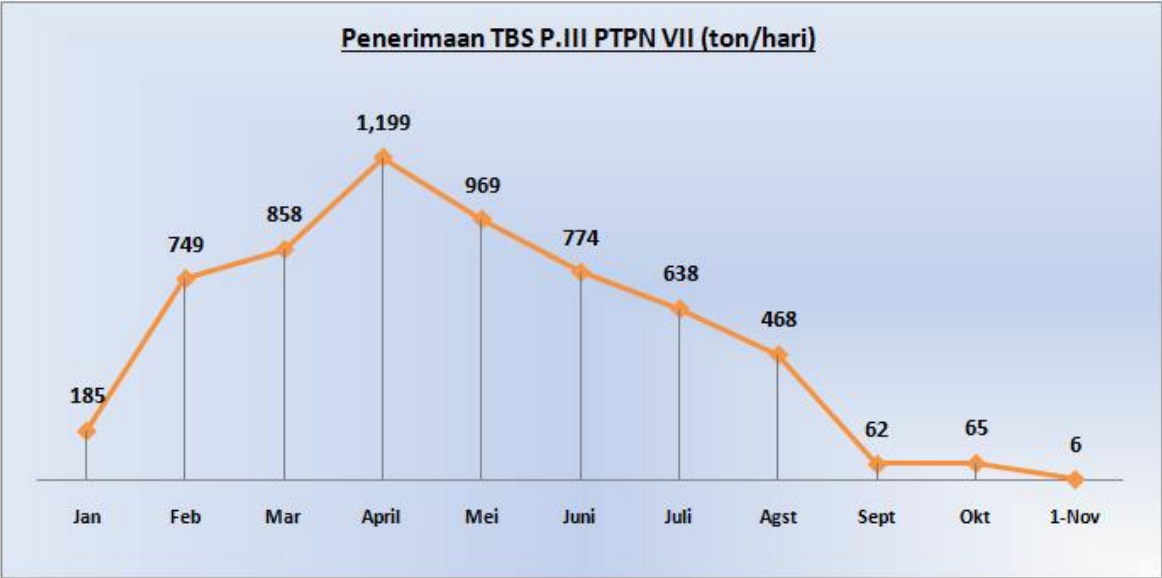
PPIS	R K A P			PROGNOSA			REALISASI			% REAL THD RKAP			% REAL THD PROGNOSA		
	H I	SD.HI	SD.BI	H I	SD.HI	SD.BI	H I	SD.HI	SD.BI	H I	SD.HI	SD.BI	H I	SD.HI	SD.BI
INTI SAWIT DIOLAH															
PPIS BEKRI:															
TOTAL BEKRI	45	45	8.169	57	57	8.759	50	50	8.231	110,10	110,10	100,75	87,37	87,37	93,97
PPIS BETUNG:															
TOTAL BETUNG	108	108	21.212	108	108	16.892	40	40	12.007	37,17	37,17	56,60	37,09	37,09	71,08
BEKRI+BETUNG	153	153	29.381	165	165	25.651	90	90	20.237	58,82	58,82	68,88	54,52	54,52	78,89
MINYAK INTI SAWIT															
PPIS BEKRI:															
TOTAL BEKRI	17	17	3.104	22	22	3.309	16	16	2.745	89,97	89,97	88,44	69,56	69,56	82,96
PPIS BETUNG:															
TOTAL BETUNG	41	41	8.061	42	42	6.483	15	15	4.584	37,67	37,67	56,87	36,62	36,62	70,70
BEKRI+BETUNG	58	58	11.165	64	64	9.792	31	31	7.329	53,19	53,19	65,64	48,04	48,04	74,84
BUNGKIL INTI SAWIT															
PPIS BEKRI:															
TOTAL BEKRI	26	26	4.656	33	33	5.534	30	30	5.576	115,90	115,90	119,76	91,96	91,96	100,76
PPIS BETUNG:															
TOTAL BETUNG	61	61	12.091	61	61	9.665	23	23	6.885	36,89	36,89	56,94	36,81	36,81	71,23
BEKRI+BETUNG	87	87	16.747	94	94	15.199	53	53	12.461	60,34	60,34	74,41	55,93	55,93	81,99
RENDEMEN M I S															
PPIS BEKRI:															
TOTAL BEKRI	38,00	38,00	38,00	39,00	39,00	37,78	31,05	31,05	33,35	81,71	81,71	87,77	79,62	79,62	88,29
PPIS BETUNG:															
TOTAL BETUNG	38,00	38,00	38,00	39,00	39,00	38,38	38,50	38,50	38,18	101,32	101,32	100,47	98,72	98,72	99,47
BEKRI+BETUNG	38,00	38,00	38,00	39,00	39,00	38,18	34,36	34,36	36,22	90,43	90,43	95,30	88,11	88,11	94,86
RENDEMEN B I S															
PPIS BEKRI:															
TOTAL BEKRI	57,00	57,00	57,00	57,00	57,00	63,18	60,00	60,00	67,75	105,26	105,26	118,86	105,26	105,26	107,24
PPIS BETUNG:															
TOTAL BETUNG	57,00	57,00	57,00	57,00	57,00	57,22	56,56	56,56	57,34	99,23	99,23	100,60	99,23	99,23	100,22
BEKRI+BETUNG	57,00	57,00	57,00	57,00	57,00	59,25	58,47	58,47	61,58	102,58	102,58	108,03	102,58	102,58	103,92



TBS Pembelian s.d 1 November 2022

No.	Unit	Realisasi			Prognosa			RKAP			Real 2021			% Real Thd. Prognosa			% Real Thd. RKAP			% Real Thd. Real 2021		
		Hi	S.d Hi	S.d Bi	Hi	S.d Hi	S.d Bi	Hi	S.d Hi	S.d Bi	Hi	S.d Hi	S.d Bi	Hi	S.d Hi	S.d Bi	Hi	S.d Hi	S.d Bi	Hi	S.d Hi	S.d Bi
1	Beki P.III	-	-	41,061	135	135	56,346	146	146	53,257	35	35	31,400	-	-	73	-	-	77	-	-	131
	Beki Kemitraan (Rapi)	-	-	2,475	-	-	-	-	-	-	29	29	897	-	-	-	-	-	-	-	-	276
	Jumlah Beki	-	-	43,535	135	135	56,346	146	146	53,257	63	63	32,297	-	-	77	-	-	82	-	-	135
2	Betu	-	-	17,630	144	144	27,120	-	-	21,661	240	240	19,314	-	-	65	-	-	81	-	-	91
3	Tasa	-	-	27,587	67	67	35,139	-	-	12,125	-	-	13,171	-	-	79	-	-	228	-	-	209
4	Suli	6	6	50,714	423	423	70,343	363	363	85,429	216	216	45,784	1	1	72	2	2	59	3	3	111
5	Tapi	-	-	-	-	-	-	-	-	-	-	-	30,838	-	-	-	-	-	-	-	-	-
Jumlah		6	6	139,466	769	769	188,948	509	509	172,472	519	519	141,404	1	1	74	1	1	81	1	1	99

Catatan :
RKAP Bulan Oktober: PKS Beki 3.903 ton, PKS Betu - ton, PKS Tasa - ton, PKS Suli 9.878 ton, Total PTPN VII 13.781 ton
Prognosa Bulan Oktober: PKS Beki 3.250 ton, PKS Betu 3.750 ton, PKS Tasa 1.250 ton, PKS Suli 11.350 ton, Total PTPN VII 19.600 ton



MONITORING PEKERJAAN INVESTASI NON TANAMAN

Nama Pabrik	Uraian Pekerjaan	RKAP		Nilai Pekerjaan	MITRA PEMENANG TENDER	MULAI WAKTU	BATAS WAKTU	PROGRES PEKERJAAN
		Internal	Dana PEN					
PKS BEKRI	AU31							
	Pengadaan Pompa Crude Oil 4/3 Kap 40-50 M3/jam	135.000.000		130.600.000	PT Tiga Putri Teknik Mandiri	14/01/2022	27/02/2022	100
	Pengadaan Lori Rebusan Kap 2,5 ton TBS	423.000.000		355.005.000	PT Megah Inti Lestari	24/01/2022	23/05/2022	100
	Pengadaan Pompa 3/2	70.000.000		65.410.000	ANUGERAH REKAYASA PERDANA	22/02/2022	07/04/2022	100
	Pengadaan Capstand Cyclo Capstand Gearmotor	173.000.000		172.500.000	HIMALAYA EVEREST JAYA	08/02/2022	30/05/2022	100
	Pengadaan Gearbox Thresher	135.000.000		126.000.000	HIMALAYA EVEREST JAYA	25/02/2022	25/04/2022	100
	Pengadaan Slurry Pump untuk kondensat kap. 60 m3/jam	35.000.000		Pengajuan Unit				
	Pengadaan dan Pemasangan Mesin Press Inti sawit		2.250.000.000	1.712.420.000	PD SINAR HARAPAN TEKNIK	11/05/2022	07/09/2022	100
	PB74							
	Overhaul Boiler Takuma N-750 Kap 27 Ton/Jam	5.800.000.000		3.795.435.000	SURYA MAX INDUSTRIES	17/03/2022	30/06/2022	100
	Penggantian Water Tube dan Dust Collector Boiler			1.500.000.000	SURYA MAX INDUSTRIES	13/07/2022	09/10/2022	100
	Penggantian Thermal Deaerator Kap 60 M3/Jam	880.000.000		775.220.000	SURYA MAX INDUSTRIES	25/02/2022	25/05/2022	100
	Rekondisi Press dan Digester	375.000.000		292.283.675	PT SARANA MAJU BERSAMA TEKNINDO	26/04/2022	24/06/2022	100
	Penggantian Sludge Tank Line II	325.000.000		273.003.850	PT. TIGA PUTRI TEKNIK MANDIRI	02/02/2022	03/04/2022	100
	Penggantian Body, Silyte plate CBC Line I	450.000.000		408.010.000	PT Bina Teknik Perkasa	24/01/2022	09/04/2022	100
	Rekondisi Turbin KKK 1250 KVA	500.000.000		93.300.000	EMPOWER INDONESIA RESOURCES	08/04/2022	07/05/2022	100
	Rekondisi Turbin DR 1800 KVA			138.800.000	EMPOWER INDONESIA RESOURCES	08/04/2022	21/07/2022	100
	Rekondisi Fruit Elevator No.2	425.000.000		376.341.000	PD SINAR HARAPAN TEKNIK	23/02/2022	23/04/2022	100
	Overhaul Sludge Separator	500.000.000		382.960.000	PT INDO SEPARATOR	08/06/2022	06/08/2022	100
	Rekondisi Sterilizer No.4	400.000.000		334.950.000	PT. TIGA PUTRI TEKNIK MANDIRI	05/08/2022	03/10/2022	100
	Rekondisi Instalasi Water Treatment Deminplant	1.000.000.000		1.003.864.575	PT MEGAH INTI LESTARI	26/08/2022	22/12/2022	20
	Penggantian kisi-kisi dan gelagar loading ramp	800.000.000		783.250.500	PT. TIGA PUTRI TEKNIK MANDIRI	25/03/2022	23/05/2022	100
	Rekondisi Crack Mix Elevator	185.172.000		Proses Lelang				
PKS BETUNG	AU31							
	Pengadaan Gearbox Digester	600.000.000		374.100.000	PT Puraka Mitra Andalan	06/01/2022	06/03/2022	100
	Pengadaan Blower LTDS No.1 Line 1	130.000.000		93.200.000	PT Delta Persada Mandiri	03/01/2022	03/03/2022	100
	Pengadaan Lori Kap 2,5 Ton TBS	450.000.000		388.800.000	CV. APIKAYU MAKMUR ABADI	11/02/2022	10/06/2022	100
	Pengadaan Pompa Raw Water Kap.60 M3/Jam	300.000.000		175.900.000	CV. RIZKI DUA PUTRI	22/04/2022	20/06/2022	100
	Pengadaan Pompa Water Intake 100 M3/Jam	200.000.000		159.200.000	PT. PERSADA MAKMURINDO SEJAHTER	28/04/2022	26/06/2022	100
	PB74							
	Penggantian CBC Line 1	400.000.000		341.250.000	PT Bina Teknik Perkasa	06/01/2022	07/03/2022	100
	Penggantian Blowdown Silencer	600.000.000		556.742.350	PT PURNAMA BOHLER TECHNOLOGI	22/02/2022	22/04/2022	100
	Rekondisi Polishing Drum Line 1	350.000.000		222.000.000	PD SINAR HARAPAN TEKNIK	07/03/2022	05/05/2022	100
	Penggantian Tiang Gelagar dan Lantai Fibre Cyclone	700.000.000		598.888.880	CV. APIKAYU MAKMUR ABADI	11/03/2022	09/05/2022	100
	Rekondisi 2 Unit Press PKS	700.000.000		574.294.646	PT PURNAMA BOHLER TECHNOLOGI	11/04/2022	09/07/2022	100
	Pengadaan dan Pemasangan ID Fan Boiler Takuma	300.000.000		227.800.000	PT TIGA PUTRI	14/03/2022	12/05/2022	100
	Rekondisi CST No.3	650.000.000		637.375.310	PT PURNAMA BOHLER TECHNOLOGI	24/02/2022	24/05/2022	100
	Penggantian Silyte plate Rebusan No.4	600.000.000		580.611.060	PT PURNAMA BOHLER TECHNOLOGI	18/04/2022	16/06/2022	100
	Rekondisi Fruit Elevator No.2	450.000.000		229.973.000	PD SINAR HARAPAN TEKNIK	28/04/2022	26/06/2022	100
	Pembuatan Baru 1 Unit Bak Fat Pit	1.000.000.000		946.000.000	PT PURNAMA BOHLER TECHNOLOGI	06/06/2022	03/09/2022	50
	Penggantian bejana tekan BPV	1.000.000.000		878.500.000	PT PURNAMA BOHLER TECHNOLOGI	24/06/2022	21/09/2022	30
	Penggantian 2 Unit Kernel Silo		1.265.900.000	1.140.450.450	PD SINAR HARAPAN TEKNIK			100
	Pembuatan Fuel Conveyor Boiler (PEN)		16.000.000.000	326.000.000	PD SINAR HARAPAN TEKNIK	21/04/2022	20/06/2022	100
	Boiler 30 ton (PEN)			9.646.599.574	SURYA MAX INDUSTRIES			96
	Penggantian 2 Unit Clarifier Tank (PEN)			1.409.100.000	PT MAKMUR TRASINDO UTAMA			100
	Pembuatan Surplus Elevator (PEN)							
	Penggantian Instalasi Main Steam Boiler ke Kamar Mesin (PEN)			Lelang Ulang				
	Pembuatan Sand Filter Kapasitas 60 M3/jam (PEN)			518.750.000	PT PURNAMA BOHLER TECHNOLOGI			100

MONITORING PEKERJAAN INVESTASI NON TANAMAN... (Lanjutan)

Nama Pabrik	Uraian Pekerjaan	RKAP		Nilai Pekerjaan	MITRA PEMENANG TENDER	MULAI WAKTU	BATAS WAKTU	PROGRES PEKERJAAN
		Internal	Dana PEN					
PKS TALANG SAWIT	AU31							
	Pengadaan Lori Rebusan Kap 2,5 ton TBS	450.000.000		388.888.800	CV. APIKAYU MAKMUR ABADI	11/02/2022	10/06/2022	100
	Pengadaan Rotary Vibrating Screen	220.000.000		177.000.000	PT. APKILA TEKNIK ABADI	04/03/2022	30/04/2022	100
	Pengadaan Foss Nirs (PEN)		726.000.000	660.000.000	PT INDO MAT	11/03/2022	24/04/2022	100
	PB74							
	Rekondisi CBC	325.000.000		298.710.000	PT.TIGA PUTRI TEKNIK MANDIRI	14/02/2022	14/04/2022	100
	Rekondisi Loading Ramp Fase II	550.000.000		475.083.500	PT BINA TEHNIK PERKASA	17/02/2022	17/04/2022	100
	Rekondisi Fruit Elevator	350.000.000		257.007.000	PT BINA TEHNIK PERKASA	07/03/2022	05/05/2022	100
	Penggantian Instalasi Pipa Pemanas TT.2	350.000.000		272.080.000	PT.TIGA PUTRI TEKNIK MANDIRI	04/03/2022	02/05/2022	100
	Rekondisi 2 Unit Under Thresher Conveyor	200.000.000		184.636.000	PT ANDAHAN LESTARI	12/04/2022	26/05/2022	100
	Rekondisi Fuel Conveyor	320.000.000		282.210.000	PT BINA TEHNIK PERKASA	19/04/2022	17/06/2022	100
	Rekondisi Sterilizer + Pipa Induk + Instalasi Blowdown	1.100.000.000		744.000.000	PT PURNAMA BOHLER TECHNOLOGI	21/06/2022	19/08/2022	90
	Pengadaan dan Pemasangan Digester	982.000.000		682.045.000	PT PURNAMA BOHLER TECHNOLOGI	20/05/2022	17/08/2022	90
	Pengadaan Turbin Generator 800 KVA	3.507.944.346		3.220.000.000	PT. MEGAHINTI LESTARI	25/07/2022	31/05/2023	30
	Rekondisi Fibre and Shell Conveyor	350.000.000		342.098.235	PT CARMIA MULTI SINERGI	01/07/2022	29/08/2022	100
	Rekondisi Sludge Tank Kap. 16 M3/Jam	350.000.000		Pembuatan HPS				
	Rekondisi LTDS 1	470.000.000		Pembuatan PR				
	Rekondisi Kernel Silo	350.000.000		Pengalihan Anggaran				
PKS SUNGAI LENGI	AU31							
	Pengadaan Gearbox Thresher	250.000.000		222.150.000	PT PALAPA KARYA BERSAMA LAMPUNG	05/07/2022		100
	Pengadaan Lori Kap 2,5 Ton TBS	450.000.000		379.000.000	BINA TEHNIK PERKASA	23/02/2022	22/06/2022	100
	Pompa Slurry	270.000.000		194.000.000	PT. PERSADA MAKMURINDO SEJAHTER	23/03/2022	20/06/2022	100
	Decanter		5.175.429.900	Terbit KTR				76
	Pengadaan Foss Nirs (PEN)		726.000.000	660.000.000	PT INDO MAT	11/03/2022	24/04/2022	100
	PB74							
	Rekondisi Sterilizer No 1		1.196.353.500	1.196.353.500				100
	Overhaul Boiler Vickers 35 Ton/Jam	4.000.000.000		2.752.328.000	SURYA MAX INDUSTRIES	16/03/2022	30/08/2022	100
	Rekondisi Loading Ramp	650.000.000		600.000.000	PT. MEGAHINTI LESTARI	06/06/2022	04/08/2022	100
	Rekondisi Rebusan dan instalasi pemipaan dan bar chart	750.000.000		-				
	Rekondisi Unit Thresher	350.000.000		296.944.000	BINA TEHNIK PERKASA	30/05/2022	28/07/2022	100
	Rekondisi Top Cross Conveyor	250.000.000		230.315.000	PT. TIGA PUTRI TEKNIK MANDIRI	07/06/2022	04/08/2022	100
	Rekondisi Screw, sleeve plate CBC FS II	450.000.000		376.529.500	PD SINAR HARAPAN TEKNIK	11/04/2022	09/06/2022	100
	Top overhaul Unit Hoisting Crane	320.000.000		283.148.452	PT PURNAMA BOHLER TECHNOLOGI	19/05/2022	02/07/2022	100
	Top Overhaul Turbin Dresser Rand 1.8 KVA	450.000.000		Proses Pemb. Paket				
	Overhaul Turbine Nadrowski C4S-GVI	1.400.000.000		1.167.965.800	PT PURNAMA BOHLER TECHNOLOGI	11/08/2022	08/12/2022	30
	Rekondisi Sand Filter	350.000.000		185.652.000	PT. MEGAHINTI LESTARI	27/05/2022	25/07/2022	100
PKS TALOPINO	Pemasangan Instalasi Listrik PLN	1.800.000.000						50
PAGAR ALAM	Firetube	165.000.000		165.000.000				
TOTAL		42.716.116.946	28.739.683.400					



MONITORING ALAT BERAT PERBAIKAN INFRASTRUKTUR & ALAT BERAT MEKANISASI PEMUPUKAN

s.d 26 Okt 2022						
NO	UNIT	URAIAN ALAT	JUMLAH	RENCANA PERBAIKAN JALAN 2022 (M)	REAL S.D SAAT INI (M)	%
1	Betung Krawo	Motor Grader	2 Unit	450.000	256.900	57,1
		Vibro Roller	2 Unit			
2	Bentayan	Motor Grader	2 Unit	425.000	297.500	70,0
		Vibro Roller	2 Unit			
3	Betung	Motor Grader	1 Unit	80.000	80.760	101,0
		Vibro Roller	1 Unit			
4	Sungai Lengi	Motor Grader	2 Unit	140.000	97.105	69,4
		Vibro Roller	2 Unit			
5	Bekri	Motor Grader	1 Unit	60.000	52.840	88,1
		Vibro Roller	1 Unit			
6	Senabing	Motor Grader	1 Unit	21.000	27.545	131,2

NO	UNIT	URAIAN ALAT	JUMLAH	KONDISI	KETERANGAN
1	Betung Krawo	Wheel Traktor + Fertilizer Spreader	1 Unit	Baik	
		Mini Traktor + Fertilizer Spreader	1 Unit	Baik	
2	Betung	Wheel Traktor + Fertilizer Aplicator	1 Unit	Baik	
3	Sungai Lengi	Wheel Traktor + Fertilizer Aplicator	1 Unit	Baik	
4	Bekri	Mini Traktor + Fertilizer Spreader	1 Unit	Baik	



Evaluasi Komoditi Teh



Evaluasi Produksi Teh s.d 1 November 2022



LAPORAN PRODUKSI HARIAN TEH

1 November 2022

Uraian	PRODUKSI BULAN INI							PRODUKSI (Ton)			Ton per Ha s/d Hi	
	RKAP (Ton)		REALISASI (Ton)			(%) terhadap		01 JANUARI 2022 S/D HARI INI				
	H.ini	s/d Hi	H.ini	s/d Hi		RKAP		RKAP	REAL	(%) Thd	RKAP	REAL
				Produksi	Protas	H.ini	s/d Hi			RKAP		
Basah	53	53	31	31	0,02	57,67	57,67	13.160	9.396	71,39	8,64	6,17
Kering	12	12	7	7	0,00	60,06	60,06	2.902	2.093	72,11	1,91	1,37

Uraian	Kapabilitas Panen Kg/HK			Ancuk Orthodox		Ancuk CTC		Ancuk Total	
	Hi	s/d Hi	s/d Bi	Hi	s/d Hi	Hi	s/d Hi	Hi	s/d Hi
Manual	-	-	46	-	-	-	-	-	-
Mesin	115	115	139	53	53	67	66	60	59



Evaluasi Progress Produksi Teh Kering s.d 1 November 2022

PROGRESS PRODUKSI TEH KERING (KG)

