

Datum inzage rapport: 28-04-2020 13:22

Test bedrijfscontrole Uitgebreid

## Algemeen

Bedrijfsnaam	Agglo-Bouw Voorbeeld B.V.
Telefoonnummer	0174-685002
BTW-nummer	NL123454111B01
Bedrijfsvorm	Naamloze vennootschap, gewone structuur sinds 05 dec 2007
KvK nummer	27654321
Branche code	1622
Jaar van oprichting	1993
Jaar van oprichting	25-03-1993
Status	Actief
Website	www.agglobouw.nl
Straat	's-Gravenzandseweg 274
Adres	3151 TW Hoek van Holland
Land	Nederland
Over de branche	Instructiescholen, -kampen en -diensten Maatschappelijke individuele- en gezinsdiensten Amateurtheatergezelschap Overig sport- en recreatieonderwijs Maatschappelijk werk Kunstzinnige vorming van amateurs (geen dansscholen)
Aantal medewerkers	
Handelsnamen	Agglo Projectontwikkeling,

## BTW-nummer controle

Geldigheid BTW	Geldig
Bedrijfsnaam	Agglo-Bouw Voorbeeld B.V.
BTW-nummer	NL123454111B01
Adres	3151 TW Hoek van Holland



## Aanvullende informatie risicorating

Incasso: er zijn geen incassovorderingen ontvangen voor dit bedrijf.

Betalingen: er zijn geen meldingen van vertraagd betaalgedrag.

Bedrijfstak: dit segment is minder risicovol dan gemiddeld.

Rechtsvorm: bedrijven met deze rechtsvorm hebben statistisch gezien een verhoogd risico.

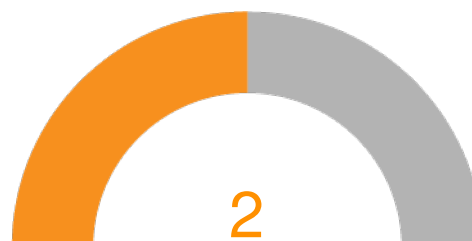
## Kredietinformatie

Status	Actief
Kredietadvies	€ 8750
Eigen vermogen	€ 18844000
Liquide middelen	€ 2214000
Aanvullende informatie	

## Locatie



## Risicorating 2/4



30

Faillissementenscore

Hoog risico 30/100

i

70 tot 100

30 tot 70

0 tot 30

Laag risico

Gemiddeld risico

Verhoogd risico

-3

Betaaltermijn

Bovengemiddelde betaler

Branchegemiddelde 0

i

+30 voor betaaltermijn

0 op betaaltermijn

-15 na betaaltermijn

-30 na betaaltermijn

-60na betaaltermijn

-90 na betaaltermijn

-120na betaaltermijn

Zeer goede betaler

Goede betaler

Bovengemiddelde betaler

Gemiddelde betaler

Ondergemiddelde betaler

Slechte betaler

Zeer slechte betaler

0

Financiële sterkte

Cijfers niet beschikbaar

i

Netto eigen vermogen

Volgestort kapitaal

5A: 50M- hoger

4A: 25-50M

3A: 10-25M

2A: 2-10M

1A: 1-2M

A: 500-1M

B: 300-500K

C: 150-300K

D: 100-150K

E: 50-100K

F: 25-50K

G: 10-25K

H: 0 -10K

5AA: 50M- hoger

4AA: 25-50M

3AA: 10-25M

2AA: 2-10M

1AA: 1-2M

AA: 500-1M

BB: 300-500K

CC: 150-300K

DD: 100-150K

EE: 50-100K

FF: 25-50K

GG: 10-25K

HH: 0 -10K

O: Cijfers niet beschikbaar

NB: Nieuw bedrijf bestaat korter dan 12 maanden

N: Negatief netto eigen vermogen

NQ: Niet meer actief

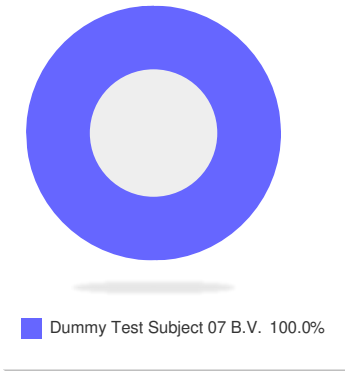
Moederbedrijf

Bedrijfsnaam	
Dummy Test Subject 07 B.V.	Nederland
Oprichtingsdatum	06-12-2007
Financiële sterkte	10-25K

2

Laag 2/4

Aandelen verhouding



Directeur

Jan Jansen	Bevoegd Functionaris	
Vanaf	05-2015	
Straat	's-Gravenzandseweg 274	
Postcode	3151 TW	
Plaats	Hoek van Holland	
Land	Nederland	



Jan janseren	Directeur	Alleen tekeningsbevoegd
Vanaf	12-2007	
Straat	Parkhaven 20	
Postcode	3016 GM	
Plaats	Rotterdam	
Land	Nederland	



Dochterbedrijf

Voorbeeld B.V.

Branche	Betonblokken en -stenen
Land	Nederland
Start datum	2004
Aandelenpercentage	100.0%

Voorbeeld holding

Branche	Beheerfondsen
Land	Nederland
Start datum	2016
Aandelenpercentage	100.0%

Voormalig dochter bedrijf

Voorbeeld maatschap

Voorbeeld maatschap 2

Voorbeeld holding 2

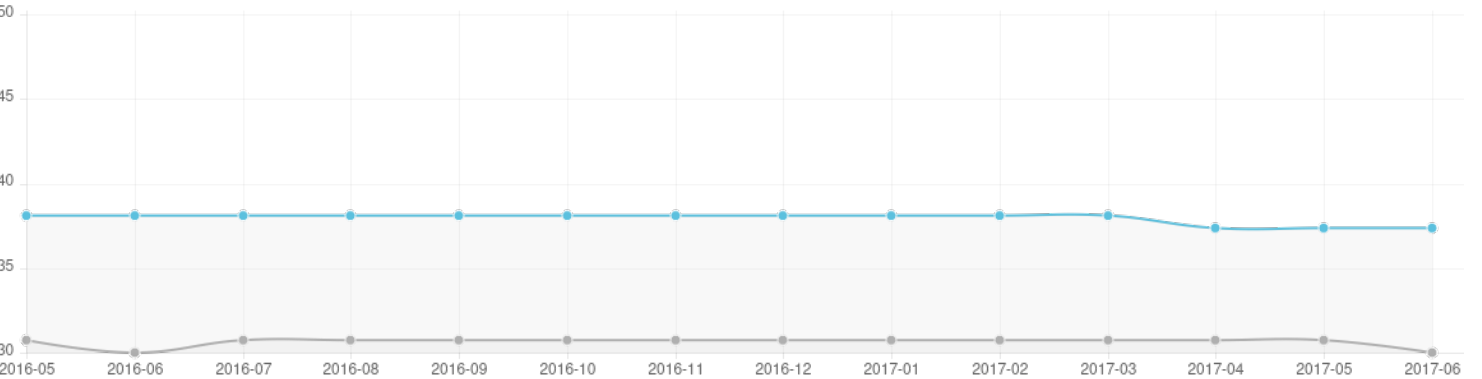
Voorbeeld V.O.F.

Betaalgedrag

Betaalgedrag	
Betaalgedrag in branche	0

Faillissementenscore

Faillissementenscore	30
Faillissementenscore in branche	40

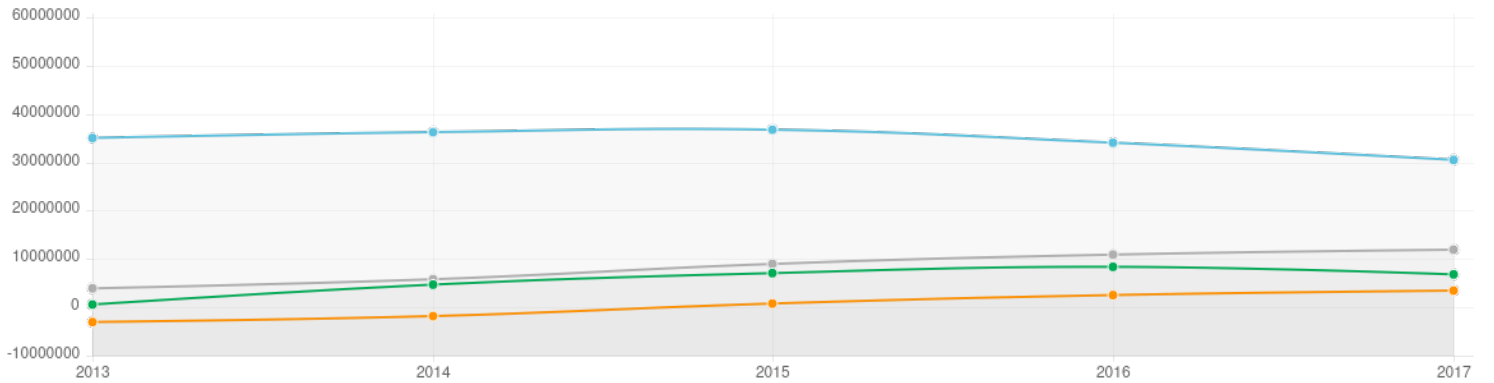


Informatie uit de Insolventie database

Bedrijfsnaam	Geen registraties in database	
Adres	Geen registraties in database	

Samenvatting balans

	2013	2014	2015	2016	2017	
● Eigen vermogen	8318000	10792000	14962000	17501000	18844000	
● Totaal activa	49260000	50836000	51500000	47964000	43289000	
● Werkkapitaal	3908000	9322000	12460000	14171000	12120000	
● Netto verlies / Winst	-858000	762000	4170000	6482000	7706000	



Balansdata

Activa	2013	2014	2015	2016	2017	
Vlottende activa						
Totaal voorraden	1442000	1552000	1458000	1355000	1258000	-7.2% ↓
Liquide middelen	4250000	4750000	5215000	2154000	2214000	2.8% ↑
Tegoeden van gelieerde bedrijven	1942000	1826000	1811000	2500000	1200000	-52% ↓
Som der vlottende activa	34067000	34885000	36028000	31624000	26949000	-14.8% ↓
Totaal vorderingen	28375000	28583000	29355000	28115000	23477000	-16.5% ↓
Debiteuren	14835000	14999000	15003000	12500000	10125000	-19% ↓
Overige vorderingen	11598000	11758000	12541000	13115000	12152000	-7.3% ↓
Vaste activa						
Immateriële vaste activa	5725000	5766000	5358000	6211000	6211000	0% ↑
Terrein en gebouwen	6899000	7159000	7042000	7042000	7038000	-0.1% ↓
Machines en materieel	261000	249000	271000	281000	281000	0% ↑
Totaal financiële vaste activa	2201000	2666000	2666000	2666000	2666000	0% ↑
Totaal materiële vaste activa	7267000	7519000	7448000	7463000	7463000	0% ↑
Som der vaste activa	15193000	15951000	15472000	16340000	16340000	0% ↑
Totaal immateriële vaste activa	5725000	5766000	5358000	6211000	6211000	0% ↑
Aandelen in Groepsbedrijven	2201000	2666000	2666000	2666000	2666000	0% ↑
Overige vaste operationele activa	107000	111000	135000	140000	144000	2.9% ↑

Passiva	2013	2014	2015	2016	2017	
<b>Kortlopende verplichtingen</b>						
Schulden aan leveranciers en handelskredieten	15355000	17562000	15973000	12588000	11442000	-9.1% ↓
Totaal vlottende passiva	30159000	25563000	23568000	17453000	14829000	-15% ↓
Openstaande crediteuren	15355000	17562000	15973000	12588000	11442000	-9.1% ↓
Belastingen	4155000	8001000	7595000	4865000	3387000	-30.4% ↓
Overige passiva	40942000	40044000	36538000	30463000	24445000	-19.8% ↓
<b>Langlopende verplichtingen</b>						
Hypotheken/leningen	9660000	12227000	12227000	11588000	8511000	-26.6% ↓
Totaal schulden lange termijn	9361000	12924000	11548000	11588000	8511000	-26.6% ↓
Achtergestelde leningen	1422000	1557000	1422000	1422000	1105000	-22.3% ↓
<b>Vermogen</b>						
Eigen vermogen	8318000	10792000	14962000	17501000	18844000	7.7% ↑
Gestort en opgevraagd kapitaal	12000	12000	12000	12000	12000	0% ↑
Totaal wettelijke en statutaire reserves	5040000	5040000	5426000	6235000	6284000	0.8% ↑
Overige reserves	4124000	5740000	9524000	11254000	12548000	11.5% ↑

	2013	2014	2015	2016	2017	
Eigen vermogen	8318000	10792000	14962000	17501000	18844000	-7.1% ↑
Som der vaste activa	15193000	15951000	15472000	16340000	16340000	0% ↑
Totaal activa	49260000	50836000	51500000	47964000	43289000	10.8% ↓
Som der vlottende activa	34067000	34885000	36028000	31624000	26949000	17.3% ↓
Totaal vlottende passiva	30159000	25563000	23568000	17453000	14829000	17.7% ↓
Netto verlies / Winst	-858000	762000	4170000	6482000	7706000	-15.9% ↑
Totaal voorraden	1442000	1552000	1458000	1355000	1258000	7.7% ↓
Debiteuren	14835000	14999000	15003000	12500000	10125000	23.5% ↓
Werkkapitaal	3908000	9322000	12460000	14171000	12120000	16.9% ↓
Totaal langlopende verplichtingen	9361000	12924000	11548000	11588000	8511000	36.2% ↓
Bruto bedrijfsresultaat/marge	8760000	8756000	11300000	12303000	13672000	-10% ↑

Bedrijfshistorie

Datum	Type	Vorig	Resultaat
02-03-2011	Verandering bedrijfsnaam	Voorbeeld Holding B.V.	
02-06-2017	Verandering van status	Er is een aansprakelijkheidsverklaring gedeponeerd	
02-06-2017	Verandering van status	Er is een aansprakelijkheidsverklaring gedeponeerd	
02-06-2017	Verandering van status	Er is een aansprakelijkheidsverklaring gedeponeerd	
04-08-2016	Verandering van status	De aansprakelijkheidsverklaring is ingetrokken	
04-08-2016	Verandering van status	De aansprakelijkheidsverklaring is ingetrokken	