

QUICK LINKS

- Dashboard
- Control Permisos
- Dispositivos
- Gestión Usuarios
- Actas Escaneadas
- Cobertura Región
- Estadísticas
- Mapa Electoral
- Transmisión en vivo
- Validación Datos
- Testigos
- Cobertura
- Documentación
- Reportes
- Soporte

Resultados Electorales Detallados  
CONSOLIDADO NACIONAL POR AGRUPACIÓN POLÍTICA

PARTICIPACIÓN TOTAL

63.1%

+2.5% vs elección anterior

ABSTENCIÓN

36.9%

3.5%

VOTOS EN BLANCO

2.4%

Lento alza urbana

VOTOS NULOS

0.9%

+0.1%

VOTOS VÁLIDOS

96.7%

Alta confiabilidad

PRECONTEO CIERRE

19:20

Estimado en tiempo real

ESPECTADORES

1,234

Comentarios ahora

TESTIGOS

1,234

Reportando ahora

INCIDENCIAS

15.51K

MESAS INFORMADAS

12.345

/ 15.800 Totales

VOTOS CONTABILIZADOS

1.234.567

Total nacional

CANDIDATO LÍDER

Abelardo de la Espriella

Tendencia clave

DIFERENCIA VOTOS

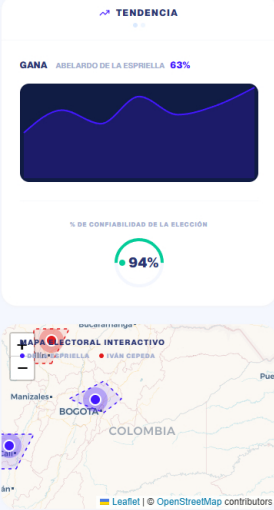
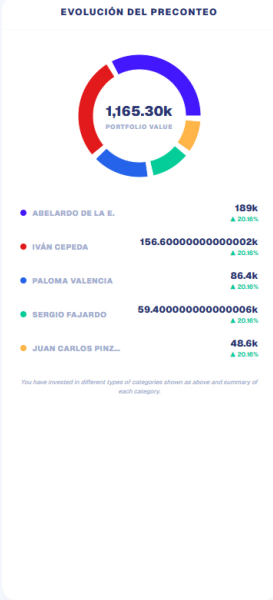
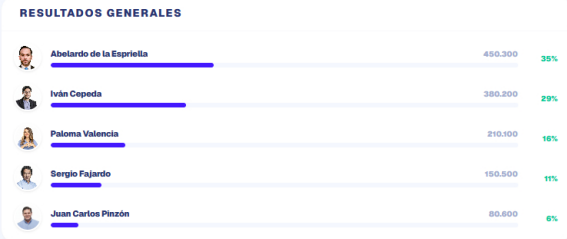
+ 6.2%

Margen de victoria

ÍNDICE DE CONFIANZA

98.4%

Alta seguridad



RESULTADOS POR REGION

ANDINA

ABELARDO D...	35.15%
PALOMA VAL...	35.15%
SERGIO FAJA...	35.15%
IVAN CEPEDA	35.15%

CARIBE

ABELARDO D...	35.15%
PALOMA VAL...	35.15%
SERGIO FAJA...	35.15%
IVAN CEPEDA	35.15%

PACÍFICA

ABELARDO D...	35.15%
PALOMA VAL...	35.15%
SERGIO FAJA...	35.15%
IVAN CEPEDA	35.15%

ORINOQUÍA

ABELARDO D...	35.15%
PALOMA VAL...	35.15%
SERGIO FAJA...	35.15%
IVAN CEPEDA	35.15%

AMAZONÍA

ABELARDO D...	35.15%
PALOMA VAL...	35.15%
SERGIO FAJA...	35.15%
IVAN CEPEDA	35.15%

Análisis por Departamento

DESGLASE TÉCNICO AVANZADO

DEPARTAMENTO	GRÁFICO	GANADOR	SEGUNDO	TERCERO	CUARTO	OTROS
ANTIOQUIA Simulación Realista		ABELARDO DE LA E. VOTOS: 485,000 35.15%	IVAN CEPEDA VOTOS: 485,000 35.15%	PALOMA VALENCIA VOTOS: 485,000 35.15%	SERGIO FAJARDO VOTOS: 485,000 35.15%	OTROS VOTOS: 485,000 35.15%
SANTANDER Simulación Realista		IVAN CEPEDA VOTOS: 485,000 35.15%	ABELARDO DE LA E. VOTOS: 485,000 35.15%	PALOMA VALENCIA VOTOS: 485,000 35.15%	SERGIO FAJARDO VOTOS: 485,000 35.15%	OTROS VOTOS: 485,000 35.15%
BOYACÁ Simulación Realista		IVAN CEPEDA VOTOS: 485,000 35.15%	ABELARDO DE LA E. VOTOS: 485,000 35.15%	PALOMA VALENCIA VOTOS: 485,000 35.15%	SERGIO FAJARDO VOTOS: 485,000 35.15%	OTROS VOTOS: 485,000 35.15%
VALLE DEL CAUCA Simulación Realista		ABELARDO DE LA E. VOTOS: 485,000 35.15%	IVAN CEPEDA VOTOS: 485,000 35.15%	PALOMA VALENCIA VOTOS: 485,000 35.15%	SERGIO FAJARDO VOTOS: 485,000 35.15%	OTROS VOTOS: 485,000 35.15%

DESCARGAR AUDITORÍA COMPLETA

